



# **AUDITORÍA SUPERIOR DEL ESTADO DE QUINTANA ROO**

**ANÁLISIS DEL INFORME DE AVANCE DE GESTIÓN FINANCIERA  
AYUNTAMIENTO DEL MUNICIPIO DE SOLIDARIDAD  
AL SEGUNDO TRIMESTRE DEL EJERCICIO 2024**

**ANÁLISIS DEL INFORME DE AVANCE DE GESTIÓN FINANCIERA  
AYUNTAMIENTO DEL MUNICIPIO DE SOLIDARIDAD  
Período del 1 de enero al 30 de junio de 2024**

## **INTRODUCCIÓN**

Por disposición contenida en los artículos 6, fracción XVII, 14, 86, fracciones VII, XI, XIII y XXXVI, de la Ley de Fiscalización y Rendición de Cuentas del Estado de Quintana Roo; 4, 8 y 9, fracción XXVI, del Reglamento Interior de la Auditoría Superior del Estado de Quintana Roo; y 37, segundo y último párrafo de la Ley de Presupuesto y Gasto Público del Estado de Quintana Roo, corresponde a la Auditoría Superior del Estado, realizar un análisis del Informe de Avance de Gestión Financiera y entregarlo a la Comisión de Hacienda, Presupuesto y Cuenta de la Legislatura del Estado de Quintana Roo.

El Informe de Avance de Gestión Financiera es “el informe trimestral que rinden los Poderes del Estado y los entes públicos a la Auditoría Superior del Estado para el análisis correspondiente, sobre los avances físicos y financieros de los programas aprobados del ejercicio”, tal y como se define en el artículo 6 fracción XVII de la Ley de Fiscalización y Rendición de Cuentas del Estado de Quintana Roo (LFRCQROO).

Los ejecutores del gasto son los responsables de remitir de manera electrónica y oportuna a la Auditoría Superior del Estado (ASEQROO), los flujos presupuestales de ingresos y egresos para la debida integración de los informes trimestrales de Avance de Gestión Financiera, reflejando la información contenida en la Ley de Ingresos, el Presupuesto de Egresos, el Estado Analítico de Ingresos y el Estado Analítico del Ejercicio del Presupuesto de Egresos, información que sirve para hacer comparaciones consistentes durante el ejercicio fiscal que se informa; así como los informes de avance del cumplimiento de los programas con base en los indicadores aprobados en el

Presupuesto de Egresos del **Ayuntamiento del municipio de Solidaridad**, Quintana Roo, para el ejercicio fiscal 2024.

La Auditoría Superior del Estado, en cumplimiento de lo dispuesto en el último párrafo del artículo 14 de la LFRCQROO, realizó dentro de los 30 días posteriores a la fecha de su recepción, el análisis del Informe de Avance de Gestión Financiera presentado por el **Ayuntamiento del municipio de Solidaridad**, con la finalidad de conocer el grado de cumplimiento de los objetivos, metas y satisfacción de necesidades en ellos proyectados, para ser entregado a la Comisión de Hacienda, Presupuesto y Cuenta de la Legislatura del Estado de Quintana Roo.

El Informe de Avance de Gestión Financiera contiene lo siguiente:

- I. El flujo contable de ingresos y egresos correspondiente al segundo trimestre del ejercicio fiscal 2024; y
- II. El avance del cumplimiento de los programas con base en los indicadores aprobados, por el **Ayuntamiento del municipio de Solidaridad**, para el ejercicio fiscal 2024.

Por su parte, el **Ayuntamiento del municipio de Solidaridad**, dentro de los términos establecidos en la Ley de Fiscalización y Rendición de Cuentas del Estado de Quintana Roo, entregó a esta entidad fiscalizadora su Informe de Avance de Gestión Financiera, el cual incluye las cifras acumuladas en el periodo del 1 de enero al 30 de junio del ejercicio fiscal 2024, en los términos previstos en la Guía para la Integración y Rendición de los Informes de Avance de Gestión Financiera, y al Acuerdo que contiene los Lineamientos para la Integración y Rendición de los Informes de Avance de la Gestión Financiera de las Entidades Fiscalizables del Estado de Quintana Roo.

## I.- FLUJO DE INGRESOS Y EGRESOS

### a) Ingresos

El Ayuntamiento del municipio de Solidaridad, en el período comprendido del 1 de enero al 30 de junio de 2024, presenta el siguiente flujo de ingresos:

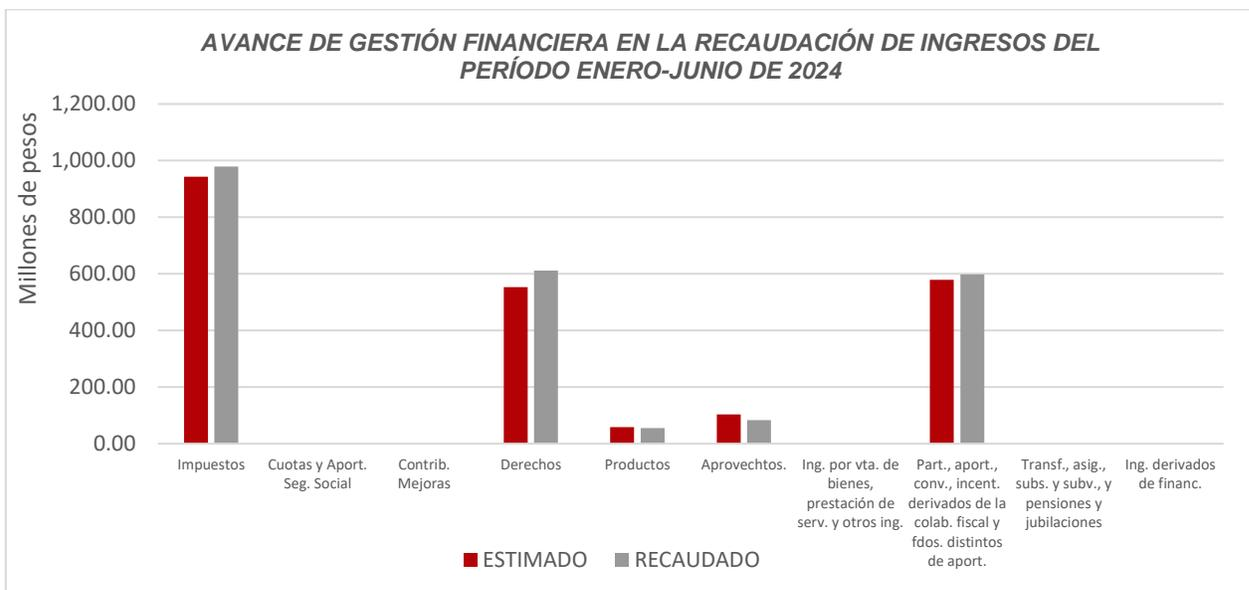
INGRESOS							
RUBRO DE INGRESOS	ESTIMADO ANUAL	MODIFICADO ANUAL	TRIMESTRAL			VARIACIÓN	AVANCE FINANCIERO (%)
			ESTIMADO ACUMULADO	MODIFICADO ACUMULADO	RECAUDADO ACUMULADO		
Impuestos	\$1,346,803,292.00	\$1,346,803,292.00	\$942,638,978.00	\$942,638,978.00	\$979,328,783.00	\$(36,689,805.00)	103.89
Cuotas y aportaciones de seguridad social	0.00	0.00	0.00	0.00	0.00	0.00	-
Contribuciones de mejoras	0.00	0.00	0.00	0.00	0.00	0.00	-
Derechos	998,866,646.00	998,866,646.00	553,406,488.00	553,406,488.00	610,982,567.84	(57,576,079.84)	110.40
Productos	73,829,560.00	73,829,560.00	57,958,843.00	57,958,843.00	54,602,563.96	3,356,279.04	94.21
Aprovechamientos	189,702,907.00	189,702,907.00	103,217,033.00	103,217,033.00	83,077,425.21	20,139,607.79	80.49
Ingresos por venta de bienes, prestación de servicios y otros ingresos	0.00	0.00	0.00	0.00	0.00	0.00	-
Participaciones, aportaciones, convenios, incentivos derivados de la colaboración fiscal y fondos distintos de aportaciones	1,078,111,023.00	1,078,111,023.00	578,906,492.00	578,906,492.00	597,548,532.30	(18,642,040.30)	103.22
Transferencias, asignaciones, subsidios y subvenciones, y pensiones y jubilaciones	0.00	0.00	0.00	0.00	0.00	0.00	-
Ingresos derivados de financiamientos	0.00	0.00	0.00	0.00	0.00	0.00	-
<b>TOTAL INGRESOS</b>	<b>\$3,687,313,428.00</b>	<b>\$3,687,313,428.00</b>	<b>\$2,236,127,834.00</b>	<b>\$2,236,127,834.00</b>	<b>\$2,325,539,872.31</b>	<b>\$(89,412,038.31)</b>	<b>104.00</b>

### ANÁLISIS DEL AVANCE FINANCIERO DE LOS INGRESOS

Del análisis y comparación entre el flujo del ingreso recaudado al segundo trimestre por la cantidad de **\$2,325,539,872.31**, con el ingreso estimado del mismo período con un importe de **\$2,236,127,834.00**, deriva que la gestión para captar recursos al 30 de junio

del ejercicio 2024, se alcanzó en un **104.00%**. Este resultado se origina por las siguientes razones manifestadas por la entidad: **Impuestos**, “se observa un incremento del 3.89% en la recaudación con base al presupuesto asignado al 2do. trimestre, derivado a recaudación obtenida el Impuesto sobre Diversiones, Video Juegos y Espectáculos Públicos clasificado en nuestra Ley de Ingresos Estimada con el Rubro 1, Tipo 11, Clase 2 y 3; así como diversas Notarías Públicas que han regularizado transacciones pendientes de registro presentando declaración y pagos correspondiente al Impuesto Sobre Adquisición de Bienes Inmuebles, clasificada dentro del Rubro 1, Tipo 13, Clase 1 (Impuesto Sobre la Producción, el Consumo y las Transacciones). El padrón de predios para el pago de impuesto predial concluye al 30 de junio con 168,171 predios, del cual se obtuvo un cumplimiento de predios pagados en total al mes de junio corresponde al 51% del padrón”; **Derechos**, “se observa un incremento en el rubro de "Derechos" del 10.40% en la recaudación con base al presupuesto asignado en el 2do. Trimestre, que es resultado de la recaudación por los derechos de Servicios de Recolección, Transportación, Tratamiento y destino o disposición final de Residuos Sólidos (Rubro 4, tipo 43. Clase 19). De igual manera, el padrón de Licencias de Funcionamiento Municipal incrementa, ingresaron 388 altas, se presentaron 202 bajas, concluyendo al 2do. trimestre con un Padrón Municipal de 17,610 Licencias de Funcionamiento, de las cuales el 58.00% realizó su renovación de Licencia de Funcionamiento, quedando pendientes por renovar 7,368 dato que representa el 42.00%”; **Productos**, “el rubro de Productos obtuvo un decremento del 5.79% derivado por la disminución de la Contraprestación de parquímetros percibida en el 2do trimestre, de acuerdo con el “Titulo-Concesión” número HAS/OM/CON/LRP/001/2018, para la explotación, uso y aprovechamiento de bienes del dominio público del Municipio de Solidaridad, para instalación, puesta en marcha y operación del sistema de movilidad integral”; **Aprovechamientos**, “el rubro de Aprovechamientos presenta un decremento del 19.51% en la recaudación estimada al 2do. Trimestre; derivado del cumplimiento oportuno del pago de las contribuciones por parte de los contribuyentes evitando así ser acreedores a una sanción”; y **Participaciones, aportaciones, convenios, incentivos derivados de la colaboración fiscal y fondos distintos de aportaciones**, “la recaudación de este rubro se observa un incremento de 3.22% de la meta establecida al 1er Trimestre; no obstante, este

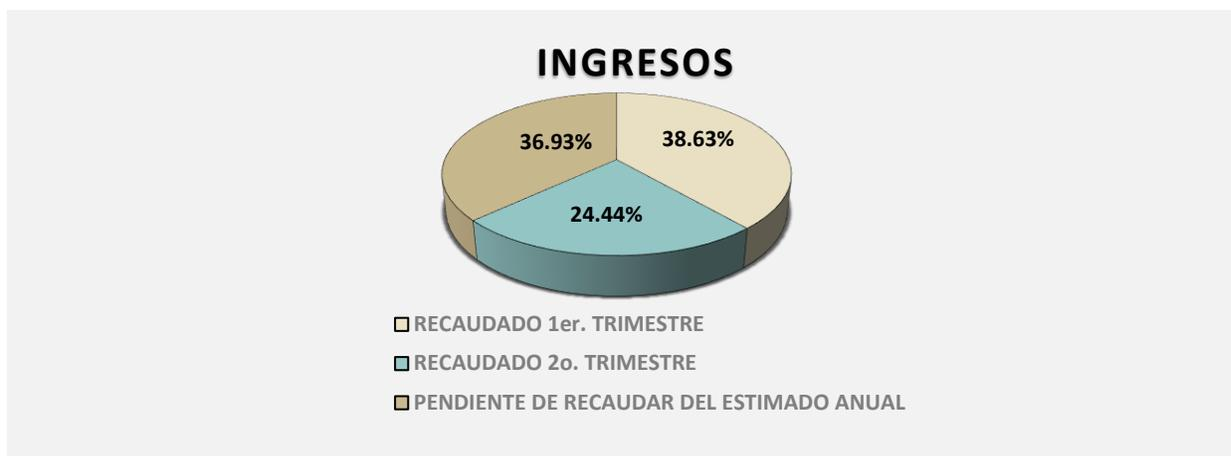
recurso se percibe derivado del acuerdo por el que se da a conocer el calendario de entrega, porcentaje, fórmulas y variables utilizadas, así como de los montos estimados de las Participaciones Federales e Incentivos Derivados de la Colaboración Fiscal, mismos que recibe el Estado de Quintana Roo y hace partícipe a sus municipios, para el ejercicio fiscal 2024 (POE 06 de febrero de 2024)". **(Figura 1)**



**Figura 1**

**REPRESENTACIÓN GRÁFICA DEL ANÁLISIS COMPARATIVO DEL AVANCE DE LA RECAUDACIÓN DE LOS INGRESOS EN EL EJERCICIO FISCAL 2024.**

El **Ayuntamiento del municipio de Solidaridad**, ha captado ingresos en su gestión financiera al 30 de junio de 2024 la cantidad de **\$2,325,539,872.31**, que comparado con el ingreso estimado anual con un importe de **\$3,687,313,428.00**, arroja que la entidad al cierre del segundo trimestre, ha recaudado el **63.07%** del total de ingresos estimado para captar en todo el ejercicio fiscal. **(Figura 2)**



**Figura 2**

**b) Egresos**

El Ayuntamiento del municipio de Solidaridad, en el período comprendido del 1 de enero al 30 de junio de 2024, presenta el siguiente flujo de egresos:

<b>EGRESOS</b>							
CONCEPTO	APROBADO ANUAL	MODIFICADO ANUAL	TRIMESTRAL			VARIACIÓN	AVANCE FINANCIERO %
			APROBADO ACUMULADO	MODIFICADO ACUMULADO	DEVENGADO ACUMULADO		
Servicios personales	\$1,178,613,016.00	\$1,271,795,132.03	\$548,628,645.00	\$1,169,695,689.99	\$539,671,266.33	\$630,024,423.66	46.14
Materiales y suministros	430,594,446.00	359,698,184.67	247,964,926.00	338,375,643.55	137,157,150.49	201,218,493.06	40.53
Servicios generales	1,148,754,384.00	1,384,579,685.86	820,948,183.14	1,124,209,145.21	792,642,986.31	331,566,158.90	70.51
Transferencias, asignaciones, subsidios y otras ayudas	216,184,040.00	317,281,359.92	149,472,450.00	266,405,144.95	220,413,786.49	45,991,358.46	82.74
Bienes muebles, inmuebles e intangibles	15,333,431.00	211,655,894.23	15,333,431.00	83,879,921.87	82,587,482.00	1,292,439.87	98.46
Inversión pública	327,310,189.00	306,694,220.10	327,310,189.00	108,621,643.67	40,328,739.55	68,292,904.12	37.13
Inversiones financieras y otras provisiones	245,368,527.00	21,712,445.11	245,368,527.00	0.00	0.00	0.00	0.00
Participaciones y aportaciones	0.00	0.00	0.00	0.00	0.00	0.00	0.00
Deuda pública	125,155,395.00	125,155,395.00	125,155,395.00	51,643,982.49	51,643,982.49	0.00	100.00
<b>TOTAL EGRESOS</b>	<b>\$3,687,313,428.00</b>	<b>\$3,998,572,316.92</b>	<b>\$2,480,181,746.14</b>	<b>\$3,142,831,171.73</b>	<b>\$1,864,445,393.66</b>	<b>\$1,278,385,778.07</b>	<b>59.32</b>

## ANÁLISIS DEL AVANCE FINANCIERO DE LOS EGRESOS

Del análisis y comparación entre el flujo del egreso devengado al segundo trimestre por la cantidad de **\$1,864,445,393.66**, con el egreso modificado del mismo periodo con un importe de **\$3,142,831,171.73**, se deriva que los recursos al 30 de junio del ejercicio 2024, se aplicaron en un **59.32%**. Este menor devengo se origina por las siguientes razones manifestadas por la entidad: **Servicios personales**, “la variación hace referencia a los acumulados de los meses anteriores”; **Materiales y suministros**, “la variación hace caso a materiales y suministros no devengados por parte de las áreas ejecutoras”; **Servicios generales**, “hace referencia a servicios profesionales no devengados y acumulación de los meses”; **Transferencias, asignaciones, subsidios y otras ayudas**, “hace referencia a apoyos sociales no devengados por la veda electoral”; **Bienes muebles, inmuebles e intangibles**, “no presentan justificación sobre la variación”; **E Inversión Pública**, “acumulación de meses por pago de obras que no han sido devengadas”. (Figura 3)

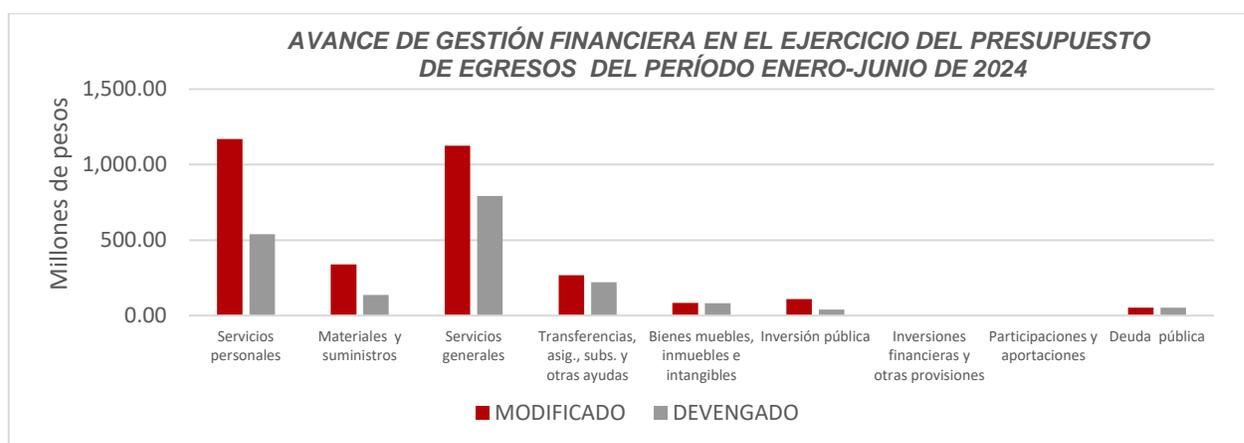
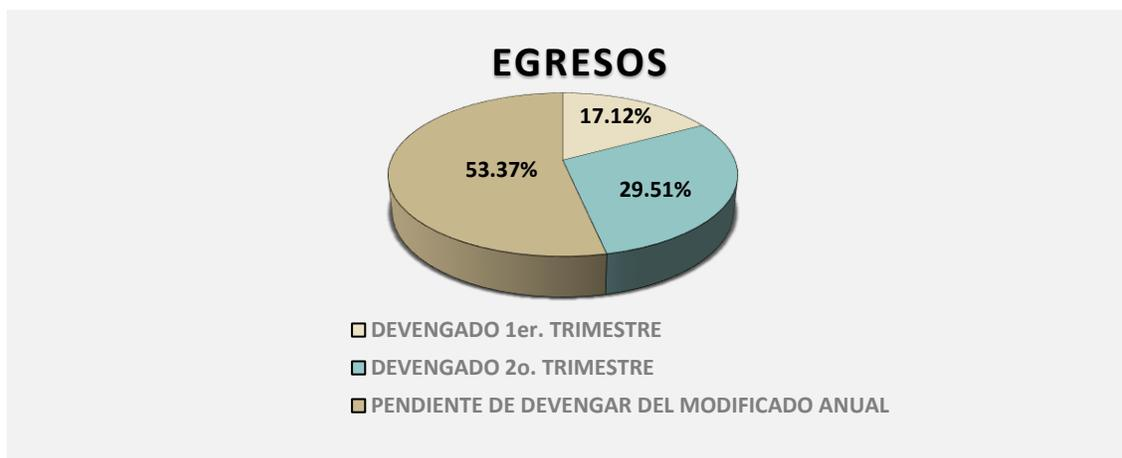


Figura 3

## REPRESENTACIÓN GRÁFICA DEL ANÁLISIS COMPARATIVO DEL AVANCE DE APLICACIÓN DE LOS EGRESOS EN EL EJERCICIO FISCAL 2024.

El **Ayuntamiento del municipio de Solidaridad**, ha devengado egresos en su gestión financiera al 30 de junio de 2024 la cantidad de **\$1,864,445,393.66** que comparado con respecto al egreso modificado anual con un importe de **\$3,998,572,316.92**, arroja que la entidad al cierre del segundo trimestre, ha ejercido el **46.63%** del total autorizado para ejercer en todo el ejercicio fiscal. **(Figura 4)**



**Figura 4**

## II.- EL AVANCE DEL CUMPLIMIENTO DE LOS PROGRAMAS

El **Ayuntamiento del municipio de Solidaridad**, reporta como presupuesto total aprobado la cantidad de **\$3,687,313,428.00**, recurso destinado para el desarrollo de los siguientes programas presupuestarios:

- **PP01 – Gobierno Abierto y Transparente** el cual se desarrollará con 2 indicadores estratégicos y 7 de gestión para el logro de los objetivos, asignando para tal efecto un presupuesto de \$676,486,038.00
- **PP02 – Ejecución Efectiva del Ayuntamiento 2024** el cual se desarrollará con 2 indicadores estratégicos y 1 de gestión para el logro de los objetivos, asignando para tal efecto un presupuesto de \$52,911,150.00
- **PP03 – Trámites y Servicios de la Secretaría General del Ayuntamiento** el cual se desarrollará con 2 indicadores estratégicos y 13 de gestión para el logro de los objetivos, asignando para tal efecto un presupuesto de \$59,047,375.00
- **PP04 – Servicio de Administración Tributaria** el cual se desarrollará con 2 indicadores estratégicos y 8 de gestión para el logro de los objetivos, asignando para tal efecto un presupuesto de \$352,824,721.00
- **PP05 – Saneamiento Ambiental** el cual se desarrollará con 2 indicadores estratégicos y 12 de gestión para el logro de los objetivos, asignando para tal efecto un presupuesto de \$317,782,214.00
- **PP06 – Participaciones Federales** el cual se desarrollará con 2 indicadores estratégicos y 2 de gestión para el logro de los objetivos, asignando para tal efecto un presupuesto de \$1,070,000.00

- **PP07 – Recurso ZOFEMAT** el cual se desarrollará con 2 indicadores estratégicos y 4 de gestión para el logro de los objetivos, asignando para tal efecto un presupuesto de \$18,487,660.00
  
- **PP08 – Ordenamiento Territorial Sustentable del Municipio de Solidaridad** el cual se desarrollará con 2 indicadores estratégicos y 4 de gestión para el logro de los objetivos, asignando para tal efecto un presupuesto de \$15,352,214.00
  
- **PP09 – Seguridad, Cultura de Paz y Prevención del Delito para Crecer en Solidaridad** el cual se desarrollará con 2 indicadores estratégicos y 14 de gestión para el logro de los objetivos, asignando para tal efecto un presupuesto de \$522,459,252.00
  
- **PP10 – Justicia y Desarrollo Social para Todos** el cual se desarrollará con 2 indicadores estratégicos y 7 de gestión para el logro de los objetivos, asignando para tal efecto un presupuesto de \$68,923,280.00
  
- **PP11 – Gestión de los Recursos Humanos, Materiales y de Servicios del Ayuntamiento de Solidaridad** el cual se desarrollará con 2 indicadores estratégicos y 11 de gestión para el logro de los objetivos, asignando para tal efecto un presupuesto de \$436,311,878.00
  
- **PP12 – Gobierno Abierto y Transparente** el cual se desarrollará con 2 indicadores estratégicos y 6 de gestión para el logro de los objetivos, asignando para tal efecto un presupuesto \$21,305,781.00
  
- **PP13 – Actuando con Legalidad el Municipio y la Ciudadanía** el cual se desarrollará con 2 indicadores estratégicos y 3 de gestión para el logro de los objetivos, asignando para tal efecto un presupuesto de \$9,785,036.00

- **PP14 – Proporción de Servicios Públicos en el Municipio de Solidaridad** el cual se desarrollará con 2 indicadores estratégicos y 13 de gestión para el logro de los objetivos, asignando para tal efecto un presupuesto de \$532,637,760.00
- **PP15 – Programa de Desarrollo Económico y de Atracción de Inversiones** el cual se desarrollará con 2 indicadores estratégicos y 6 de gestión para el logro de los objetivos, asignando para tal efecto un presupuesto de \$19,210,497.00
- **PP16 – Servicio Eficiente de Protección Civil, Prevención de Riesgos y Bomberos a la Población** el cual se desarrollará con 2 indicadores estratégicos y 5 de gestión para el logro de los objetivos, asignando para tal efecto un presupuesto de \$34,451,548.00
- **PP17 – Planeación Municipal** el cual se desarrollará con 2 indicadores estratégicos y 3 de gestión para el logro de los objetivos, asignando para tal efecto un presupuesto de \$12,055,217.00
- **PP18 – Solidaridad por una Cultura de la Paz y Legalidad** el cual se desarrollará con 2 indicadores estratégicos y 3 de gestión para el logro de los objetivos, asignando para tal efecto un presupuesto de \$8,215,363.00
- **PP19 – Playa del Carmen, Destino Principal** el cual se desarrollará con 2 indicadores estratégicos y 3 de gestión para el logro de los objetivos, asignando para tal efecto un presupuesto de \$8,193,283.00
- **PP20 – Infraestructura Pública** el cual se desarrollará con 2 indicadores estratégicos y 5 de gestión para el logro de los objetivos, asignando para tal efecto un presupuesto de \$17,890,428.00
- **PP21 – Calidad en la Prevención y Control en la Salud Física, Mental y Social** el cual se desarrollará con 2 indicadores estratégicos y 2 de gestión para el logro de los objetivos, asignando para tal efecto un presupuesto de \$50,083,225.00

- **PP28 – Obra Pública FAISMUN 2024** el cual se desarrollará con 2 indicadores estratégicos y 8 de gestión para el logro de los objetivos.
- **PP29 – Obra Pública FORTAMUN 2024** el cual se desarrollará con 2 indicadores estratégicos y 6 de gestión para el logro de los objetivos.
- **PP30 – Incentivos Derivados de Colaboración Fiscal** el cual se desarrollará con 2 indicadores estratégicos y 1 de gestión para el logro de los objetivos, asignando para tal efecto un presupuesto de \$18,463,021.00
- **PP31 – Acciones FORTAMUN** el cual se desarrollará con 2 indicadores estratégicos y 3 de gestión para el logro de los objetivos, asignando para tal efecto un presupuesto de \$315,380,354.00
- **PP32 – Acciones FAISMUN** el cual se desarrollará con 2 indicadores estratégicos y 2 de gestión para el logro de los objetivos, asignando para tal efecto un presupuesto de \$94,879,057.00
- **PP33 – Obra Pública RF** el cual se desarrollará con 2 indicadores estratégicos y 6 de gestión para el logro de los objetivos.
- **PP34 – Medio Ambiente Sustentable, Cambio Climático y Conservación de la Zona Federal Marítimo Terrestre** el cual se desarrollará con 2 indicadores estratégicos y 4 de gestión para el logro de los objetivos, asignando para tal efecto un presupuesto de \$1,687,000.00

Cabe señalar que la entidad envía las cédulas de avance de cumplimiento de metas y objetivos de los programas presupuestario **PP28, PP29 y PP33**, sin embargo, no informa sobre el presupuesto aprobado para la ejecución de sus objetivos.

Así mismo, reporta como presupuesto total la cantidad de \$21,420,076.00 recurso destinado para el desarrollo de los programas presupuestarios reportados por la entidad, que se encuentran presentados en los Informes de Avance de Gestión Financiera de cada uno de los Órganos Desconcentrados de la Administración Pública Municipal que corresponden:

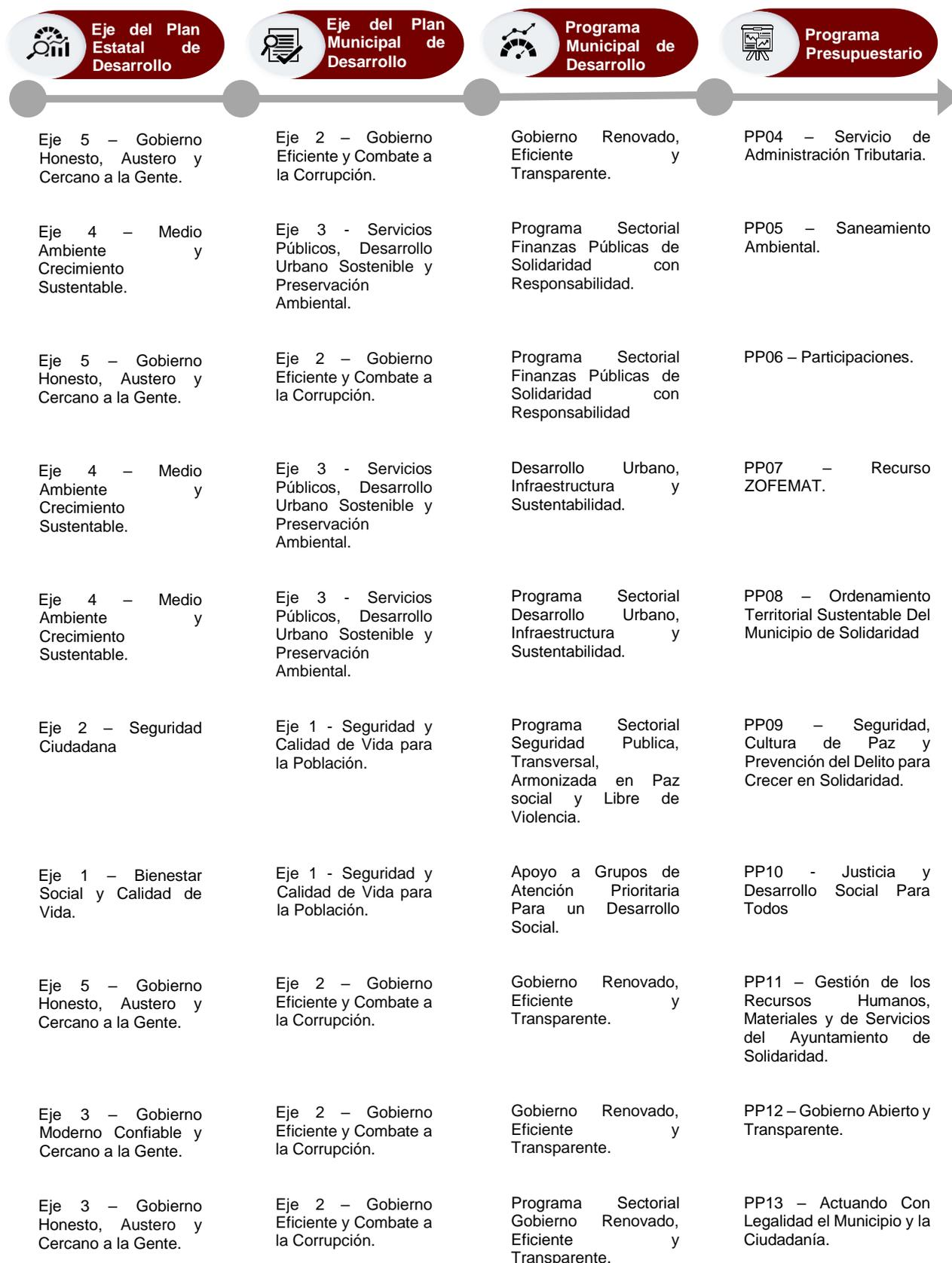
- **PP22** Sistema DIF del Municipio de Solidaridad. DIF
- **PP23** Desarrollando el Deporte en Solidaridad. IDM SOL
- **PP24** Sembrando Cultura y Arte. IMCASOL
- **PP25** Solidaridad seguro para las niñas y mujeres de Solidaridad. IMM SOL
- **PP26** Desarrollo e Implementación de Acciones para el Impulso Integral de la Juventud. INJUSOL
- **PP27** Gobierno Eficiente con Simplificación Administrativa. (Alcaldía de Puerto Aventuras)

Es importante mencionar que el importe reportado en este apartado difiere de lo expresado en el Estado Analítico del Ejercicio del Presupuesto de Egresos del ejercicio fiscal 2024.

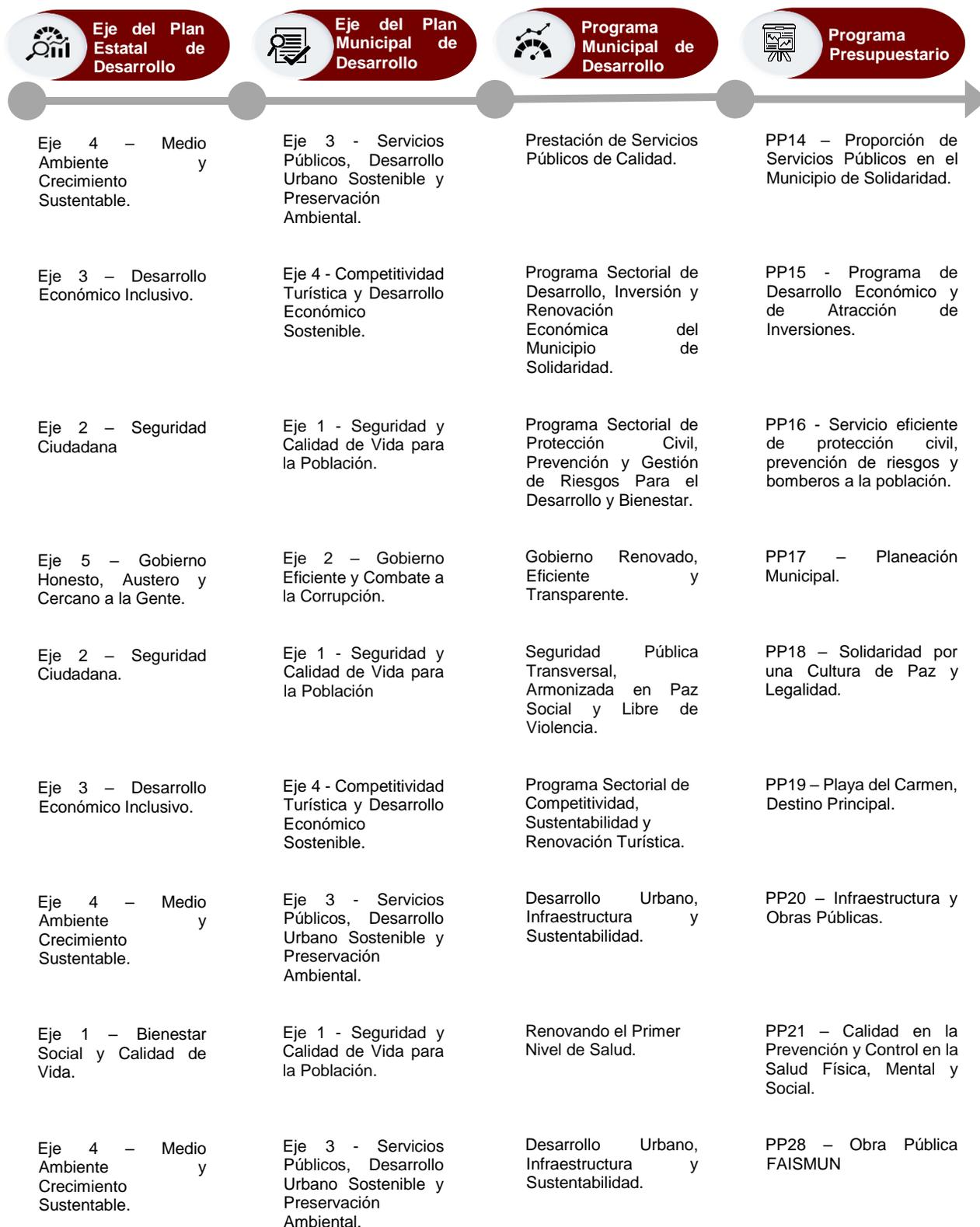
Estos programas presupuestarios se encuentran alineados al Plan Estatal de Desarrollo 2023-2027 y al Plan Municipal de Desarrollo 2021-2024 de la siguiente manera:



Las rúbricas corresponden a los titulares de la Unidad de Asuntos Jurídicos y Dirección de Planeación y Normatividad Técnica



Las rúbricas corresponden a los titulares de la Unidad de Asuntos Jurídicos y Dirección de Planeación y Normatividad Técnica



Las rúbricas corresponden a los titulares de la Unidad de Asuntos Jurídicos y Dirección de Planeación y Normatividad Técnica



El Ayuntamiento del municipio de Solidaridad, en el período del 1 de enero al 30 de junio de 2024, presenta el siguiente avance del cumplimiento de los programas:

PROGRAMA PRESUPUESTARIO:	PP01 – Gobierno Abierto y Transparente.										
NIVEL MIR CON RESUMEN NARRATIVO	NOMBRE DEL INDICADOR	SENTIDO DEL INDICADOR	FREC. DE MEDICIÓN	META ANUAL PROGR.	ACUM. SI/ NO	METAS-AVANCE				AVANCE DE LA META PROGRAMADA	
						PROGRAMADO Y REALIZADO EN EL PERIODO				TRIM	ANUAL
						1er TRIM	2do TRIM	3er TRIM	4to TRIM		
F.- Contribuir a fortalecer un gobierno eficiente y eficaz, mediante el cumplimiento de los procesos administrativos.	Variación porcentual del índice de gobiernos eficientes y eficaces a nivel estatal	Ascendente	Anual	22.00	No	0.00	0.00	-	-	0.00%	0.00%
						0.00	0.00	0.00	22.00		
P.- Las Dependencias e Institutos desempeñan apropiadamente sus facultades para el crecimiento de las	Porcentaje de denuncias procedentes por incumplimiento de las obligaciones	Descendente	Anual	75.00	No	0.00	0.00	-	-	0.00%	0.00%

Las rúbricas corresponden a los titulares de la Unidad de Asuntos Jurídicos y Dirección de Planeación y Normatividad Técnica

PROGRAMA PRESUPUESTARIO:		PP01 – Gobierno Abierto y Transparente.									
NIVEL MIR CON RESUMEN NARRATIVO	NOMBRE DEL INDICADOR	SENTIDO DEL INDICADOR	FREC. DE MEDICIÓN	META ANUAL PROGR.	ACUM. SI/ NO	METAS-AVANCE				AVANCE DE LA META PROGRAMADA	
						PROGRAMADO Y REALIZADO EN EL PERIODO				TRIM	ANUAL
						1er TRIM	2do TRIM	3er TRIM	4to TRIM		
actividades administrativas de la presidencia municipal.	de los Servidores públicos de la Administración Pública Municipal.					0.00	0.00	0.00	75.00		
C01.- Actividades administrativas de la Secretaría Presidencial realizadas	Promedio de actividades administrativas de la Secretaría Presidencial realizadas.	Ascendente	Trimestral	3.00	No	2.33	2.66	-	-	88.66%	83.16%
						3.00	3.00	3.00	3.00		
C02.- Funciones administrativas Secretaria Particular realizadas.	Promedio de actividades administrativas de la secretaria particular realizadas.	Ascendente	Trimestral	4.00	No	4.00	4.00	-	-	100.00%	100.00%
						4.00	4.00	4.00	4.00		
C03.- Actividades de vinculación para fortalecer las relaciones públicas realizadas.	Promedio de actividades realizadas.	Ascendente	Trimestral	9.00	No	3.00	0.66	-	-	7.33%	20.33%
						9.00	9.00	9.00	9.00		
C04.- Eventos y giras especiales asistidos.	Porcentaje de eventos y giras asistidos.	Ascendente	Trimestral	100.00	No	100.00	100.00	-	-	100.00%	100.00%
						100.00	100.00	100.00	100.00		
C05.- Cuestionarios de control de calidad aplicados.	Porcentaje de cuestionarios aplicados de calidad en las unidades administrativas.	Ascendente	Trimestral	100.00	Si	0.00	0.00	-	-	0.00%	0.00%
						25.00	25.00	25.00	25.00		
C06.- Asesorías técnicas a las y los servidores y funcionarios públicos de las dependencias y entidades de la administración pública municipal brindadas.	Porcentaje de asesorías brindadas en la secretaría de asesores técnicos.	Ascendente	Trimestral	100.00	Si	18.03	21.61	-	-	85.28%	39.64%
						18.03	25.34	22.35	34.28		
C07.- Solicitudes de acceso a la información pública contestadas.	Porcentaje de solicitudes de acceso a la información pública contestadas conforme a la LTAIPQROO.	Ascendente	Trimestral	100.00	No	92.15	82.24	-	-	82.24%	87.19%
						100.00	100.00	100.00	100.00		

Resumen de los avances en relación a las metas establecidas para el segundo trimestre:

En este Programa, el avance presentado de las metas y objetivos a nivel Fin, es del **0.00%** con respecto a la meta programada anual.

Durante este período, se reportan los siguientes avances en los componentes que integran este programa presupuestario:

- **Componente 01:** se reporta un avance del **88.66%** con respecto a la meta programada. La entidad indica que “la meta anual programada para este componente es de un promedio 3, equivalente a 36 actividades realizadas en los 12 meses del año, teniendo una meta para este trimestre de promedio 3, que representa 9 actividades, es decir 3 actividades por mes, para este periodo se realizaron 8 actividades”.
- **Componente 02:** se reporta un avance del **100.00%** con respecto a la meta programada. La entidad señala que “para este segundo trimestre se programó realizar un promedio de 4 actividades por mes (abril, mayo, junio 2024) que al sumar nos da 12 actividades entre los meses al trimestre (3), como tal la meta trimestral establecida se cumplió con 4 actividades en promedio, esto debido a que todas las actividades establecidas presentaron avances en este trimestre”.
- **Componente 03:** se reporta un avance del **7.33%** con respecto a la meta programada. La entidad señala que “la meta anual programada de este indicador es de 9 actividades en promedio realizadas durante los 12 meses del año, para este segundo trimestre se programaron realizar 3 actividades en promedio al trimestre, se realizaron 2 actividades de las 3 programadas por lo cual no se cumplió la meta establecida esto debido a que los eventos fueron cancelados por el proceso electoral”.
- **Componente 04:** se reporta un avance del **100.00%** con respecto a la meta programada. La entidad comenta que “la meta anual programada tiene un valor del 100%, equivalente a 500 eventos y giras coordinados por esta secretaría en 2024. para este segundo trimestre, de acuerdo con el calendario de metas programadas, se programaron 80 eventos y giras coordinados, es decir, el 16% del total anual programado. como resultado, la presidenta asistió a 40 eventos este trimestre, cumpliendo con un 100% de asistencia a los eventos validados. asimismo, cumplió con el 8% de la meta anual programada debido a los tiempos

de traslado entre los diferentes eventos, reuniones de carácter privado y el inicio de la veda del periodo electoral 2024”.

- **Componente 05:** se reportan metas programadas, sin embargo, no se presentan avances. La entidad justifica que “la meta programada para el año 2024 es de 100%, el cual equivale 25 número de instrumentos programados anual, para este segundo trimestre no se realizaron número de cuestionarios aplicados de calidad, y no se alcanzó la meta, debido a tareas iniciales en el ejercicio fiscal presente en presidencia para la secretaria de evaluación del desempeño y calidad de la administración pública municipal.”.
- **Componente 06:** se reporta un avance del **85.28%** con respecto a la meta programada. La entidad comenta que “la meta anual programada de este indicador es del 100% que equivale a 671 asesorías, para este trimestre la meta programada es de 170 asesorías equivalente al 25.34%, en este segundo trimestre se brindaron 145 asesorías, obteniendo como resultado un 21.61% de avance, quedando un porcentaje menor a la meta programada en este trimestre, ya que la secretaría cuenta con actividades y a la vez las dependencias están realizando otras actividades.”.
- **Componente 07:** se reporta un avance del **82.24%** con respecto a la meta programada. La entidad comenta que “la meta anual programada para este indicador es del 100% de solicitudes de acceso a la información públicas recibidas equivalente a 600 solicitudes de acceso proyectadas, en el segundo trimestre se programó contestar el 100% de las solicitudes recibidas, sin embargo como resultados en este trimestre se contestaron 125 de las 152 recibidas, teniendo un porcentaje de cumplimiento del 82,24% con respecto a la meta trimestral, esto debido a que aumentó el número de solicitudes recibidas que se habían proyectado en el trimestre y de las cuales fueron contestadas la mayoría de estas, quedando solicitudes pendientes por contestar en el mes de junio, mismas que se encuentran dentro de los términos de la ley en la materia”.

PROGRAMA PRESUPUESTARIO:	PP02 - Ejecución efectiva del ayuntamiento 2024										
NIVEL MIR CON RESUMEN NARRATIVO	NOMBRE DEL INDICADOR	SENTIDO DEL INDICADOR	FREC. DE MEDICIÓN	META ANUAL PROGR.	ACUM. SI/ NO	METAS-AVANCE				AVANCE DE LA META PROGRAMADA	
						PROGRAMADO Y REALIZADO EN EL PERIODO				TRIM	ANUAL
						1er TRIM	2do TRIM	3er TRIM	4to TRIM		
F.- Contribuir a una eficiente implementación de buenas prácticas de gobierno mediante la disminución de actos de corrupción.	Tasa de variación sobre la prevalencia de corrupción al realizar un trámite personal de cada cien mil habitantes a nivel estatal.	Descendente	Bienal	9.00	Si	0.00	0.00	-	-	0.00%	0.00%
						0.00	0.00	0.00	9.00		
P- Las y los ciudadanos del Municipio de solidaridad cuentan con actualizaciones de políticas públicas.	Porcentaje de sesiones de cabildo realizadas.	Ascendente	Trimestral	100.00	Si	25.00	25.00	-	-	100.00%	50.00%
						25.00	25.00	25.00	25.00		
C01.- Actividades administrativas de cabildo realizadas.	Porcentaje de actividades administrativas de cabildo realizadas.	Ascendente	Trimestral	100.00	Si	25.00	25.00	-	-	100.00%	50.00%
						25.00	25.00	25.00	25.00		

Resumen de los avances en relación a las metas establecidas para el segundo trimestre:

En este Programa, el avance presentado de las metas y objetivos a nivel Fin, es del **0.00%** con respecto a la meta programada anual.

Durante este período, el único componente que integra este programa presupuestario, reporta un avance del **100.00%** respecto de la meta programada. La entidad menciona que “la meta anual de este indicador es del 100% equivalente a 192 actividades administrativas realizadas. En este segundo trimestre se realizaron 48 actividades realizadas de 48 programadas que equivalen al 25% de cumplimiento”.

PROGRAMA PRESUPUESTARIO:	PP03 – Trámites y Servicios de la Secretaría General del Ayuntamiento										
NIVEL MIR CON RESUMEN NARRATIVO	NOMBRE DEL INDICADOR	SENTIDO DEL INDICADOR	FREC. DE MEDICIÓN	META ANUAL PROGR.	ACUM. SI/ NO	METAS-AVANCE				AVANCE DE LA META PROGRAMADA	
						PROGRAMADO Y REALIZADO EN EL PERIODO				TRIM	ANUAL
						1er TRIM	2do TRIM	3er TRIM	4to TRIM		
F.- Contribuir a una eficiente simplificación de trámites y procesos, reduciendo tiempo y cargas para la ciudadanía mediante una eficiente atención en trámites y servicios.	Variación porcentual del índice de gobiernos eficientes y eficaces a nivel estatal. (IMCO)	Ascendente	Anual	22.00	Si	0.00	0.00	-	-	0.00%	0.00%
						0.00	0.00	0.00	22.00		

Las rúbricas corresponden a los titulares de la Unidad de Asuntos Jurídicos y Dirección de Planeación y Normatividad Técnica

PROGRAMA PRESUPUESTARIO:	PP03 – Trámites y Servicios de la Secretaría General del Ayuntamiento										
NIVEL MIR CON RESUMEN NARRATIVO	NOMBRE DEL INDICADOR	SENTIDO DEL INDICADOR	FREC. DE MEDICIÓN	META ANUAL PROGR.	ACUM. SI/ NO	METAS-AVANCE				AVANCE DE LA META PROGRAMADA	
						PROGRAMADO Y REALIZADO EN EL PERIODO				TRIM	ANUAL
						1er TRIM	2do TRIM	3er TRIM	4to TRIM		
P.- La ciudadanía del Municipio de solidaridad presenta una eficiente atención en los trámites y servicios que otorga la secretaria general del ayuntamiento en trámites y servicios.	Porcentaje de trámites y servicios otorgados de manera eficiente en la secretaria general.	Ascendente	Anual	100.00	Si	0.00	0.00	-	-	0.00%	0.00%
						0.00	0.00	0.00	100.00		
C01.- Trámites y servicios para la ciudadanía del Municipio de solidaridad otorgados por el despacho de la secretaria general.	Porcentaje de trámites y servicios otorgados por el despacho de la secretaria general.	Ascendente	Trimestral	100.00	No	100.00	100.00	-	-	100.00%	100.00%
						100.00	100.00	100.00	100.00		
C02.- Actividades de representaciones diplomáticas con circunscripción en solidaridad realizadas.	Porcentaje de representaciones diplomáticas con circunscripción en solidaridad realizadas.	Ascendente	Trimestral	100.00	No	100.00	100.00	-	-	100.00%	100.00%
						100.00	100.00	100.00	100.00		
C03.- Entrega de actos registrales a la ciudadanía.	Porcentaje de actos registrales entregados a la ciudadanía.	Ascendente	Trimestral	100.00	No	100.00	100.00	-	-	100.00%	100.00%
						100.00	100.00	100.00	100.00		
C04.- Programa de regularización del servicio de transporte público implementado.	Porcentaje del programa implementado.	Ascendente	Trimestral	100.00	Si	30.00	20.00	-	-	100.00%	50.00%
						30.00	20.00	30.00	20.00		
C05.- Gestión integral de la dirección general de archivo municipal realizada.	Porcentaje de actividades realizadas por la dirección de archivo municipal.	Ascendente	Trimestral	100.00	Si	22.22	22.22	-	-	100.00%	44.44%
						22.22	22.22	22.22	33.33		
C06.- Sesiones de cabildo realizadas.	Porcentaje de sesiones de cabildo realizadas.	Ascendente	Trimestral	100.00	Si	25.00	25.00	-	-	100.00%	50.00%
						25.00	25.00	25.00	25.00		
C07.- Programas de la dirección de gobierno municipal implementados.	Porcentaje de programas de la dirección de gobierno municipal implementados.	Ascendente	Trimestral	100.00	Si	12.50	25.00	-	-	100.00%	37.50%
						12.50	25.00	25.00	37.50		
C08.- Actividades para el funcionamiento del centro de retención municipal realizadas.	Porcentaje de actividades en el centro de retención municipal realizadas.	Ascendente	Trimestral	100.00	Si	25.00	25.00	-	-	100.00%	50.00%
						25.00	25.00	25.00	25.00		
C09.- Solicitudes de información cuantitativa y proyectos estadísticos realizados.	Porcentaje de solicitudes de información y proyectos estadísticos realizados.	Ascendente	Trimestral	100.00	Si	30.51	22.03	-	-	100.00%	52.54%
						30.51	22.03	23.73	23.73		

Las rúbricas corresponden a los titulares de la Unidad de Asuntos Jurídicos y Dirección de Planeación y Normatividad Técnica

PROGRAMA PRESUPUESTARIO:		PP03 – Trámites y Servicios de la Secretaría General del Ayuntamiento									
NIVEL MIR CON RESUMEN NARRATIVO	NOMBRE DEL INDICADOR	SENTIDO DEL INDICADOR	FREC. DE MEDICIÓN	META ANUAL PROGR.	ACUM. SI/ NO	METAS-AVANCE				AVANCE DE LA META PROGRAMADA	
						PROGRAMADO Y REALIZADO EN EL PERIODO				TRIM	ANUAL
						1er TRIM	2do TRIM	3er TRIM	4to TRIM		
C10.- Actividades para el mejoramiento de los migrantes realizado.	Porcentaje de actividades para migrantes realizadas.	Ascendente	Trimestral	100.00	Si	25.00	25.00	-	-	100.00%	50.00%
						25.00	25.00	25.00	25.00		
C11.- Recomendaciones de actos violatorios de derechos humanos atendidas.	Porcentaje de recomendaciones de actos violatorios de derechos humanos atendidas.	Ascendente	Trimestral	100.00	No	100.00	100.00	-	-	100.00%	100.00%
						100.00	100.00	100.00	100.00		
C12.- Trámites y servicios de la unidad de asuntos religiosos realizados.	Porcentaje de trámites y servicios de la unidad de asuntos religiosos realizados.	Ascendente	Trimestral	100.00	No	100.00	100.00	-	-	100.00%	100.00%
						100.00	100.00	100.00	100.00		
C13.- Acciones de protección integral de la niñas, niños y adolescentes realizado.	Porcentaje de acciones de protección integral de las niñas, niños y adolescentes realizados.	Ascendente	Trimestral	100.00	Si	25.00	25.00	-	-	100.00%	50.00%
						25.00	25.00	25.00	25.00		

Resumen de los avances en relación a las metas establecidas para el segundo trimestre:

En este Programa, el avance presentado de las metas y objetivos a nivel Fin, es del **0.00%** con respecto a la meta programada anual.

Durante este período, se reportan los siguientes avances en los componentes que integran este programa presupuestario:

- **Componente 01:** se reporta un avance del **100.00%** con respecto a la meta programada. La entidad indica que “este indicador tiene como meta anual del 100% equivalente a 8 trámites y servicios, en este trimestre se realizaron 2 trámites y servicios de los 2 solicitados, se obtuvo un avance del 100 % cumpliendo con la meta trimestral.”.
- **Componente 02:** se reporta un avance del **100.00%** con respecto a la meta programada. La entidad señala que “este indicador tiene como meta anual del 100% equivalente a 214 actividades, en este trimestre se realizaron 45 actividades

Las rúbricas corresponden a los titulares de la Unidad de Asuntos Jurídicos y Dirección de Planeación y Normatividad Técnica

de las 45 solicitadas, se obtuvo un avance del 100 % cumpliendo con la meta trimestral”.

- **Componente 03:** se reporta un avance del **100.00%** con respecto a la meta programada. La entidad señala que “este indicador tiene como meta anual del 100% equivalente a entregar 8,931 actos registrales, en este trimestre se otorgaron 2,148 actos registrales de los 2,148 solicitados, se obtuvo un avance del 100 % cumpliendo con la meta trimestral”.
- **Componente 04:** se reporta un avance del **100.00%** con respecto a la meta programada. La entidad comenta que “este indicador tiene como meta anual del 100% equivalente a 10 actividades del programa implementado, en este trimestre se realizaron 2 actividades de las 2 programadas, se obtuvo un avance del 20% cumpliendo con la meta trimestral”.
- **Componente 05:** Se reporta un avance del **100.00%** con respecto a la meta programada. La entidad comenta que “este indicador tiene como meta anual del 100% equivalente a 9 actividades, en este trimestre se realizaron 2 actividades de las 2 programadas, se obtuvo un avance del 22.22% cumpliendo con la meta trimestral.”.
- **Componente 06:** se reporta un avance del **100.00%** con respecto a la meta programada. La entidad comenta que “este indicador tiene como meta anual del 100% equivalente a 24 sesiones de cabildo, en este trimestre se realizaron 6 sesiones ordinarias de las 6 programadas, se obtuvo un avance del 25 % cumpliendo con la meta trimestral”.
- **Componente 07:** se reporta un avance del **100.00%** con respecto a la meta programada. La entidad comenta que “este indicador tiene como meta anual del 100% equivalente a implementar 8 programas, en este trimestre se implementó 2 programas de 2 programados, se obtuvo un avance del 25 % cumpliendo con la meta trimestral”.
- **Componente 08:** se reporta un avance del **100.00%** con respecto a la meta programada. La entidad comenta que “este indicador tiene como meta anual del 100% equivalente a 8 actividades, en este trimestre se realizaron 2 actividades de

las 2 programadas, se obtuvo un avance del 25 % cumpliendo con la meta trimestral”.

- **Componente 09:** se reporta un avance del **100.00%** con respecto a la meta programada. La entidad comenta que “este indicador tiene como meta anual del 100% equivalente a 59 solicitudes de información y proyectos estadísticos procesados, en este trimestre se realizaron 12 solicitudes de información y 1 proyecto estadístico de las 12 solicitudes de información y proyectos programados, se obtuvo un avance del 22.03% cumpliendo con la meta trimestral”.
- **Componente 10:** se reporta un avance del **100.00%** con respecto a la meta programada. La entidad comenta que “este indicador tiene como meta anual del 100% equivalente a 56 actividades para migrantes este trimestre se realizaron 14 actividades de las 14 actividades programadas, se obtuvo un avance del 25 % cumpliendo con la meta trimestral”.
- **Componente 11:** se reporta un avance del **100.00%** con respecto a la meta programada. La entidad comenta que “este indicador tiene como meta anual del 100% equivalente a la atención de 2 recomendaciones, este trimestre se realizó la atención de 2 recomendaciones de las 2 recomendaciones recibidas, se obtuvo un avance del 100% cumpliendo con la meta trimestral”.
- **Componente 12:** se reporta un avance del **100.00%** con respecto a la meta programada. La entidad comenta que “este indicador tiene como meta anual del 100% equivalente a 184 trámites y servicios realizados, en este trimestre se realizaron 49 trámites y servicios de los 49 trámites solicitados, se obtuvo un avance del 100 % cumpliendo con la meta trimestral”.
- **Componente 13:** se reporta un avance del **100.00%** con respecto a la meta programada. La entidad comenta que “este indicador tiene como meta anual del 100% equivalente a 8 acciones, en este trimestre se realizaron 2 acciones de las 2 programadas, se obtuvo un avance del 25 % cumpliendo con la meta trimestral.”.

PROGRAMA PRESUPUESTARIO:	PP04 - Servicios de Administración Tributaria										
NIVEL MIR CON RESUMEN NARRATIVO	NOMBRE DEL INDICADOR	SENTIDO DEL INDICADOR	FREC. DE MEDICIÓN	META ANUAL PROGR.	ACUM. SI/ NO	METAS-AVANCE				AVANCE DE LA META PROGRAMADA	
						PROGRAMADO Y REALIZADO EN EL PERIODO				TRIM	ANUAL
						1er TRIM	2do TRIM	3er TRIM	4to TRIM		
F.- Contribuir con un Municipio competitivo y con finanzas públicas equilibradas mediante la administración responsable de sus recursos financieros.	Variación porcentual del índice de gobiernos eficientes y eficaces a nivel estatal.	Ascendente	Anual	20.00	Si	0.00	0.00	-	-	0.00%	0.00%
						0.00	0.00	0.00	20.00		
P.- El Gobierno del Municipio de Solidaridad presenta una eficaz aplicación de sus estrategias y políticas para la administración de sus recursos financieros.	Porcentaje de cumplimiento de las estrategias y políticas aplicadas por la Tesorería Municipal.	Ascendente	Anual	100.00	Si	0.00	0.00	-	-	0.00%	0.00%
						0.00	0.00	0.00	100.00		
C01.- Servicio de administración tributaria coordinada.	Porcentaje de cumplimiento de actividades de administración tributaria realizadas.	Ascendente	Trimestral	100.00	Si	0.00	18.52	-	-	58.83%	18.52%
						0.00	31.48	35.19	33.33		
C02.- Finanzas públicas municipales actualizadas.	Porcentaje de actividades de actualización de finanzas públicas realizadas.	Ascendente	Trimestral	100.00	Si	25.00	25.00	-	-	100.00%	50.00%
						25.00	25.00	25.00	25.00		
C03.- Estado Analítico del Ejercicio del Presupuesto de Egresos realizado.	Porcentaje de estados analíticos Realizados.	Ascendente	Trimestral	100.00	Si	25.00	25.00	-	-	100.00%	50.00%
						25.00	25.00	25.00	25.00		
C04.- Cuenta Pública en cumplimiento al marco legal municipal, estatal y federal vigente realizada.	Porcentaje de cuenta pública integrada.	Ascendente	Trimestral	100.00	Si	25.00	25.00	-	-	84.37%	50.00%
						20.37	29.63	25.00	25.00		
C05.- Servicio de Cobranza y Fiscalización realizado.	Porcentaje de contribuyentes regularizados.	Ascendente	Trimestral	100.00	No	62.39	98.12	-	-	98.12%	80.26%
						100.00	100.00	100.00	100.00		
C06.- Servicio de recaudación Tributaria realizada.	Porcentaje de recaudación tributaria realizada.	Ascendente	Trimestral	100.00	Si	38.96	24.30	-	-	104.61%	63.26%
						37.42	23.23	21.25	18.11		
C07.- Pagos a beneficiarios realizados.	Porcentaje de pagos efectuados a beneficiarios.	Ascendente	Trimestral	100.00	No	83.96	91.70	-	-	91.70%	87.83%
						100.00	100.00	100.00	100.00		
C08.- Padrón catastral actualizado.	Porcentaje del padrón catastral actualizado.	Ascendente	Trimestral	100.00	No	82.01	69.26	-	-	69.26%	75.63%
						100.00	100.00	100.00	100.00		

Las rúbricas corresponden a los titulares de la Unidad de Asuntos Jurídicos y Dirección de Planeación y Normatividad Técnica

Resumen de los avances en relación a las metas establecidas para el segundo trimestre:

En este Programa, el avance presentado de las metas y objetivos a nivel Fin, es del **0.00%** con respecto a la meta programada anual.

Durante este período, se reportan los siguientes avances en los componentes que integran este programa presupuestario:

- **Componente 01:** se reporta un avance del **58.83%** con respecto a la meta programada. La entidad señala que “la meta anual programada es de 300 avances, en este trimestre se programa 94.44 y se realiza 55.56 avances, no se alcanza la meta trimestral ya que una actividad (el servicio de reestructuración de la deuda pública) aún está en proceso de licitación, por lo que no registró avances”.
- **Componente 02:** se reporta un avance del **100.00%** con respecto a la meta programada. La entidad señala que “la meta programada anual es de 108 actividades a realizar en este ejercicio 2024. Para este trimestre se programó un avance de 27 actividades cumpliendo satisfactoriamente con la meta programada”.
- **Componente 03:** se reporta un avance del **100.00%** con respecto a la meta programada. La entidad señala que “la meta anual programada es de 144 estados analíticos a realizar y en este segundo trimestre se alcanzó la meta de 36 estados analíticos, cumpliendo con el avance programado”.
- **Componente 04:** se reporta un avance del **84.37%** con respecto a la meta programada. La entidad comenta que “la meta anual programada es de 300 avances a realizar. Este trimestre se programa 88.89 de avances y se realiza 75 avances, no se cumple la meta programada toda vez que solo se realiza parcial del mes de junio, de acuerdo al artículo 51 de la ley general de contabilidad gubernamental, la información financiera contable se podrá presentar a más tardar 30 días después del cierre del período”.

- **Componente 05:** se reporta un avance del **98.12%** con respecto a la meta programada. La entidad comenta que “la meta anual programada es de regularizar al 100% de los contribuyentes inspeccionados y requeridos de un estimado de 7,800 para este ejercicio fiscal 2024; para este trimestre se busca regularizar el 100% de contribuyentes sin embargo se practicaron 1,172 procedimientos administrativos a los contribuyentes, de los cuales 1,150 se regularizaron, lo que representa el 98.12%, por lo que no se cumple la meta programada, debido a que no todos los contribuyentes visitados en el trimestre se presentaron a resolver su procedimiento administrativo ante las oficinas de la Dirección de Cobranza y Fiscalización”.
- **Componente 06:** se reporta un avance del **104.61%** con respecto a la meta programada. La entidad comenta que “la meta anual programada es de \$3,687,313,428.00 pesos a recaudar. La meta de este trimestre es de \$856,449,142.00 y se recaudó \$896,167,605.64 pesos, se supera la meta programada, derivado de la afluencia de los contribuyentes en el pago de sus contribuciones fiscales”.
- **Componente 07:** se reporta un avance del **91.70%** con respecto a la meta programada. La entidad comenta que “la meta programada anual es de 4,850 solicitudes de pago a pagar, durante el segundo trimestre se programaron 1469 solicitudes de pago, de las cuales se pagaron 1,347, por lo que el resultado de 91.70% quedó por debajo de la meta trimestral con un total de 122 solicitudes, debido a que se realizaron solicitudes que serán pagados hasta que el beneficiario lo solicita, siendo estos, devoluciones de ingresos y finiquitos; retenciones que se pagan en los primeros días posterior al cierre del trimestre, así como apoyos sociales, combustible, reposiciones, servicios generales básicos y equipo de transporte para ofrecer servicios a la población. (Reporte preliminar por la falta del cierre contable del segundo trimestre 2024)”.
- **Componente 08:** se reporta un avance del **69.26%** con respecto a la meta programada. La entidad comenta que “la meta anual para este indicador es de 36,420 registros a realizar del padrón catastral, para este segundo trimestre de acuerdo a las solicitudes de trámites y servicios se logran recibir 5,315 solicitudes

para efectuar movimientos al padrón catastral del cual se logran realizar 3,681 el 69.26%, no se logra alcanzar la meta en su totalidad debido al poco personal de las áreas del catastro municipal”.

PROGRAMA PRESUPUESTARIO:		PP05 – Saneamiento Ambiental									
NIVEL MIR CON RESUMEN NARRATIVO	NOMBRE DEL INDICADOR	SENTIDO DEL INDICADOR	FREC. DE MEDICIÓN	META ANUAL PROGR.	ACUM. SI/ NO	METAS-AVANACE				AVANCE DE LA META PROGRAMADA	
						PROGRAMADO Y REALIZADO EN EL PERIODO				TRIM	ANUAL
						1er TRIM	2do TRIM	3er TRIM	4to TRIM		
F.- Contribuir con la conservación del medio ambiente y mejorar la calidad de vida de la población mediante la aplicación efectiva del recurso de saneamiento ambiental.	Variación porcentual del índice de gobiernos eficientes y eficaces a nivel estatal.	Ascendente	Anual	45.00	Si	0.00	0.00	-	-	0.00%	0.00%
						0.00	0.00	0.00	45.00		
P.- El Municipio de Solidaridad presenta una aplicación eficaz del recurso de saneamiento ambiental.	Porcentaje del recurso de "Derecho Saneamiento Ambiental" aplicado.	Ascendente	Anual	100.00	Si	0.00	0.00	-	-	0.00%	0.00%
						0.00	0.00	0.00	100.00		
C01.- Derecho de Saneamiento Ambiental recaudado.	Porcentaje de ingreso por de Derecho Saneamiento Ambiental recaudado.	Ascendente	Trimestral	100.00	Si	28.98	31.03	-	-	118.61%	60.01%
						26.06	26.16	25.57	22.22		
C02.- Inspección y Vigilancia en la zona turística realizada.	Porcentaje de comercios regularizados.	Ascendente	Trimestral	100.00	No	0.00	0.00	-	-	0.00%	0.00%
						0.00	0.00	100.00	100.00		
C03.- Sectores del Municipio de Solidaridad Vigilados.	Porcentaje de Sectores Municipio vigilados.	Ascendente	Trimestral	100.00	No	100.00	100.00	-	-	100.00%	100.00%
						100.00	100.00	100.00	100.00		
C04.- Reforzamiento del estado de fuerza policial mediante contratación de personal realizada.	Porcentaje de incremento del estado de fuerza policial.	Ascendente	Trimestral	100.00	Si	28.33	13.33	-	-	18.59%	41.66%
						28.33	71.67	0.00	0.00		
C05.- Reforzamiento del parque vehicular policial mediante vehículos equipados realizada.	Porcentaje de direcciones reforzadas mediante vehículos equipados.	Ascendente	Trimestral	100.00	Si	0.00	0.00	-	-	0.00%	0.00%
						0.00	33.33	66.67	0.00		
C06.- Servicio del Sistema Automatizado de Control y Comando Implementado.	Porcentaje de avance de implementación del Sistema Automatizado de Control y Comando adquiridos.	Ascendente	Trimestral	100.00	Si	0.00	8.33	-	-	24.99%	8.33%
						0.00	33.33	33.33	33.33		

PROGRAMA PRESUPUESTARIO:		PP05 – Saneamiento Ambiental											
NIVEL MIR CON RESUMEN NARRATIVO	NOMBRE DEL INDICADOR	SENTIDO DEL INDICADOR	FREC. DE MEDICIÓN	META ANUAL PROGR.	ACUM. SI/ NO	METAS-AVANCE							
						PROGRAMADO Y REALIZADO EN EL PERIODO				AVANCE DE LA META PROGRAMADA			
						1er TRIM	2do TRIM	3er TRIM	4to TRIM	TRIM	ANUAL		
C07.- Servicio Integral de Inteligencia Luminaria y Modernización de la red vial y semaforica realizada.	Porcentaje de Servicios integrales.	Ascendente	Trimestral	100.00	Si	25.00	25.00	-	-	100.00%	50.00%		
						25.00	25.00	25.00	25.00				
C08.- Servicios Básicos de Saneamiento Ambiental proporcionados.	Porcentaje de servicios básicos de saneamiento ambiental proporcionados.	Ascendente	Trimestral	100.00	Si	0.00	33.33	-	-	100.00%	33.33%		
						0.00	33.33	33.33	33.33				
C09.- Servicios de modernización y mantenimiento del Alumbrado Público en vialidades realizadas.	Porcentaje de servicios de modernización y mantenimiento del Alumbrado Público en vialidades.	Ascendente	Trimestral	100.00	Si	20.00	40.00	-	-	100.00%	60.00%		
						20.00	40.00	40.00	0.00				
C10.- Playas de la ZOFEMAT limpias y libres de sargazo; atendida.	Porcentaje de playas de la ZOFEMAT atendidas.	Ascendente	Trimestral	100.00	No	100.00	100.00	-	-	100.00%	100.00%		
						100.00	100.00	100.00	100.00				
C11.- Secretaría de Protección Civil, Prevención de Riesgos y Bomberos con personal imperante y equipada.	Porcentaje de cumplimiento de las actividades de equipamiento y contratación.	Ascendente	Trimestral	90.00	Si	42.86	21.43	-	-	90.92%	71.43%		
						42.86	23.57	23.57	0.00				
C12.- Solicitudes de adquisición de suministros de materiales y equipamiento para el desarrollo de las actividades de Trabajo a favor de la comunidad (TFC) realizados.	Porcentaje de solicitudes de adquisición de suministros aprobadas.	Ascendente	Trimestral	100.00	Si	58.06	22.58	-	-	69.99%	80.64%		
						61.29	32.26	3.23	3.23				
C13.- Servicios de mantenimiento de los centros de atención primaria en salud (CAPS) de "Villas del Sol" y "28 de julio" realizados	Porcentaje de servicios de mantenimiento de los caps Villas del Sol y 28 de julio realizados	Ascendente	Trimestral	100	No	0.00	0.00	-	-	0.00%	0.00%		
						0.00	0.00	100.00	100.00				
C14.- Proyecto de servicio de análisis técnico para mejorar el servicio de transporte público urbano en ruta establecida para el municipio de solidaridad realizado	Porcentaje del proyecto de servicio de análisis técnico realizado	Ascendente	Anual	100	No	0.00	0.00	-	-	0.00%	0.00%		
						0.00	0.00	0.00	100.00				

Resumen de los avances en relación a las metas establecidas para el segundo trimestre:

En este Programa, el avance presentado de las metas y objetivos a nivel Fin, es del **0.00%** con respecto a la meta programada anual.

Las rúbricas corresponden a los titulares de la Unidad de Asuntos Jurídicos y Dirección de Planeación y Normatividad Técnica

Durante este período, se reportan los siguientes avances en los componentes que integran este programa presupuestario:

- **Componente 01:** se reporta un avance del **118.61%** con respecto a la meta programada. La entidad indica que “la meta anual programada es de \$317,982,390.00 por concepto de recaudación del derecho de saneamiento ambiental, en este trimestre se programó de acuerdo a la ley de ingresos del ejercicio fiscal 2024 una recaudación de \$83,181,098.00, el monto recaudado en el trimestre es de \$98,661,778.84, superando la meta programada en el trimestre debido a los trabajos y estrategias de recaudación y recuperación del rezago del derecho de saneamiento ambiental”.
- **Componente 02:** no reporta metas programadas para este trimestre.
- **Componente 03:** se reporta un avance del **100.00%** con respecto a la meta programada. La entidad señala que “la meta anual programada para el ejercicio fiscal 2024 corresponde al 100%, que equivale a un total de 7 sectores del Municipio de Solidaridad, durante este segundo trimestre se atendieron al 100%, ya que los 7 sectores programados equivalen a la totalidad de sectores vigilados; de tal forma que se brindó la vigilancia, seguridad y cobertura total en los 7 sectores estratégicamente delimitados, del Municipio de Solidaridad”.
- **Componente 04:** se reporta un avance del **18.59%** con respecto a la meta programada. La entidad comenta que “la meta anual programada para el ejercicio fiscal 2024 corresponde a un total de 60 aspirantes que equivalen al 100%, en el segundo trimestre, se programaron 43 aspirantes equivalentes al 71.67%, de los cuales, se aceptaron 8, lo que equivale al 13.33 % de la meta, quedando un 58.34% por debajo de la meta establecida, dicho porcentaje no afecta el cumplimiento de las actividades ya que el proyecto de infraestructura aún se encuentra en ejecución”.
- **Componente 05:** se reportan metas programadas, sin embargo, no presenta avances. La entidad justifica que “la meta anual programada para el ejercicio fiscal 2024 es de 100%, que equivale a un total de 03 direcciones operativas de la SSCM reforzadas, ya que por funciones así lo requieren; durante este segundo

trimestre, se programó la ejecución de 01 dirección a equiparse, sin embargo no se efectuó la entrega de unidades, por tanto el avance se reporta en 0% de direcciones reforzadas; sin embargo se avanzó en los procedimientos de licitaciones y contrataciones por lo que al cierre del segundo trimestre, los temas logísticos de la entrega de las 7 unidades avanzaron en un 100%, ya que se verificaron dichas unidades y por lo tanto en el tercer trimestre la totalidad de direcciones se encontrarán reforzadas”.

- **Componente 06:** se reporta un avance del **24.99%** con respecto a la meta programada. La entidad comenta que “la meta programada para el ejercicio fiscal 2024 corresponde al 100%, que equivale a 12 servicios y equipos adquiridos, en este segundo trimestre se programaron 4 de los cuales, se ejecutó 1, lo que equivale a un 8.33 % de avance del procedimiento de implementación, quedando un 25.00 % por debajo de la meta establecida, ya que el proveedor se encuentra conformando 01 sistema (licencia) para la implementación”.
- **Componente 07:** se reporta un avance del **100.00%** con respecto a la meta programada. La entidad comenta que “la meta programada para el ejercicio fiscal 2024 corresponde al 100% de cumplimiento, que equivale a un total de 08 servicios integrales de inteligencia luminaria: consistente en la modernización, digitalización, mantenimiento preventivo y correctivo de la red de luminarias y semáforos; en este segundo trimestre se ejecutaron 2 de 2 programados, cumpliendo con la meta del 25% establecida inicialmente”.
- **Componente 08:** Se reporta un avance del **100.00%** con respecto a la meta programada. La entidad señala que “este indicador tiene como meta anual 3 servicios de las actividades operativas realizadas, en este trimestre que se reporta se dio un servicio logrando al 100% lo programado este periodo y el 33.33% de la meta anual, por lo que vamos bien con lo planeado”.
- **Componente 09:** se reporta un avance del **100.00%** con respecto a la meta programada. La entidad comenta que “este indicador tiene como meta anual 5 servicios de modernización y mantenimiento del alumbrado público en vialidades, en este trimestre que se reporta se realizó 2 de los 2 servicios programados, cumpliendo al 100% con la meta trimestral, teniendo un acumulado en el avance

anual de 3 servicios representando el 60%, esto debido a la buena planeación de los servicios para mejorar el alumbrado público”.

- **Componente 10:** se reporta un avance del **100.00%** con respecto a la meta programada. La entidad comenta que “este indicador tiene como meta anual del 100% equivalente a 22 playas atendidas. En este segundo trimestre se atendieron las 22 playas de las 22 programadas. Se obtuvo un avance del 100% cumpliendo con la meta trimestral”.
- **Componente 11:** se reporta un avance del **90.92%** con respecto a la meta programada. La entidad comenta que “la meta anual es de 25 adquisiciones de equipamiento y contratación de personal equivalente al 90% en este segundo trimestre se realizaron 6 actividades alcanzando el 21.43% no se llegó a la meta establecida debido a la calendarización de parte del proveedor en cuanto al equipamiento”.
- **Componente 12:** se reporta un avance del **69.99%** con respecto a la meta programada. La entidad comenta que “para este indicador su meta anual es de 100% equivalente a 31 solicitudes autorizadas, para este segundo trimestre la meta a realizar era de 32.26% equivalente a 10 solicitudes autorizadas sin embargo durante este segundo trimestre se realizó un 22.58% equivalente a 7 solicitudes autorizadas, debido a que por lineamientos y procesos administrativos por parte de la dirección de patrimonio se encuentra en estatus cancelado”.
- **Componentes 13 y 14:** no reportan metas programadas para este trimestre.

PROGRAMA PRESUPUESTARIO:	PP06 - Participaciones										
NIVEL MIR CON RESUMEN NARRATIVO	NOMBRE DEL INDICADOR	SENTIDO DEL INDICADOR	FREC. DE MEDICIÓN	META ANUAL PROGR.	ACUM. SI/ NO	METAS-AVANCE				AVANCE DE LA META PROGRAMADA	
						PROGRAMADO Y REALIZADO EN EL PERIODO				TRIM	ANUAL
						1er TRIM	2do TRIM	3er TRIM	4to TRIM		
F.- Contribuir con un Municipio competitivo y con finanzas públicas saludables mediante el fortalecimiento de la hacienda pública municipal.	Variación porcentual del índice de gobiernos eficientes y eficaces a nivel estatal.	Ascendente	Anual	20.00	Si	0.00	0.00	-	-	0.00%	0.00%
						0.00	0.00	0.00	20.00		
P.- Las Unidades Administrativas de la Administración Pública del Municipio de Solidaridad cuentan con suficientes apoyos para la realización de servicios complementarios.	Porcentaje de unidades administrativas beneficiadas con el recurso de participaciones.	Ascendente	Anual	100.00	Si	0.00	0.00	-	-	0.00%	0.00%
						0.00	0.00	0.00	100.00		

Las rúbricas corresponden a los titulares de la Unidad de Asuntos Jurídicos y Dirección de Planeación y Normatividad Técnica

PROGRAMA PRESUPUESTARIO:		PP06 - Participaciones									
NIVEL MIR CON RESUMEN NARRATIVO	NOMBRE DEL INDICADOR	SENTIDO DEL INDICADOR	FREC. DE MEDICIÓN	META ANUAL PROGR.	ACUM. SI/ NO	METAS-AVANCE				AVANCE DE LA META PROGRAMADA	
						PROGRAMADO Y REALIZADO EN EL PERIODO				TRIM	ANUAL
						1er TRIM	2do TRIM	3er TRIM	4to TRIM		
C01.- Deuda pública del Municipio atendida.	Porcentaje del presupuesto para la Deuda Pública ejecutado.	Ascendente	Trimestral	100.00	Si	45.08	20.51	-	-	82.27%	65.59%
						24.79	24.93	25.06	25.22		
C02.- Actividades complementarias con recurso asignado para las Unidades Administrativas.	Porcentaje de actividades complementarias con recurso asignado.	Ascendente	Trimestral	100.00	Si	150.00	0.00	-	-	0.00%	150.00%
						100.00	0.00	0.00	0.00		

Resumen de los avances en relación a las metas establecidas para el segundo trimestre:

En este Programa, el avance presentado de las metas y objetivos a nivel Fin, es del **0.00%** con respecto a la meta programada anual.

Durante este período, se reportan los siguientes avances en los componentes que integran este programa presupuestario:

- **Componente 01:** se reporta un avance del **82.27%** con respecto a la meta programada. La entidad indica que “la meta anual programada es de \$123,555,395.36, en este trimestre se programó pagar \$30,632,547.34 y se realizó un pago de \$25,346,050.63 no se supera la meta programada debido a la variación de los intereses con tendencia a la baja en este ejercicio 2024 con respecto al 2023”.
- **Componente 02:** no se reportan metas programadas para este trimestre.

PROGRAMA PRESUPUESTARIO:	PP07 – Recurso ZOFEMAT										
NIVEL MIR CON RESUMEN NARRATIVO	NOMBRE DEL INDICADOR	SENTIDO DEL INDICADOR	FREC. DE MEDICIÓN	META ANUAL PROGR.	ACUM. SI/ NO	METAS-AVANACE				AVANCE DE LA META PROGRAMADA	
						PROGRAMADO Y REALIZADO EN EL PERIODO				TRIM	ANUAL
						1er TRIM	2do TRIM	3er TRIM	4to TRIM		
F-Contribuir a la preservación del patrimonio ambiental del Municipio, para que continúe contando con un entorno natural privilegiado y sustentable, mediante la conservación de la franja costera del Municipio de Solidaridad.	Posición de Manejo Sustentable del Medio Ambiente.	Descendente	Anual	20.00	Si	0.00	0.00	-	-	0.00%	0.00%
						0.00	0.00	0.00	20.00		
P- La franja costera presenta suficiente atención para su conservación en el Municipio de Solidaridad.	Porcentaje de proyectos aplicados en la franja costera.	Ascendente	Anual	100.00	Si	0.00	0.00	-	-	0.00%	0.00%
						0.00	0.00	0.00	100.00		
C01.- Sustentabilidad Ambiental y Certificación de Playas; playas certificadas.	Porcentaje de playas públicas certificadas.	Ascendente	Trimestral	100.00	Si	0.00	0.00	-	-	0.00%	0.00%
						0.00	0.00	100.00	0.00		
C02.- Actividades de sensibilización y educación ambiental realizadas.	Porcentaje de actividades ambientales realizadas.	Ascendente	Trimestral	100.00	Si	25.58	25.58	-	-	100.00%	51.16%
						25.58	25.58	23.26	25.58		
C03.- Mantenimiento, Preservación y Limpieza de la ZOFEMAT; atención al sargazo realizado.	Porcentaje de actividades de limpieza, mantenimiento y atención del sargazo realizadas.	Ascendente	Trimestral	100.00	Si	25.00	25.00	-	-	100.00%	50.00%
						25.00	25.00	25.00	25.00		
C04.- Conservación de la playa del Municipio con la arena recuperada del sargazo.	Porcentaje de accesos a la playa conservados.	Ascendente	Trimestral	100.00	Si	16.67	16.67	-	-	66.68%	33.33%
						25.00	25.00	25.00	25.00		

Resumen de los avances en relación a las metas establecidas para el segundo trimestre:

En este Programa, el avance presentado de las metas y objetivos a nivel Fin, es del **0.00%** con respecto a la meta programada anual.

Durante este período, se reportan los siguientes avances en los componentes que integran este programa presupuestario:

- **Componente 01:** no reporta metas programadas para este trimestre.

- **Componente 02:** se reporta un avance del **100.00%** con respecto a la meta programada. La entidad señala que “este indicador tiene como meta anual del 100% equivalente a 86 actividades ambientales realizadas. En este segundo trimestre se realizaron 22 actividades de las 22 programadas. Se obtuvo un avance del 25.58% cumpliendo con la meta trimestral”.
- **Componente 03:** se reporta un avance del **100.00%** con respecto a la meta programada. La entidad señala que “este indicador tiene como meta anual del 100% equivalente a 8 actividades de limpieza, mantenimiento y atención del sargazo realizadas. En este segundo trimestre se realizaron 2 actividades de las 2 programadas. Se obtuvo un avance del 25% cumpliendo con la meta trimestral”.
- **Componente 04:** se reporta un avance del **66.68%** con respecto a la meta programada. La entidad comenta que “este indicador tiene como meta anual del 100% equivalente a 12 accesos a la playa. En este segundo trimestre se recuperaron 2 accesos de las 3 programados. Se obtuvo un avance del 16.67%, no se cumple con la meta trimestral, derivado a que los accesos que lo necesitaban fueron el acceso de la calle 14 y calle 16”.

PROGRAMA PRESUPUESTARIO:	PP08 – Ordenamiento Territorial Sustentable del Municipio de Solidaridad										
NIVEL MIR CON RESUMEN NARRATIVO	NOMBRE DEL INDICADOR	SENTIDO DEL INDICADOR	FREC. DE MEDICIÓN	META ANUAL PROGR.	ACUM. SI/ NO	METAS-AVANCE				AVANCE DE LA META PROGRAMADA	
						PROGRAMADO Y REALIZADO EN EL PERIODO				TRIM	ANUAL
						1er TRIM	2do TRIM	3er TRIM	4to TRIM		
F- Contribuir a impulsar que el desarrollo urbano sea armónico y sustentable, para mantener la calidad de vida de la población del Municipio y así como para realizar el atractivo para quienes lo visitan, mediante el adecuado ordenamiento urbano sustentable.	Índice de gobernanza y legislación urbana.	Ascendente	Anual	60.00	Si	0.00	0.00	-	-	0.00%	0.00%
						0.00	0.00	0.00	60.00		
P- La población del Municipio de Solidaridad recibe un territorio ordenado y socialmente incluyente.	Porcentaje de ciudadanos beneficiados de los trámites y servicios en materia de ordenamiento territorial proporcionados.	Descendente	Anual	80.00	Si	0.00	0.00	-	-	0.00%	0.00%
						0.00	0.00	0.00	80.00		
C01.- Actividades de administración de recursos realizadas.	Porcentaje de actividades administrativas realizadas.	Ascendente	Trimestral	100.00	Si	5.71	11.07	-	-	37.34%	16.78%
						5.71	29.64	28.21	36.43		

Las rúbricas corresponden a los titulares de la Unidad de Asuntos Jurídicos y Dirección de Planeación y Normatividad Técnica

PROGRAMA PRESUPUESTARIO:	PP08 – Ordenamiento Territorial Sustentable del Municipio de Solidaridad										
NIVEL MIR CON RESUMEN NARRATIVO	NOMBRE DEL INDICADOR	SENTIDO DEL INDICADOR	FREC. DE MEDICIÓN	META ANUAL PROGR.	ACUM. SI/ NO	METAS-AVANCE				AVANCE DE LA META PROGRAMADA	
						PROGRAMADO Y REALIZADO EN EL PERIODO				TRIM	ANUAL
						1er TRIM	2do TRIM	3er TRIM	4to TRIM		
C02.- Trámites en materia de desarrollo urbano realizados.	Porcentaje de trámites de desarrollo urbano realizados.	Ascendente	Trimestral	100.00	Si	20.22	24.93	-	-	99.72%	45.15%
						25.00	25.00	25.00	25.00		
C03.- Coordinación entre dependencias realizadas.	Porcentaje de actividades para la obtención de propuestas de reglamentos.	Ascendente	Trimestral	100.00	Si	25.00	25.00	-	-	100.00%	50.00%
						25.00	25.00	25.00	25.00		
C04.- Actividades de la coordinación jurídica realizadas.	Porcentaje actividades de la coordinación jurídica realizadas.	Ascendente	Trimestral	100.00	Si	38.41	37.80	-	-	182.33%	76.21%
						38.41	20.73	20.73	20.12		

Resumen de los avances en relación a las metas establecidas para el segundo trimestre:

En este Programa, el avance presentado de las metas y objetivos a nivel Fin, es del **0.00%** con respecto a la meta programada anual.

Durante este período, se reportan los siguientes avances en los componentes que integran este programa presupuestario:

- **Componente 01:** se reporta un avance del **37.34%** con respecto a la meta programada. La entidad señala que “la meta anual programada para el 2024 es realizar 280 actividades de administración de recursos que equivalen al 100%, en el segundo trimestre se programaron realizar 83 procesos equivalentes al 29.64%, de los cuales se realizaron 31 actividades de administración de recursos equivalentes al 11.07%, faltando a la meta establecida en el segundo trimestre en un 18.57 % debido a la disminución de recursos asignados a la secretaría”.
- **Componente 02:** se reporta un avance del **99.72%** con respecto a la meta programada. La entidad señala que “la meta anual programada del 2024 es realizar 7,600 trámites e inspecciones que equivalen al 100%. En este segundo

trimestre se programaron 1,900 trámites equivalentes al 25.00%, de los cuales se realizaron 1,895 trámites que equivalen al 24.93%, faltando a la meta establecida en un 0.07% debido a la disminución de solicitudes de trámites ingresados por los contribuyentes”.

- **Componente 03:** se reporta un avance del **100.00%** con respecto a la meta programada. La entidad señala que “la meta anual programada para el 2024 es involucrar a 8 dependencias para la obtención de propuestas que equivalen al 100%, en el segundo trimestre se programó involucrar 2 dependencias equivalentes al 25%, de las cuales se involucraron a 2 dependencias equivalentes al 25%, alcanzando la meta programada en el segundo trimestre”.
- **Componente 04:** se reporta un avance del **182.33%** con respecto a la meta programada. La entidad comenta que “la meta anual programada para el 2024 es realizar 164 actividades de la coordinación jurídica que equivalen al 100%, en el segundo trimestre se programaron realizar 34 actividades equivalentes al 20.73%, de los cuales se realizaron 62 actividades de la coordinación jurídica equivalentes al 37.80%, superando la meta programada en el segundo trimestre en un 17.07% debido al incremento de requerimientos y solicitudes turnadas a la coordinación jurídica para su atención”.

PROGRAMA PRESUPUESTARIO:		PP09 - Seguridad, Cultura de Paz y Prevención del Delito para crecer en Solidaridad									
NIVEL MIR CON RESUMEN NARRATIVO	NOMBRE DEL INDICADOR	SENTIDO DEL INDICADOR	FREC. DE MEDICIÓN	META ANUAL PROGR.	ACUM. SI/ NO	METAS-AVANACE				AVANCE DE LA META PROGRAMADA	
						PROGRAMADO Y REALIZADO EN EL PERIODO				TRIM	ANUAL
						1er TRIM	2do TRIM	3er TRIM	4to TRIM		
F.- Contribuir a garantizar la seguridad ciudadana en el Municipio de Solidaridad mediante acciones de prevención y fortalecimiento policial.	Tasa de incidencia delictiva por cada 100 mil habitantes (casos por cada 100 mil habitantes).	Ascendente	Anual	33,300.00	Si	0.00	0.00	-	-	0.00%	0.00%
						0.00	0.00	0.00	33,300.00		
P.- El Municipio de Solidaridad presenta una disminución de violencia social.	Variación porcentual del índice delictivo en el Municipio.	Descendente	Anual	15.00	Si	0.00	0.00	-	-	0.00%	0.00%
						0.00	0.00	0.00	-15.00		
C01.- Acciones realizadas para garantizar eficacia en la justicia social.	Porcentaje de acciones realizadas.	Ascendente	Trimestral	100.00	Si	24.38	24.83	-	-	99.99%	49.21%
						24.38	24.83	27.07	23.71		

Las rúbricas corresponden a los titulares de la Unidad de Asuntos Jurídicos y Dirección de Planeación y Normatividad Técnica

PROGRAMA PRESUPUESTARIO:		PP09 - Seguridad, Cultura de Paz y Prevención del Delito para crecer en Solidaridad									
NIVEL MIR CON RESUMEN NARRATIVO	NOMBRE DEL INDICADOR	SENTIDO DEL INDICADOR	FREC. DE MEDICIÓN	META ANUAL PROGR.	ACUM. SI/ NO	METAS-AVANCE				AVANCE DE LA META PROGRAMADA	
						PROGRAMADO Y REALIZADO EN EL PERIODO				TRIM	ANUAL
						1er TRIM	2do TRIM	3er TRIM	4to TRIM		
C02.- Acciones aplicadas para desarrollar conciencia vial en la ciudadanía.	Porcentaje de acciones realizadas.	Ascendente	Trimestral	100.00	Si	25.46	16.93	-	-	67.27%	42.39%
						25.28	25.17	25.06	24.50		
C03.- Acciones que fortalecen el combate del fenómeno social de la delincuencia ejecutadas.	Porcentaje de acciones ejecutadas.	Ascendente	Trimestral	100.00	Si	28.82	25.86	-	-	103.44%	54.68%
						25.00	25.00	25.00	25.00		
C04.- Acciones para el control y administración del capital humano efectuadas.	porcentaje de acciones efectuadas.	Ascendente	Trimestral	100.00	Si	24.28	51.62	-	-	202.71%	75.90%
						24.28	25.47	25.47	24.79		
C05.- Acciones de interacción vía redes sociales de la secretaría de seguridad ciudadana municipal con la ciudadanía implementadas.	Porcentaje de acciones implementadas.	Ascendente	Trimestral	100.00	Si	25.00	25.29	-	-	101.16%	50.29%
						25.00	25.00	25.00	25.00		
C06.- Acciones para lograr estabilidad del orden público en la zona turística.	Porcentaje de acciones realizadas.	Ascendente	Trimestral	100.00	Si	22.84	14.77	-	-	73.85%	37.61%
						25.00	20.00	25.00	30.00		
C07.- Acciones que permita a los ciudadanos conocer sus derechos y obligaciones.	Porcentaje de acciones realizadas.	Ascendente	Trimestral	100.00	Si	23.06	22.46	-	-	72.13%	45.52%
						22.45	31.14	31.71	14.69		
C08.- Acciones para la certificación y profesionalización de elementos que resguardan el orden y la paz pública realizadas.	Porcentaje de acciones realizadas.	Ascendente	Trimestral	100.00	Si	95.24	9.21	-	-	144.97%	104.45%
						83.16	6.35	6.35	4.13		
C09.- Acciones que promuevan la comunicación y participación ciudadana en los comités.	Porcentaje de acciones realizadas.	Ascendente	Trimestral	100.00	Si	24.83	19.83	-	-	78.91%	44.66%
						24.83	25.13	25.04	25.00		
C10.- Acciones que favorecen el combate a la corrupción en la dirección de asuntos internos implementadas.	Porcentaje de acciones que favorecen el combate a la corrupción realizadas.	Ascendente	Trimestral	100.00	Si	11.40	13.25	-	-	45.99%	24.65%
						12.33	28.81	30.05	28.81		
C11.- Acciones eficaces para la articulación efectiva de los cuerpos policiales en la disuasión de delitos.	Porcentaje de acciones realizadas.	Ascendente	Trimestral	100.00	Si	26.57	25.33	-	-	108.11%	51.90%
						26.57	23.43	23.43	26.57		

Las rúbricas corresponden a los titulares de la Unidad de Asuntos Jurídicos y Dirección de Planeación y Normatividad Técnica

PROGRAMA PRESUPUESTARIO:	PP09 - Seguridad, Cultura de Paz y Prevención del Delito para crecer en Solidaridad										
NIVEL MIR CON RESUMEN NARRATIVO	NOMBRE DEL INDICADOR	SENTIDO DEL INDICADOR	FREC. DE MEDICIÓN	META ANUAL PROGR.	ACUM. SI/ NO	METAS-AVANCE				AVANCE DE LA META PROGRAMADA	
						PROGRAMADO Y REALIZADO EN EL PERIODO				TRIM	ANUAL
						1er TRIM	2do TRIM	3er TRIM	4to TRIM		
C12.- Acciones para la viabilidad de control de comunicación, información y tecnología en la labor policial.	Porcentaje de acciones realizadas.	Ascendente	Trimestral	100.00	Si	25.02	25.57	-	-	102.30%	50.59%
						25.02	24.99	24.99	24.99		
C13.- Acciones para la atención y prevención de la violencia familiar, de género, y así como de personas desaparecidas realizadas.	Porcentaje de acciones realizadas.	Ascendente	Trimestral	100.00	Si	21.77	27.61	-	-	99.39%	49.38%
						22.22	27.78	27.78	22.22		
C14.- Acciones para una adecuada gestión en las emociones de las y los elementos de la secretaría de seguridad pública y tránsito.	Porcentaje de acciones realizadas.	Ascendente	Trimestral	100.00	Si	19.03	13.45	-	-	52.11%	32.48%
						24.01	25.81	25.21	24.97		

Resumen de los avances en relación a las metas establecidas para el segundo trimestre:

En este Programa, el avance presentado de las metas y objetivos a nivel Fin, es del **0.00%** con respecto a la meta programada anual.

Durante este período, se reportan los siguientes avances en los componentes que integran este programa presupuestario:

- **Componente 01:** se reporta un avance del **99.99%** con respecto a la meta programada. La entidad indica que “la meta programada anual es del 100%, equivalente a 447 acciones programadas. En este segundo trimestre, se programó un total de 111 acciones, equivalente al 24.83%, logrando alcanzar la meta trimestral establecida”.
- **Componente 02:** se reporta un avance del **67.27%** con respecto a la meta programada. La entidad señala que “la meta programada anual es del 100% lo que equivale a 46,290 acciones programadas. Para este trimestre se llevó a cabo 7,838 acciones es decir el 16.93%, de 11,650 que se tenían programadas equivalente al 25.17%, no llegando a la meta por un 8.24% de diferencia. Esto

Las rúbricas corresponden a los titulares de la Unidad de Asuntos Jurídicos y Dirección de Planeación y Normatividad Técnica

debido a que disminuyo diversas actividades por motivos meteorológicos y por la poca participación de los ciudadanos en realizar sus trámites correspondientes”.

- **Componente 03:** se reporta un avance del **103.44%** con respecto a la meta programada. La entidad señala que “la meta anual programada para el 2024 es del 100% que equivale a 450,000 acciones de prevención programadas, en este segundo trimestre se programaron 112,500 acciones de prevención que equivale a un 25%, de las cuales se realizaron 116,392 acciones de prevención, que son equivalentes a un 25.86%, quedando por encima de la meta establecida en un 0.86%, esto debido a que incrementaron las inspecciones y recorridos de prevención”.
- **Componente 04:** se reporta un avance del **202.71%** con respecto a la meta programada. La entidad comenta que “la meta anual programada 2024, es del 100% lo que equivale a 12,684 gestiones; en este segundo trimestre, se programaron un total de 3,230 acciones, equivalente al 25.47% y se realizaron un total de 6,548 acciones equivalente al 51.62%, sobrepasando la meta establecida en un 26.15% debido al excesivo requerimiento de servicio por parte de las direcciones de seguridad ciudadana municipal”.
- **Componente 05:** se reporta un avance del **101.16%** con respecto a la meta programada. La entidad comenta que “la meta anual programada es del 100% que equivale a 5,800 acciones de interacción de la subdirección de comunicación social de la secretaría de seguridad ciudadana municipal. Este segundo trimestre se realizaron 1,467 acciones de interacción de 1,450 acciones de interacción programadas, obteniendo un 25.29%. Quedando arriba de la meta establecida en un 0.29% derivado a que los ciudadanos interactúan en redes sociales con respecto a la seguridad pública”.
- **Componente 06:** se reporta un avance del **73.85%** con respecto a la meta programada. La entidad comenta que “la meta anual programada para el 2024 es de 100% que equivale a 100,000 acciones programadas. En este segundo trimestre se programaron 20,000 acciones equivalentes al 20% de las cuales se realizaron 14,772 equivalentes al 14.77% lo que refleja un 5.23 % menos de la cantidad programada debido a las condiciones climáticas por tal motivo

disminuyeron los operativos en conjunto con otras dependencias y por falta de unidades vehiculares”.

Cabe señalar que la entidad modificó las metas programadas trimestrales a partir del segundo trimestre, sin justificar dichos cambios.

- **Componente 07:** se reporta un avance del **72.13%** con respecto a la meta programada. La entidad comenta que “la meta programada anual es del 100% equivalente a 18,241 acciones. Este segundo trimestre se programaron 5,680 acciones equivalente al 31.14%, para la atención jurídica de las cuales se realizaron 4,097 atenciones, el cual equivale al 22.46% quedando debajo de la meta establecida por un 8.68% debido a que las personas no siempre quieren seguir un procedimiento legal”.
- **Componente 08:** se reporta un avance del **144.97%** con respecto a la meta programada. La entidad comenta que “la meta anual programada es de 1,574 acciones cumpliendo así el 100%. En este segundo trimestre, la meta programada es de 100 acciones, equivalente al 6.35%, por lo que se realizaron en este trimestre 145 acciones logrando un 9.21% de avance, quedando por encima de la meta establecida en un 2.86%. Debido a que ingresaron nuevos elementos”.
- **Componente 09:** se reporta un avance del **78.91%** con respecto a la meta programada. La entidad comenta que “el valor de la meta anual es del 100%, equivalente a 5,300 acciones; en este segundo trimestre, la meta programada es de 1,332 acciones, equivalente a 25.13%, realizando 1,051 acciones, equivalente al 19.83%. Quedando debajo de la meta establecida en un 5.3% debido al servicio operativo de la dirección”.
- **Componente 10:** se reporta un avance del **45.99%** con respecto a la meta programada. La entidad comenta que “la meta programada anual es del 100% de acciones que favorecen el combate a la corrupción, que equivale a 649 acciones programadas. En este segundo trimestre se realizaron 86 acciones de las 187 acciones programadas, obteniendo un 13.25%, quedando debajo de la meta establecida en un 15.56%, debido a que se han implementado nuevas pláticas y capacitaciones sobre la actuación policial a los policías que integran la secretaría de seguridad ciudadana municipal, para contar con una mejor atención al

momento de brindar el servicio policial a la ciudadanía y a la difusión de información sobre las acciones que se realizan en la dirección de asuntos internos, por lo que ha disminuido el número de quejas por parte de la ciudadanía”.

- **Componente 11:** se reporta un avance del **108.11%** con respecto a la meta programada. La entidad comenta que “la meta programada anual es del 100%, equivalente a 4,106 acciones programadas. Para este segundo trimestre se programaron 962 acciones, quedando en un porcentual del 23.43%, logrando realizar 1,038 acciones equivalente al 25.28%, sobrepasando la meta establecida en un 1.85%, debido a la temporada electoral”.
- **Componente 12:** se reporta un avance del **102.30%** con respecto a la meta programada. La entidad comenta que “la meta anual programada del 2024 es del 100% que equivale a 16,984 acciones. En este segundo trimestre se programaron 4,245 acciones equivalente al 24.99%, de los cuales se cumplieron con 4,342 acciones equivalente a 25.57%. Quedando por encima de la meta establecida en un 0.58%, esto debido a que surgieron diferentes solicitudes en los sistemas que conforman la dirección de investigación e inteligencia policial”.
- **Componente 13:** se reporta un avance del **99.39%** con respecto a la meta programada. La entidad comenta que “la meta programada anual es del 100% lo que equivale a 18,000 acciones programadas. En este segundo trimestre se realizaron 4,969 acciones de las 5,000 programadas, es decir, se logró un 27.61% del 27.78% programado, quedando por debajo de la meta establecida en un 0.17% por las diversas actividades de la dirección”.
- **Componente 14:** se reporta un avance del **52.11%** con respecto a la meta programada. La entidad comenta que “la meta anual es de un 100% que equivale a 1,666 acciones programadas, por lo que en este segundo trimestre se programó un 25.81% que equivale a 430 acciones. Y se realizaron 224 acciones que equivalen a un 13.45% quedando debajo de la meta establecida por un 12.36%. Debido a que las y los policías se encuentran en constantes capacitaciones internas y externas. Asimismo, se han implementado diversos operativos de la secretaría de seguridad ciudadana municipal de solidaridad, en favor de la

ciudadanía, del mismo modo asisten a las pláticas, talleres y sus citas psicológicas”.

PROGRAMA PRESUPUESTARIO:		PP10 - Justicia y Desarrollo Social para Todos									
NIVEL MIR CON RESUMEN NARRATIVO	NOMBRE DEL INDICADOR	SENTIDO DEL INDICADOR	FREC. DE MEDICIÓN	META ANUAL PROGR.	ACUM. SI/ NO	METAS-AVANACE				AVANCE DE LA META PROGRAMADA	
						PROGRAMADO Y REALIZADO EN EL PERIODO				TRIM	ANUAL
						1er TRIM	2do TRIM	3er TRIM	4to TRIM		
F.- Contribuir a brindar un trato inclusivo, no discriminatorio, y respetuoso de los derechos humanos, a la población y las personas que visitan el Municipio mediante la adecuada atención al rezago social.	Porcentaje de población vulnerable por carencias en el Municipio..	Descendente	Anual	40.00	Si	0.00	0.00	-	-	0.00%	0.00%
						0.00	0.00	0.00	40.00		
P.- El Municipio de solidaridad cuenta con una adecuada atención al rezago social.	Promedio de personas que se encuentra en rezago social.	Descendente	Anual	60,000.00	Si	0.00	0.00	-	-	0.00%	0.00%
						0.00	0.00	0.00	60,000.00		
C01.- Actividades de apoyo a la población vulnerable realizadas.	Porcentaje de actividades de apoyo a la población vulnerable realizadas.	Ascendente	Trimestral	100.00	Si	1.02	28.45	-	-	178.42%	29.47%
						1.02	15.18	69.86	13.94		
C02.- Comités vecinales, obra y de contraloría conformados.	Porcentaje de comités vecinales, obra y de contraloría conformados.	Ascendente	Trimestral	100.00	Si	11.17	8.72	-	-	29.63%	19.89%
						11.17	29.43	29.70	29.70		
C03.- Programas administrativos de la dirección de educación realizados.	Programas de la dirección de educación realizados.	Ascendente	Trimestral	100.00	Si	32.00	24.00	-	-	120.00%	56.00%
						32.00	20.00	24.00	24.00		
C04.- Programas para el fomento de la igualdad y el fortalecimiento de hombres y mujeres realizadas.	Porcentaje de programas de fomento de la igualdad y fortalecimiento realizadas.	Ascendente	Trimestral	100.00	Si	5.26	18.42	-	-	58.33%	23.68%
						5.26	31.58	31.58	31.58		
C05.- Acciones afirmativas de los servicios y actividades orientadas a la inclusión y a la diversidad social sin discriminación realizadas.	Porcentaje de actividades realizadas.	Ascendente	Trimestral	100.00	Si	23.96	41.67	-	-	166.68%	65.63%
						23.96	25.00	25.00	26.04		
C06.- Servicios de atención a la población indígena realizados.	Porcentaje de servicios de atención a la población indígena realizados.	Ascendente	Trimestral	100.00	Si	25.00	25.00	-	-	100.00%	50.00%
						25.00	25.00	25.00	25.00		

PROGRAMA PRESUPUESTARIO:	PP10 - Justicia y Desarrollo Social para Todos										
NIVEL MIR CON RESUMEN NARRATIVO	NOMBRE DEL INDICADOR	SENTIDO DEL INDICADOR	FREC. DE MEDICIÓN	METAS-AVANCE							
				META ANUAL PROGR.	ACUM. SI/ NO	PROGRAMADO Y REALIZADO EN EL PERIODO				AVANCE DE LA META PROGRAMADA	
						1er TRIM	2do TRIM	3er TRIM	4to TRIM	TRIM	ANUAL
C07.- Programas afirmativos para la integración social de las personas con discapacidad y adultos mayores.	Porcentaje de programas realizados.	Ascendente	Trimestral	100.00	Si	32.50	32.50	-	-	144.00%	65.00%
						32.50	22.50	22.50	22.50		

Resumen de los avances en relación a las metas establecidas para el segundo trimestre:

En este Programa, el avance presentado de las metas y objetivos a nivel Fin, es del **0.00%** con respecto a la meta programada anual.

Durante este período, se reportan los siguientes avances en los componentes que integran este programa presupuestario:

- **Componente 01:** se reporta un avance del **178.42%** con respecto a la meta programada. La entidad indica que “la meta anual de este indicador es del 100% equivalente a 5,308 apoyos entregados. En segundo trimestre se realizaron 1,510 actividades de apoyo alcanzando un 28.45%, sobre pasando la meta debido a la demanda de apoyo solicitada por parte de la ciudadanía en las diferentes colonias del municipio”.
- **Componente 02:** se reporta un avance del **29.63%** con respecto a la meta programada. La entidad señala que “la meta anual del 100% equivale a conformar 367 comités vecinales, obra y contraloría al año. Este segundo trimestre se observa que no se llega a la meta programada y reporta el 8.72% equivalente a 32 comités vecinales conformados, debido desconfianza ciudadana reflejada en la conformación de comités a raíz del proceso electoral de los meses pasados”.
- **Componente 03:** se reporta un avance del **120.00%** con respecto a la meta programada. La entidad señala que “la meta anual de este indicador programada es del 100% que equivale a 25 programas de la dirección de educación planeados. En este segundo trimestre, se programaron 5 actividades y se realizaron 6

programas, superando la meta trimestral debido a que se realizó la clausura de los talleres de danza folclórica que se imparten en las escuelas públicas”.

- **Componente 04:** se reporta un avance del **58.33%** con respecto a la meta programada. La entidad comenta que “la meta anual programada de este indicador corresponde a un 100%, que equivale a 38 programas de fomento a la igualdad y el fortalecimiento realizadas. Para este segundo trimestre se programó realizar 12 programas equivalente a 31.58%, sin embargo, se realizaron 7 programas, que equivale a 18.42%; por tanto, no se cumplió con la meta trimestral programada ya que vecinos de las distintas colonias desconfiaron de las actividades a raíz del proceso electoral, y mencionaron que era propaganda electoral, a pesar de invitarlos y explicarles”.
- **Componente 05:** se reporta un avance del **166.68%** con respecto a la meta programada. La entidad comenta que “este indicador tiene como meta anual del 100% equivalente a 96 actividades. En trimestre se programó el 25% lo que representa 24 actividades y se realizaron 40 actividades, teniendo un 41.67%. es así que se supera la meta del trimestre; por las diversas invitaciones a hoteles y parques para brigadas informativas y de salud, también por el mes de orgullo lgbtttiq+”.
- **Componente 06:** se reporta un avance del **100.00%** con respecto a la meta programada. La entidad comenta que “la meta anual de 100% corresponde es de 24 servicios, para este segundo trimestre se programaron 6 servicios y se reporta un avance de 6 servicios, lo que corresponde el 25.00%, por lo tanto, si se cumplió con la meta programada”.
- **Componente 07:** se reporta un avance del **144.00%** con respecto a la meta programada. La entidad comenta que “este indicador tiene como meta anual el 100% que equivalen a 40 programas. En este segundo trimestre se llevaron a cabo 13 programas y se obtuvo un avance de 32.50%, superando la meta trimestral programada con el 10%, ya que se realizaron 4 programas adicionales de lo programado, debido a la aceptación y el interés de los ciudadanos, que han solicitado los programas de jornada visual que corresponde del 01 de abril al 30 de junio”.

PROGRAMA PRESUPUESTARIO:		PP11 - Gestión de los recursos humanos, materiales y de servicios del Ayuntamiento de Solidaridad									
NIVEL MIR CON RESUMEN NARRATIVO	NOMBRE DEL INDICADOR	SENTIDO DEL INDICADOR	FREC. DE MEDICIÓN	METAS-AVANCE							
				META ANUAL PROGR.	ACUM. SI/ NO	PROGRAMADO Y REALIZADO EN EL PERIODO				AVANCE DE LA META PROGRAMADA	
						1er TRIM	2do TRIM	3er TRIM	4to TRIM	TRIM	ANUAL
F- Contribuir a promover un gobierno eficiente que facilite a la ciudadanía y a los negocios la expedición de permisos que realicen con el Municipio mediante una adecuada coordinación de los recursos humanos, materiales y servicios del ayuntamiento de solidaridad.	Variación porcentual del índice de gobiernos eficientes y eficaces a nivel estatal (imco).	Ascendente	Anual	20.00	Si	0.00	0.00	-	-	0.00%	0.00%
						0.00	0.00	0.00	20.00		
P.- Las dependencias y entidades presentan una adecuada coordinación en la administración de los recursos humanos, materiales y servicios del ayuntamiento de solidaridad.	Porcentaje de oficios para la gestiones administrativas por las dependencias y unidades administrativas del ayuntamiento de solidaridad realizadas.	Ascendente	Anual	100.00	Si	0.00	0.00	-	-	0.00%	0.00%
						0.00	0.00	0.00	100.00		
C01.- Servicios de recursos administrativos realizados.	Porcentaje de servicios de recursos administrativos realizados.	Ascendente	Semestral	100.00	No	0.00	100.00	-	-	100.00%	100.00%
						0.00	100.00	0.00	100.00		
C02.- Procedimientos para altas del personal de nuevo ingreso aplicados.	Porcentaje de procedimientos de personal de nuevo ingreso aplicadas.	Ascendente	Semestral	100.00	No	0.00	100.00	-	-	100.00%	100.00%
						0.00	100.00	0.00	100.00		
C03.- Solicitud de adquisición de bienes muebles y servicios atendidos.	Porcentaje de solicitud de adquisición de bienes muebles y servicios atendidas.	Ascendente	Trimestral	100.00	No	92.83	92.35	-	-	92.83%	92.59%
						100.00	100.00	100.00	100.00		
C04.- Servicios de recursos administrativos, soporte técnico, mantenimiento e implementación de redes y telecomunicaciones y de sistemas y página web realizados.	Porcentaje de servicios de recursos administrativos, soporte técnico, mantenimiento e implementación de redes y telecomunicaciones y de sistemas y página web realizados.	Ascendente	Semestral	100.00	Si	0.00	50.27	-	-	99.82%	50.27
						0.00	50.36	0.00	49.64		
C05.- Servicios de mantenimiento y logística para las dependencias del h. Ayuntamiento de Solidaridad realizados.	Porcentaje de servicios mantenimiento y logística para las dependencias del h. Ayuntamiento de Solidaridad.	Ascendente	Semestral	100.00	No	100.00	86.03	-	-	86.03%	93.01%
						100.00	100.00	100.00	100.00		
C06.- Servicios de capacitación realizados.	Porcentaje de servicios de capacitación realizados.	Ascendente	Trimestral	100.00	No	100.00	100.00	-	-	100.00%	100.00%
						100.00	100.00	100.00	100.00		

Las rúbricas corresponden a los titulares de la Unidad de Asuntos Jurídicos y Dirección de Planeación y Normatividad Técnica

PROGRAMA PRESUPUESTARIO:		PP11 - Gestión de los recursos humanos, materiales y de servicios del Ayuntamiento de Solidaridad									
NIVEL MIR CON RESUMEN NARRATIVO	NOMBRE DEL INDICADOR	SENTIDO DEL INDICADOR	FREC. DE MEDICIÓN	META ANUAL PROGR.	ACUM. SI/ NO	METAS-AVANCE				AVANCE DE LA META PROGRAMADA	
						PROGRAMADO Y REALIZADO EN EL PERIODO				TRIM	ANUAL
						1er TRIM	2do TRIM	3er TRIM	4to TRIM		
C07.- Branding institucionales realizados.	Porcentaje de branding institucionales realizados.	Ascendente	Trimestral	100.00	Si	25.00	16.67	-	-	100.00%	41.67%
						25.00	16.67	33.33	25.00		
C08.- Campañas institucionales y de comunicación implementadas.	Porcentaje de campañas institucionales y de comunicación implementadas.	Ascendente	Trimestral	100.00	Si	25.00	25.00	-	-	100.00%	50.00%
						25.00	25.00	25.00	25.00		
C09.- Eventos establecidos en el calendario realizados.	Porcentaje de los eventos del ayuntamiento realizados.	Ascendente	Semestral	100.00	No	0.00	92.31	-	-	92.31%	92.31%
						0.00	100.00	0.00	100.00		
C10.- Servicios de mantenimiento preventivos y/o correctivos a las unidades vehiculares del h. Ayuntamiento.	Porcentaje de servicios de mantenimiento preventivos y/o correctivos a las unidades vehiculares del h. Ayuntamiento realizados.	Ascendente	Semestral	100.00	No	0.00	100.00	-	-	100.00%	100.00%
						0.00	100.00	0.00	100.00		
C11.- Bienes muebles del h. Ayuntamiento de solidaridad registrados.	Porcentaje de bienes muebles registrados del h. Ayuntamiento de solidaridad.	Ascendente	Trimestral	100.00	No	100.00	100.00	-	-	100.00%	100.00%
						100.00	100.00	100.00	100.00		

Resumen de los avances en relación a las metas establecidas para el segundo trimestre:

En este Programa, el avance presentado de las metas y objetivos a nivel Fin, es del **0.00%** con respecto a la meta programada anual.

Durante este período, se reportan los siguientes avances en los componentes que integran este programa presupuestario:

- **Componente 01:** se reporta un avance del **100.00%** con respecto a la meta programada. La entidad menciona que “este indicador tiene una meta anual del 100% a lo que equivale un total de 15,000 servicios de recursos administrativos aproximadamente, de manera semestral se refleja con un total de 5,745 servicios

de recurso administrativo de los 10,638 solicitados logrando un 100% en lo correspondiente del periodo de enero a junio”.

- **Componente 02:** se reporta un avance del **100.00%** con respecto a la meta programada. La entidad comenta que “la meta anual de este indicador se establece en el 100% equivalente a 200 procedimientos. En el trimestre abril, mayo y junio se realizaron 176 procedimientos de altas, así mismo al ser un indicador semestral se obtuvieron 164 altas del primer trimestre de 2024. Teniendo un avance acumulado de 340, logrando la meta establecida”.
- **Componente 03:** se reporta un avance del **92.83%** con respecto a la meta programada. La entidad señala que “el programado anual de este indicador es de 3300 equivalente a un 100%, durante este segundo trimestre se atendieron 929 solicitudes de 1006 dando como resultado un 92.35%. Al ser este un componente que mide los oficios atendidos, entre los oficios solicitados, las metas programadas al trimestre son proyecciones por lo que este componente, se encuentra en nivel anual de aceptable. En este periodo, hubo un incremento, de solicitudes, debido a que se autorizó por medio de requisiciones del sistema SIGEM, las adquisiciones de las diversas líneas de bienes y producto como: limpieza, madera, ferretería, plomería, eléctrico, pintura, equipos de cómputo, aires acondicionados, accesorios y bienes informático; así como las adquisiciones de compra directa con o sin contrato de trituradoras, sillas, mobiliario, servicios de impresión, alimentos”.

Cabe señalar que el avance trimestral reportado, no coincide con las metas ejecutadas en este trimestre, debiendo ser del 92.32% de avance de cumplimiento trimestral.

- **Componente 04:** se reporta un avance del **99.82%** con respecto a la meta programada. La entidad señala que “este indicador tiene como meta anual 100% equivalente a 7,000 servicios, durante se realizaron 3,519 servicios de 3,525 programados, no se alcanzó la meta por 06 servicios únicamente, debido a la baja de implementación de nuevas redes y alta de nuevos usuarios de sistemas”.
- **Componente 05:** se reporta un avance del **86.03%** con respecto a la meta programada. La entidad comenta que “la meta anual programada es del 100%

equivalente a 3,600 servicios, durante este trimestral se realizaron 1,096 servicios realizados de las 1,274 solicitudes solicitados obteniendo un avance de 86.03%, no alcanzando la meta correcta debido a las lluvias y veda electoral”.

- **Componente 06:** se reporta un avance del **100.00%** con respecto a la meta programada. La entidad comenta que “la meta anual del indicador es del 100% equivalente a 400 capacitaciones, durante este segundo trimestre se realizaron 79 capacitaciones de las 79 programadas alcanzando la meta del 100%”.
- **Componente 07:** se reporta un avance del **100.00%** con respecto a la meta programada. La entidad comenta que “la meta anual del indicador es de 100% equivalente a 12 branding, en este trimestre se realizó 2 branding institucionales de los 2 programados obteniendo un avance de 16.67% del segundo trimestre”.
- **Componente 08:** se reporta un avance del **100.00%** con respecto a la meta programada. La entidad comenta que “este indicador tiene como meta anual 100% equivalente a 40 campañas programadas, en este trimestre se realizaron 10 de 10 programado. El porcentaje alcanzado es del 25 % cumpliendo con la meta debido a que se contaba con la información requerida para activarse”.
- **Componente 09:** se reporta un avance del **92.31%** con respecto a la meta programada. La entidad señala que “la meta anual de este indicador para el ejercicio fiscal 2024 se programa en un total del 100% equivalente a 60 eventos realizados de los 65 que se tenían solicitados y programados logrando un 92.31%”.
- **Componente 10:** se reporta un avance del **100.00%** con respecto a la meta programada. La entidad indica que “la meta anual de esta actividad es del 100% equivalente a 5,205 servicios preventivos y correctivos realizados, en este trimestre se realizaron 2,324 servicios de los 2,324 solicitados logrando la meta trimestral”.
- **Componente 11:** se reporta un avance del **100.00%** con respecto a la meta programada. La entidad comenta que “este indicador tiene una meta anual del 100% equivalente a 3,500 registros de bienes muebles. En trimestre se registró mediante los procedimientos de altas y traspasos 1,428 registros de 1,428 registros adquiridos. El resultado obtenido es de un 100 % de avance”.

PROGRAMA PRESUPUESTARIO:	PP12 - Gobierno Abierto y Transparente										
NIVEL MIR CON RESUMEN NARRATIVO	NOMBRE DEL INDICADOR	SENTIDO DEL INDICADOR	FREC. DE MEDICIÓN	META ANUAL PROGR.	ACUM. SI/ NO	METAS-AVANCE				AVANCE DE LA META PROGRAMADA	
						PROGRAMADO Y REALIZADO EN EL PERIODO				TRIM	ANUAL
						1er TRIM	2do TRIM	3er TRIM	4to TRIM		
F.- Contribuir al impulso de una nueva relación con la ciudadanía mediante un gobierno honesto, cercano y abierto.	Tasa de variación sobre la prevalencia de corrupción al realizar un trámite personal por cada cien mil habitantes a nivel estatal.	Descendente	Bienal	9.00	No	0.00	0.00	-	-	0.00%	0.00%
						0.00	0.00	0.00	9.00		
P.- La administración pública municipal es eficiente en los procesos de vigilancia en la administración de los recursos y sus normativas.	Porcentaje de cumplimiento en los procesos de vigilancia en la administración de los recursos y sus normativas.	Ascendente	Anual	100.00	Si	100.00	0.00	-	-	100.00%	100.00%
						100.00	0.00	0.00	0.00		
C01.- Coordinación y cooperación con las dependencias fiscalizadoras en las solicitudes de auditorías.	Porcentaje de solicitudes de auditorías realizadas.	Ascendente	Trimestral	100.00	Si	25.00	25.00	-	-	100.00%	50.00%
						25.00	25.00	25.00	25.00		
C02.- Cumplimiento de la administración pública municipal en administrar las declaraciones patrimoniales.	Porcentaje de cumplimiento de la administración pública municipal en la administración de las declaraciones patrimoniales.	Ascendente	Trimestral	100.00	Si	3.12	92.70	-	-	106.25%	95.82%
						3.12	87.24	3.32	6.32		
C03.- Actividades de revisión del recurso humano, material y financiero realizado	Porcentaje de actividades de revisiones realizadas.	Ascendente	Trimestral	100.00	Si	25.00	25.00	-	-	100.00%	50.00%
						25.00	25.00	25.00	25.00		
C04.- Supervisión de las obras públicas realizadas en el ejercicio fiscal.	Porcentaje de obras públicas fiscalizadas.	Ascendente	Trimestral	100.00	No	100.00	100.00	-	-	100.00%	100.00%
						100.00	100.00	100.00	100.00		
C05.- Denuncias en contra de los servidores públicos realizadas.	Porcentaje de denuncias en los servidores públicos realizadas.	Ascendente	Trimestral	100.00	No	100.00	100.00	-	-	100.00%	100.00%
						100.00	100.00	100.00	100.00		
C06.- Admisión y radicación de los procedimientos de responsabilidades administrativas por la comisión de falta graves y no graves en contra de servidores ex servidores públicos y particulares municipales tramitados.	Porcentaje de procedimientos de responsabilidades administrativas por la comisión de faltas tramitados.	Ascendente	Trimestral	100.00	No	0.00	26.67	-	-	80.00%	26.27%
						0.00	33.33	33.33	33.33		

Resumen de los avances en relación a las metas establecidas para el segundo trimestre:

Las rúbricas corresponden a los titulares de la Unidad de Asuntos Jurídicos y Dirección de Planeación y Normatividad Técnica

En este Programa, el avance presentado de las metas y objetivos a nivel Fin, es del **0.00%** con respecto a la meta programada anual.

Durante este período, se reportan los siguientes avances en los componentes que integran este programa presupuestario:

- **Componente 01:** se reporta un avance del **100.00%** con respecto a la meta programada. La entidad comenta que “este indicador tiene una meta anual de 4 coordinaciones lo que equivale al 100% de la meta anual, en este primer trimestre se coordinó las auditorias que solicita la ASEQROO, logrando alcanzar la meta programada del 25% logrando un resultado positivo”.  
Cabe aclarar que la justificación presentada, corresponde al primer trimestre.
- **Componente 02:** se reporta un avance del **106.25%** con respecto a la meta programada. La entidad comenta que “este indicador contempla un total de 6,027 personas servidoras públicas que representa el 100%, obligadas en realizar la declaración de situación patrimonial establecido en la ley general de responsabilidades administrativas, teniendo un cumplimiento en este segundo trimestre del 92.70 por ciento, que equivalente a 5,587 personas servidoras públicas, cumpliendo con la meta programada, del trimestre en mención, del ejercicio 2024, sin embargo, es menester mencionar que se superó la meta del trimestre ya que como tal es imposible saber con certeza la cantidad de declaraciones que habrá en un tiempo determinado ya que estas dependen de las altas y bajas que hace la dirección de recursos humanos, pudiendo ser más y o menos incluso, así entonces se toma la cantidad de declarantes del año pasado para ponerlo como meta actual y así sucesivamente con los otros trimestres”.
- **Componente 03:** se reporta un avance del **100.00%** con respecto a la meta programada. La entidad comenta que “la meta anual es de 100% equivale a la realización de 12 actividades de la meta anual. De acuerdo a lo programado para el segundo trimestre, se concluyeron 3 de las 3 actividades proyectadas, teniendo un avance de 25.00%”.

- **Componente 04:** se reporta un avance del **100.00%** con respecto a la meta programada. La entidad comenta que “la meta anual de este indicador es de 30 supervisiones de obras lo que equivale el 100% de la meta programada, en este segundo trimestre se realizaron las 10 supervisiones física de las obras de acorde al catálogo de conceptos contratados por este municipio, logrando un 100% en el trimestre, logrando llegar satisfactoriamente a la meta programada”.
- **Componente 05:** se reporta un avance del **100.00%** con respecto a la meta programada. La entidad comenta que “este indicador tiene la meta anual proyectada de 120 denuncias que equivale al 100%. Para este segundo trimestre se programaron 28 denuncias y se recibieron 29, cumpliendo satisfactoriamente la meta programada, obteniendo un 100% en porcentaje de cumplimiento”.
- **Componente 06:** se reporta un avance del **80.00%** con respecto a la meta programada. La entidad señala que “la meta anual programada del 100% equivale a la recepción de 15 informes de presunta responsabilidad administrativa. Por lo que respecta al segundo trimestre se cumplió solo 26.67% de la meta programada, esto en razón de que se recibieron 4 de los 5 informes programados, procedimientos administrativos por faltas no graves cometidas por servidores públicos y/o ex servidores públicos. Se justifica lo anterior en razón de que los informes de presunta responsabilidad administrativa son emitidos por otra autoridad, correspondiendo a esta dirección la recepción del mismo una vez integrado y la continuación del procedimiento respectivo, de conformidad a lo establecido por la ley general de responsabilidades administrativas”.

PROGRAMA PRESUPUESTARIO:		PP13 - Actuando con Legalidad el Municipio y la Ciudadanía											
NIVEL MIR CON RESUMEN NARRATIVO	NOMBRE DEL INDICADOR	SENTIDO DEL INDICADOR	FREC. DE MEDICIÓN	METAS-AVANCE								AVANCE DE LA META PROGRAMADA	
				META ANUAL PROGR.	ACUM. SI/ NO	PROGRAMADO Y REALIZADO EN EL PERIODO				TRIM	ANUAL		
						1er TRIM	2do TRIM	3er TRIM	4to TRIM				
F.- Contribuir al fortalecimiento de la seguridad jurídica, mediante procesos claros, con el fin de disminuir actos de corrupción.	Variación porcentual del índice de gobiernos eficientes y eficaces a nivel estatal (IMCO)	Ascendente	Anual	22.00	Si	0.00	0.00	-	-	0.00%	0.00%		
						0.00	0.00	0.00	22.00				

PROGRAMA PRESUPUESTARIO:	PP13 - Actuando con Legalidad el Municipio y la Ciudadanía										
NIVEL MIR CON RESUMEN NARRATIVO	NOMBRE DEL INDICADOR	SENTIDO DEL INDICADOR	FREC. DE MEDICIÓN	META ANUAL PROGR.	ACUM. SI/ NO	METAS-AVANCE				AVANCE DE LA META PROGRAMADA	
						PROGRAMADO Y REALIZADO EN EL PERIODO				TRIM	ANUAL
						1er TRIM	2do TRIM	3er TRIM	4to TRIM		
P.- Las dependencias de la administración pública municipal y la ciudadanía presentan una eficiente implementación de los instrumentos legales.	Porcentaje de las personas beneficiadas con las asesorías legales.	Ascendente	Anual	100.00	Si	0.00	0.00	-	-	0.00%	0.00%
						0.00	0.00	0.00	100.00		
C01.- Asesorías a los grupos vulnerables en la secretaría jurídica y consultiva brindadas	Porcentaje de asesorías brindadas a los grupos vulnerables.	Ascendente	Trimestral	100.00	Si	17.22	15.00	-	-	60.00%	32.22%
						25.00	25.00	25.00	25.00		
C02.- Instrumentos jurídicos revisados.	Porcentaje de instrumentos jurídicos revisados.	Ascendente	Trimestral	100.00	Si	21.67	50.33	-	-	232.26%	72.00%
						21.67	21.67	21.67	35.00		
C03.- Defensa legal de las dependencias municipales resueltas	Porcentaje de defensa legal de las dependencias municipales resueltas.	Ascendente	Trimestral	100.00	Si	23.33	53.33	-	-	319.92%	76.66%
						50.00	16.67	16.67	16.67		

Resumen de los avances en relación a las metas establecidas para el segundo trimestre:

En este Programa, el avance presentado de las metas y objetivos a nivel Fin, es del **0.00%** con respecto a la meta programada anual.

Durante este período, se reportan los siguientes avances en los componentes que integran este programa presupuestario:

- **Componente 01:** Se reporta un avance del **60.00%** con respecto a la meta programada. La entidad comenta que “la meta anual de este indicador es de 100% lo que corresponde a 180 asesorías realizadas, para este segundo trimestre se programó tener un 25% de avance lo que corresponde a 45 asesorías, sin embargo, se contó con 27 asesorías, lo que representa un 15%, haciendo falta

por cumplir un 10%, en virtud de que no se realizaron las asesorías programadas puesto que no se presentó el número de personas que se tenía previsto”.

- **Componente 02:** Se reporta un avance del **232.26%** con respecto a la meta programada. La entidad comenta que “la meta anual de este indicador es de 100% lo que corresponde a 60 instrumentos jurídicos revisados, para este segundo trimestre se programó tener un 21.67% de avance lo que corresponde a 13 instrumentos, sin embargo, se contó con 32 instrumentos, lo que representa un 50.33%, superando la meta trimestral programada con el 31.66%, en virtud que se solicitó más instrumentos jurídicos para revisión de los que se tenían programados”.
- **Componente 03:** Se reporta un avance del **319.92%** con respecto a la meta programada. La entidad comenta que “la meta anual de este indicador es de 100% lo que corresponde a 30 juicios concluidos. Para este segundo trimestre se programó tener un 16.67 % de avance, lo que corresponde a 5 juicios concluidos, sin embargo, se contó con 16 juicios concluidos que representa el 53.33%, superando lo programado con el 36.66%, en virtud que se realizó la atención oportuna de más juicios de los que se tenían programados por lo que se entiende que las partes agotaron las etapas procesales de dichos juicios”.

PROGRAMA PRESUPUESTARIO:		PP14 - Proporción de Servicios Públicos en el Municipio de Solidaridad.									
NIVEL MIR CON RESUMEN NARRATIVO	NOMBRE DEL INDICADOR	SENTIDO DEL INDICADOR	FREC. DE MEDICIÓN	METAS-AVANCE							
				META ANUAL PROGR.	ACUM. SI/ NO	PROGRAMADO Y REALIZADO EN EL PERIODO				AVANCE DE LA META PROGRAMADA	
						1er TRIM	2do TRIM	3er TRIM	4to TRIM	TRIM	ANUAL
F.- Contribuir a aumentar la prestación de los servicios públicos de calidad, en forma oportuna, que cumplan cabalmente con las necesidades de la población y de quienes visitan al Municipio mediante una mayor cobertura en la previsión de los servicios públicos municipales.	Porcentaje de satisfacción obtenida de los servicios públicos básicos y servicios públicos bajo demanda en el Estado.	Ascendente	Bienal	45.35	Si	0.00	0.00	-	-	0.00%	0.00%
						0.00	0.00	0.00	45.35		
P.- Las colonias, fraccionamientos y localidades del Municipio de Solidaridad presentan una mayor cobertura en la previsión de los servicios públicos municipales.	Porcentaje de colonias, fraccionamientos y localidades del Municipio de Solidaridad que presentan una mayor cobertura en los servicios públicos.	Ascendente	Anual	100.00	Si	0.00	0.00	-	-	0.00%	0.00%
						0.00	0.00	0.00	100.00		

PROGRAMA PRESUPUESTARIO:		PP14 - Proporción de Servicios Públicos en el Municipio de Solidaridad.									
NIVEL MIR CON RESUMEN NARRATIVO	NOMBRE DEL INDICADOR	SENTIDO DEL INDICADOR	FREC. DE MEDICIÓN	METAS-AVANCE							
				META ANUAL PROGR.	ACUM. SI/ NO	PROGRAMADO Y REALIZADO EN EL PERIODO				AVANCE DE LA META PROGRAMADA	
						1er TRIM	2do TRIM	3er TRIM	4to TRIM	TRIM	ANUAL
C01.- Quejas y reportes ciudadanos atendidos.	Porcentaje de quejas y reportes ciudadanos atendidos.	Ascendente	Trimestral	100.00	No	91.64	71.26	-	-	71.26%	81.45%
						100.00	100.00	100.00	100.00		
C02.- Acciones para la aplicación de la normatividad de servicios públicos realizadas.	Porcentaje de actividades para el cumplimiento de la normativa de servicios públicos realizados.	Ascendente	Trimestral	100.00	Si	21.38	17.10	-	-	67.13%	38.48%
						21.38	25.47	23.58	29.57		
C03.- Áreas de ajardinamiento reforestadas.	Porcentaje de áreas ajardinadas reforestadas.	Ascendente	Trimestral	100.00	Si	11.67	1.67	-	-	4.77%	13.34%
						11.67	35.00	40.00	13.33		
C04.- Servicios de conservación de la imagen urbana realizados.	Porcentaje de servicios para la conservación de la imagen urbana realizados.	Ascendente	Trimestral	100.00	Si	22.05	24.54	-	-	92.04%	46.59%
						22.05	26.66	25.37	25.92		
C05.- Mantenimientos de áreas públicas realizados.	Porcentaje de servicios de mantenimiento de áreas públicas realizados.	Ascendente	Trimestral	100.00	Si	25.86	28.83	-	-	110.16%	54.69%
						25.86	26.17	27.21	20.75		
C06.- Servicios de mantenimiento para la infraestructura peatonal realizados.	Porcentaje de servicios de mantenimiento en la infraestructura peatonal realizados.	Ascendente	Trimestral	100.00	Si	24.31	26.88	-	-	117.17%	51.19%
						24.31	22.94	25.23	27.52		
C07.- Servicios de limpieza general urbana realizados.	Porcentaje de servicios de limpieza general urbana realizado.	Ascendente	Trimestral	100.00	Si	25.28	25.81	-	-	101.09%	51.09%
						25.28	25.53	24.80	24.38		
C08.- Servicios de recoja de residuos para el saneamiento ambiental realizados.	Porcentaje de servicios de recoja de residuos para el saneamiento ambiental realizados.	Ascendente	Trimestral	100.00	Si	26.34	27.82	-	-	107.00%	54.16%
						26.34	26.00	26.00	21.66		
C09.- Servicios de mantenimiento a vialidades realizados.	Porcentaje de servicios de mantenimiento de vialidades realizados.	Ascendente	Trimestral	100.00	Si	26.70	20.31	-	-	79.80%	47.01%
						26.70	25.45	24.18	23.67		
C10.- Servicios de mantenimiento al patrimonio municipal urbano realizados.	Porcentaje de servicios de mantenimiento al patrimonio urbano realizados.	Ascendente	Trimestral	100.00	Si	26.02	20.92	-	-	82.00%	46.94%
						26.02	25.51	26.02	22.45		

Las rúbricas corresponden a los titulares de la Unidad de Asuntos Jurídicos y Dirección de Planeación y Normatividad Técnica

PROGRAMA PRESUPUESTARIO:		PP14 - Proporción de Servicios Públicos en el Municipio de Solidaridad.									
NIVEL MIR CON RESUMEN NARRATIVO	NOMBRE DEL INDICADOR	SENTIDO DEL INDICADOR	FREC. DE MEDICIÓN	METAS-AVANCE							
				META ANUAL PROGR.	ACUM. SI/ NO	PROGRAMADO Y REALIZADO EN EL PERIODO				AVANCE DE LA META PROGRAMADA	
						1er TRIM	2do TRIM	3er TRIM	4to TRIM	TRIM	ANUAL
C11.- Servicios de mantenimiento integral de pozos de absorción realizados.	Porcentaje de servicios de mantenimiento de pozos de absorción realizados.	Ascendente	Trimestral	100.00	Si	24.68	30.67	-	-	125.79%	55.35%
						24.68	24.38	24.93	26.01		
C12.- Sectores del alumbrado público activados.	Porcentaje de sectores alumbrado público activados.	Ascendente	Trimestral	100.00	Si	21.71	19.29	-	-	75.02%	41.00%
						21.71	25.71	24.29	28.29		
C13.- Servicios de panteones y funerarias municipales otorgados.	Porcentaje de servicios de panteones y funerarias municipales realizados.	Ascendente	Trimestral	100.00	Si	24.64	21.16	-	-	93.58%	45.80%
						24.64	22.61	28.12	24.64		

Resumen de los avances en relación a las metas establecidas para el segundo trimestre:

En este Programa, el avance presentado de las metas y objetivos a nivel Fin, es del **0.00%** con respecto a la meta programada anual.

Durante este período, se reportan los siguientes avances en los componentes que integran este programa presupuestario:

- **Componente 01:** se reporta un avance del **71.26%** con respecto a la meta programada. La entidad indica que “este indicador tiene como meta anual recibir y atender 2,844 quejas o reportes ciudadanos, en este segundo trimestre se recibieron 849 de los cuales se atendieron 605 lo que representa el 71.26% de este periodo”.
- **Componente 02:** se reporta un avance del **67.13%** con respecto a la meta programada. La entidad señala que “este indicador tiene como meta anual 3,906 actividades para el cumplimiento de la normativa de servicios públicos, en este segundo trimestre 2024, se realizaron 668 de las 995 proyectadas, el porcentaje

alcanzado del 68% con respecto a la meta trimestral, no se logró llegar a la meta debido a que no se planearon correctamente las actividades”.

- **Componente 03:** se reporta un avance del **4.77%** con respecto a la meta programada. La entidad señala que “este indicador tiene como meta anual 60 áreas ajardinadas a reforestar, en este trimestre se reforestó 1 área de las 21 programadas, el porcentaje alcanzado es del 5% con respecto a la meta trimestral, esto debido a las fuertes temperaturas en el ambiente y el suelo que no eran las adecuadas para el trasplante de plantas. Teniendo un acumulado anual de 8 reforestaciones realizadas que representa un 13.33% anual”.
- **Componente 04:** se reporta un avance del **92.04%** con respecto a la meta programada. La entidad comenta que “este indicador tiene como meta anual 1,084 servicios a realizar, en este trimestre se efectuaron 266 servicios de los 289 programados, el porcentaje alcanzado es del 92% con respecto a la meta trimestral, teniendo un acumulado anual de 505 servicios realizados que representa un 46.59% anual, a pesar de contar con el material necesario para la pintura de parques, los servicios de podado se pausaron brevemente por las fuertes precipitaciones y encharcamientos alrededor de la ciudad en el último mes”.
- **Componente 05:** se reporta un avance del **110.16%** con respecto a la meta programada. La entidad comenta que “este indicador tiene como meta anual 2,896 servicios de mantenimiento a realizar, en este trimestre se efectuaron 835 servicios de los 758 programados, el porcentaje alcanzado es del 111% con respecto a la meta trimestral, teniendo un acumulado anual de 1584 servicios de mantenimiento que representa un 54.70% anual, las altas temperaturas propiciaron el reforzamiento de riego en diferentes puntos de la ciudad mientras que los trabajos de limpieza en camellones se llevaron a cabo con personal limitado”.
- **Componente 06:** se reporta un avance del **117.17%** con respecto a la meta programada. La entidad comenta que “este indicador tiene como meta anual 2,180 servicios de mantenimiento a realizar; en este trimestre se realizaron 568 de los 500 servicios de conservación en la infraestructura peatonal programados, el

porcentaje alcanzado es del 118% con respecto a la meta trimestral, teniendo un acumulado anual de 1,116 servicios que representa un 51.19% anual. Esto debido a que se contó con el material necesario para llevar a cabo este servicio”.

- **Componente 07:** se reporta un avance del **101.09%** con respecto a la meta programada. La entidad comenta que “este indicador tiene como meta anual 60,701 servicios de limpiezas a realizar. En este trimestre se realizó 15,665 de los 15,500 servicios de limpieza programados, logrando alcanzar el 101% de la meta trimestral programada, teniendo un acumulado de 31,011 servicios lo que representa un 51.09% de la meta anual. Esto debido a que se cuenta con las unidades y herramientas necesarias para llevar a cabo este servicio”.
- **Componente 08:** se reporta un avance del **107.00%** con respecto a la meta programada. La entidad comenta que “la meta anual de este indicador es de 1,154 servicios de recoja a realizar. En este trimestre se realizó 321 de los 300 servicios de recoja para el saneamiento ambiental programados, logrando alcanzar el 107% de la meta trimestral programada, teniendo un acumulado anual de 625 servicios lo que representa un 54.16% anual. Esto gracias a la buena coordinación del área responsable”.
- **Componente 09:** se reporta un avance del **79.80%** con respecto a la meta programada. La entidad comenta que “la meta anual de este indicador es de 3,929 servicios de mantenimiento a realizar. En este trimestre se realizaron 798 de los 1,000 servicios de mantenimientos de vialidades programados, logrando alcanzar el 80% de la meta trimestral programada, teniendo un acumulado anual de 1,847 servicios, lo que representa un 47.01% anual. Esto debido a la temporada de lluvias que se presentó en este periodo”.
- **Componente 10:** se reporta un avance del **82.00%** con respecto a la meta programada. La entidad comenta que “la meta anual de este indicador es de 1,960 servicios de mantenimiento a realizar. En este trimestre se realizó 410 de los 500 servicios de mantenimiento al patrimonio urbano programados, logrando alcanzar el 82% de la meta trimestral programada, teniendo un acumulado anual de 920 servicios, lo que representa el 46.94% de la meta anual. Esto debido a que el personal apoyo al área de pozos para la limpieza de rejillas”.

- **Componente 11:** se reporta un avance del **125.79%** con respecto a la meta programada. La entidad comenta que “la meta anual de este indicador es de 18,455 servicios de mantenimiento a realizar. En este trimestre se realizó 5,661 de los 4,500 servicios de mantenimiento de pozos de aguas pluviales programados, logrando alcanzar el 126 % de la meta trimestral programada, teniendo un acumulado anual de 10,216 servicios lo que representa un 55.36% de la meta anual. Esto debido a que el área de pozos contó con el apoyo de otras áreas para la prestación de este servicio por las constantes lluvias que se presentaron en este periodo”.
- **Componente 12:** se reporta un avance del **75.02%** con respecto a la meta programada. La entidad comenta que “este indicador tiene como meta anual 700 servicios de activación a realizar; en este trimestre se realizaron 135 de los 180 servicios programados, el porcentaje alcanzado es del 75% con respecto a la meta trimestral esto debido a que se le dio prioridad a desarrollar otras actividades, teniendo un acumulado anual de 287 servicios realizados que representa un 41 % anual”.
- **Componente 13:** se reporta un avance del **93.58%** con respecto a la meta programada. La entidad comenta que “este indicador tiene como meta anual 345 servicios de panteón y funerarias a realizar; en este trimestre se realizaron 73 de los 78 servicios programados, el porcentaje alcanzado al trimestre es de 94% no se logró la meta debido a la baja mortalidad y baja demanda de los ciudadanos en el municipio de Solidaridad. Teniendo un acumulado anual de 158 servicios realizados que representa un 45.80% anual”.

PROGRAMA PRESUPUESTARIO:	PP15 - Programa de Desarrollo Económico y de Atracción de Inversiones										
NIVEL MIR CON RESUMEN NARRATIVO	NOMBRE DEL INDICADOR	SENTIDO DEL INDICADOR	FREC. DE MEDICIÓN	METAS-AVANCE							
				META ANUAL PROGR.	ACUM. SI/ NO	PROGRAMADO Y REALIZADO EN EL PERIODO				AVANCE DE LA META PROGRAMADA	
						1er TRIM	2do TRIM	3er TRIM	4to TRIM	TRIM	ANUAL
F.- Contribuir al impulso de las oportunidades económicas para la población del Municipio mediante la creación de un ambiente de confianza para el fomento en la inversión y el empleo.	Posición del estado con respecto al índice de competitividad estatal (ICE).	Descendente	Anual	15.00	No	0.00	0.00	-	-	0.00%	0.00%
						0.00	0.00	0.00	15.00		

Las rúbricas corresponden a los titulares de la Unidad de Asuntos Jurídicos y Dirección de Planeación y Normatividad Técnica

PROGRAMA PRESUPUESTARIO:	PP15 - Programa de Desarrollo Económico y de Atracción de Inversiones										
NIVEL MIR CON RESUMEN NARRATIVO	NOMBRE DEL INDICADOR	SENTIDO DEL INDICADOR	FREC. DE MEDICIÓN	META ANUAL PROGR.	ACUM. SI/ NO	METAS-AVANCE				AVANCE DE LA META PROGRAMADA	
						PROGRAMADO Y REALIZADO EN EL PERIODO				TRIM	ANUAL
						1er TRIM	2do TRIM	3er TRIM	4to TRIM		
P.- Aumento en el desarrollo económico sostenible en el Municipio de Solidaridad de la población económicamente activa de 18 a 60 años y más.	Porcentaje de habitantes beneficiados por los programas que otorga la secretaría de desarrollo económico y de atracción de inversiones.	Ascendente	Trimestral	76.25	No	0.00	0.00	-	-	0.00%	0.00%
						0.00	0.00	0.00	76.25		
C01.- Atención a personas por las actividades y servicios para fortalecer y profesionalizar el sector económico.	Porcentaje de atenciones a personas por las actividades y servicios para fortalecer y profesionalizar el sector económico realizadas.	Ascendente	Trimestral	100.00	Si	13.28	28.48	-	-	104.70%	41.76%
						13.28	27.20	40.00	19.52		
C02.- Permisos a comerciantes en la vía publica autorizados para apoyar el desarrollo económico.	Porcentaje de permisos autorizados a comerciantes para el comercio en la vía pública.	Ascendente	Trimestral	100.00	Si	20.00	35.00	-	-	87.50%	55.00%
						20.00	40.00	20.00	20.00		
C03.- Sector agropecuario y pesquero atendido	Porcentaje de atenciones a personas del sector agropecuario y pesquero realizadas.	Ascendente	Trimestral	56.24	Si	26.43	8.61	-	-	117.76%	62.27%
						26.43	7.31	11.25	11.25		
C04.- Atención a personas por el servicio municipal de empleo realizada	Porcentaje de atenciones a personas en el Servicio Municipal del Empleo realizadas.	Ascendente	Trimestral	56.23	Si	19.69	11.25	-	-	89.71%	55.02%
						18.58	12.54	12.54	12.57		
C05.- Registro de concesionarios de los mercados municipales realizado	Porcentaje de concesionarios de los mercados municipales registrados.	Ascendente	Trimestral	62.50	Si	0.00	0.00	-	-	0.00%	0.00%
						0.00	25.00	25.00	12.50		
C06.- Atenciones en programas y herramientas de mejora regulatoria	Porcentaje de atenciones a personas por programas y herramientas realizadas.	Ascendente	Trimestral	100.00	Si	41.28	20.65	-	-	105.50%	61.93%
						41.28	19.57	19.57	19.57		

Resumen de los avances en relación a las metas establecidas para el segundo trimestre:

En este Programa, el avance presentado de las metas y objetivos a nivel Fin, es del **0.00%** con respecto a la meta programada anual.

Durante este período, se reportan los siguientes avances en los componentes que integran este programa presupuestario:

- **Componente 01:** se reporta un avance del **104.70%** con respecto a la meta programada. La entidad indica que “la meta anual programada para esta actividad es del 100% equivalente a 1,250 atenciones a personas por las actividades y servicios que ofrece el despacho de la secretaria para fortalecer y profesionalizar el sector económico. Este segundo trimestre se cumplió la meta programada debido a la buena convocatoria y aceptación de los programas y servicios del despacho de la secretaria, por lo que se reportan 356 atenciones de personas que equivale a un 28.48% de la meta anual programada”.
- **Componente 02:** se reporta un avance del **87.50%** con respecto a la meta programada. La entidad señala que “la meta anual programada para éste componente es de 100 % que equivale a 20 permisos autorizados por el comité, para este segundo trimestre se reporta 7 permisos autorizados, alcanzando la meta programada debido a que cumplen con el perfil preferente autorizado, que equivale a un 35 % de la meta anual programada”.
- **Componente 03:** se reporta un avance del **117.76%** con respecto a la meta programada. La entidad señala que “la meta anual programada para este componente es del 56.24% que equivale a 1,000 personas atendidas a través de las diversas actividades como recorridos, reuniones, cursos o talleres, entre otros para promover la sustentabilidad alimentaria. Éste segundo trimestre se reportan 153 atenciones a personas, rebasando la meta trimestral debido al interés de las personas del sector agropecuario y pesquero, equivalente a 8.61% de la meta anual”.

- **Componente 04:** se reporta un avance del **89.71%** con respecto a la meta programada. La entidad comenta que “la meta anual programada para este indicador es de 2000 personas atendidas lo que corresponde al 56.23 % este primer trimestre a través de los diferentes programas de la dirección se logró dar atención directa a 400 personas y con este número de personas no se alcanzó la meta programada en este trimestre que es de 446 ciudadanos debido al poco interés de los buscadores de trabajo en participar y asistir en los diferentes programas del sistema municipal del empleo equivalente al 11.25% del avance acumulado de la meta anual”.  
Cabe aclarar que la justificación presentada, corresponde al primer trimestre
- **Componente 05:** se reportan metas programadas, sin embargo, no se presentan avances. La entidad justifica que “la meta anual programada para este componente es 62.5% que equivale a 25 concesionarios programados. En este segundo trimestre no se registraron concesionarios de los mercados municipales debido a la falta de interés se los locatarios en ingresar completa su documentación, por lo que se reporta que la meta anual programada equivale a un 0%. Por lo que el avance de este indicador será reportado en el tercer trimestre”.
- **Componente 06:** se reporta un avance del **105.50%** con respecto a la meta programada. La entidad comenta que “la meta anual programada para este componente es del 100% equivalente a 6,657 personas atendidas por programas y herramientas en materia de mejora regulatoria en este segundo trimestre se cuenta con 1,375 personas atendidas sobre las herramientas y programas de la comisión de mejora regulatoria superando la meta trimestral programada teniendo un 20.65% de la meta anual”.

PROGRAMA PRESUPUESTARIO:	PP16 - Servicio eficiente de Protección Civil, Prevención de Riesgos y Bomberos a la población										
NIVEL MIR CON RESUMEN NARRATIVO	NOMBRE DEL INDICADOR	SENTIDO DEL INDICADOR	FREC. DE MEDICIÓN	META ANUAL PROGR.	ACUM. SI/ NO	METAS-AVANCE				AVANCE DE LA META PROGRAMADA	
						PROGRAMADO Y REALIZADO EN EL PERIODO				TRIM	ANUAL
						1er TRIM	2do TRIM	3er TRIM	4to TRIM		
F.- Contribuir a que el Municipio esté adecuadamente preparado para monitorear, prevenir, mitigar y atender los posibles efectos de los riesgos existentes en materia de emergencias y catástrofes, para evitar daños a la salud y a la propiedad de la población, así como a la economía del Municipio, mediante equipos especializados, protocolos de respuesta bien definidos y planes que involucren activamente a todos los sectores de la sociedad solidareña para monitorear, prevenir, mitigar y atender los riesgos en materia de protección civil del Municipio.	Porcentaje de refugios temporales del estado existentes en el Municipio de Solidaridad.	Ascendente	Anual	33.33	No	0.00	0.00	-	-	0.00%	0.00%
						0.00	0.00	0.00	33.33		
P.- Eficaz atención en los trámites y servicios en materia de protección civil, prevención de riesgos y bomberos.	Porcentaje de trámites y servicios en materia de Protección Civil realizados.	Ascendente	Anual	100.00	Si	0.00	0.00	-	-	0.00%	0.00%
						0.00	0.00	0.00	100.00		
C01.- Realización de comunicaciones, capacitaciones, convocatorias, reclusiones para brigadas y difusiones en materia de protección civil, y prevención de riesgos.	Porcentaje de comunicaciones, capacitaciones, convocatorias para brigadas y difusiones en materia de protección civil, y prevención de riesgos realizadas.	Ascendente	Trimestral	100.00	Si	23.50	26.67	-	-	106.68%	50.17%
						25.00	25.00	25.00	25.00		
C02.- Gestiones administrativas ante las Diferentes Direcciones del Ayuntamiento, (procedimientos, informes, solicitudes de pago, transferencias, altas, bajas, cambio de categoría y vacaciones del personal).	Porcentaje de gestiones administrativas ante las diferentes Direcciones del Ayuntamiento. Realizadas.	Ascendente	Trimestral	100.00	Si	30.00	33.53	-	-	139.01%	63.53%
						30.00	24.12	22.94	22.94		
C03.- Atención al Plan de Operativos de días Festivos y Eventos Socio Organizativos.	Porcentaje de Atención al Plan de Operativos de días Festivos y Eventos Socio Organizativos (Feria Del Carmen, Desfiles, Carnavales, Aniversarios). Realizados.	Ascendente	Trimestral	100.00	No	100.00	109.62	-	-	109.00%	104.84%
						100.00	100.00	100.00	100.00		
C04.- Visitas de inspección para el seguimiento a tramites, servicios y gestiones en materia de protección civil realizadas.	Porcentajes de Visitas de inspección realizadas.	Ascendente	Trimestral	100.00	No	100.00	122.75	-	-	122.75%	111.37%
						100.00	100.00	100.00	100.00		
C05.- Respuesta a los protocolos de rescate y emergencias.	Porcentaje de atención a los protocolos de rescate y emergencias realizadas.	Ascendente	Trimestral	100.00	No	100.00	205.11	-	-	205.11%	152.55%
						100.00	100.00	100.00	100.00		

Las rúbricas corresponden a los titulares de la Unidad de Asuntos Jurídicos y Dirección de Planeación y Normatividad Técnica

Resumen de los avances en relación a las metas establecidas para el segundo trimestre:

En este Programa, el avance presentado de las metas y objetivos a nivel Fin, es del **0.00%** con respecto a la meta programada anual.

Durante este período, se reportan los siguientes avances en los componentes que integran este programa presupuestario:

- **Componente 01:** se reporta un avance del **106.68%** con respecto a la meta programada. La entidad indica que “en este segundo trimestre se reportan 160 actividades realizadas de las 150 programadas con un avance 26.67% en este trimestre. Dicho avance se rebasa, ya que durante esta temporada la operatividad está en constante desarrollo y movimiento por las situaciones de fenómenos hidrometeorológicos que se presentan en el municipio”.
- **Componente 02:** se reporta un avance del **139.01%** con respecto a la meta programada. La entidad señala que “en este trimestre se realizaron 114 gestiones realizando más de lo programado obteniendo un 33.53% de avance, se realizaron más gestiones de lo programado dado que a la carga de trabajo y más funcionalidades y actividades que se realizaron en esta dependencia”.
- **Componente 03:** se reporta un avance del **109.00%** con respecto a la meta programada. La entidad señala que “este segundo trimestre se realizaron 57 atenciones al plan de atención de operativos de días festivos logrando satisfactoriamente en el trimestre con el 109.62% de avance”.
- **Componente 04:** se reporta un avance del **122.75%** con respecto a la meta programada. La entidad comenta que “en este segundo trimestre se realizaron 4300 inspecciones realizadas logrando un avance del 122.75%, superando la meta programada debido a las inspecciones realizadas en cada centro de consumo de los hoteles”.
- **Componente 05:** se reporta un avance del **205.11%** con respecto a la meta programada. La entidad comenta que “en este segundo trimestre se realizaron

722 protocolos equivalentes a 205.11 % se realizaron más intervenciones de lo programado por la temporada de incendios forestales”.

PROGRAMA PRESUPUESTARIO:	PP17 - Planeación Municipal										
NIVEL MIR CON RESUMEN NARRATIVO	NOMBRE DEL INDICADOR	SENTIDO DEL INDICADOR	FREC. DE MEDICIÓN	META ANUAL PROGR.	ACUM. SI/ NO	METAS-AVANACE				AVANCE DE LA META PROGRAMADA	
						PROGRAMADO Y REALIZADO EN EL PERIODO				TRIM	ANUAL
						1er TRIM	2do TRIM	3er TRIM	4to TRIM		
F.- Contribuir a buenas prácticas de gobierno, con transparencia en las normas de procedimientos para la asignación de recursos y financiamiento disminuyendo actos de corrupción mediante un eficaz cumplimiento del Plan Municipal de Desarrollo.	Tasa de Variación sobre la prevalencia de corrupción al realizar un trámite personal por cada cien mil habitantes a nivel estatal.	Descendente	Bienal	9.00	Si	0.00	0.00	-	-	0.00%	0.00%
						0.00	0.00	0.00	9.00		
P.- Las Dependencias y Organismos descentralizados de la Administración Pública Municipal presentan un eficaz cumplimiento del Plan Municipal de Desarrollo.	Porcentaje de líneas de acción del Plan Municipal de Desarrollo ejecutadas.	Ascendente	Anual	100.00	Si	0.00	0.00	-	-	0.00%	0.00%
						0.00	0.00	100.00	0.00		
C01.- Procesos de la Secretaría de Planeación y Evaluación realizados.	Porcentaje de procesos de planeación y evaluación realizados.	Ascendente	Trimestral	100.00	No	100.00	66.67	-	-	66.67%	83.33%
						100.00	100.00	100.00	100.00		
C02.- Proyectos de Inversión Pública con seguimiento	Porcentaje de los proyectos de inversión pública ejecutados.	Ascendente	Trimestral	100.00	Si	0.00	74.07	-	-	133.31%	74.07%
						0.00	55.56	33.33	11.11		
C03.- Instrumentos de Evaluación y Seguimiento Ejecutados	Porcentaje de Acciones de Evaluación y Seguimiento Ejecutados.	Ascendente	Trimestral	100.00	Si	20.00	20.00	-	-	100.00%	40.00%
						20.00	20.00	20.00	40.00		

Resumen de los avances en relación a las metas establecidas para el segundo trimestre:

En este Programa, el avance presentado de las metas y objetivos a nivel Fin, es del **0.00%** con respecto a la meta programada anual.

Durante este período, se reportan los siguientes avances en los componentes que integran este programa presupuestario:

Las rúbricas corresponden a los titulares de la Unidad de Asuntos Jurídicos y Dirección de Planeación y Normatividad Técnica

- **Componente 01:** se reporta un avance del **66.67%** con respecto a la meta programada. La entidad indica que “la meta anual programada para este indicador son 11 procesos administrativos, en este trimestre se realizaron 2 de los 3 procesos administrativos programados, no se logra la meta debido a que la actividad sesiones de coplademun no se realizaron por temas administrativos”.
- **Componente 02:** se reporta un avance del **133.31%** con respecto a la meta programada. La entidad justifica que “la meta anual para este indicador es de 81 proyectos (obras y acciones). Este segundo trimestre se presenta 60 proyectos (29 obras y 31 acciones) sobre los 45 programados para este trimestre, el aumento se debió a que el Comité de Planeación Municipal (COPLADEMUN) por motivo de solicitud de la ciudadanía aprobó más proyectos de los previsto con recursos del Fondo de Aportaciones para la Infraestructura Social Municipal (FAISMUN) Fondo de Aportaciones para el Fortalecimiento Municipal (FORTAMUN), Recurso Fiscal, Saneamiento Ambiental”.
- **Componente 03:** se reporta un avance del **100.00%** con respecto a la meta programada. La entidad señala que “este indicador tiene como meta anual 5 actividades a realizar. En este trimestre se realizó 1 de 1 actividad programada que es el monitoreo de los PPS obteniendo de esa manera el avance del 20%, por lo que se cumplió con la meta programada del segundo trimestre. Se obtiene un acumulado del 40% de la meta anual”.

PROGRAMA PRESUPUESTARIO:	PP18 - Solidaridad por una Cultura de la Paz y Legalidad										
NIVEL MIR CON RESUMEN NARRATIVO	NOMBRE DEL INDICADOR	SENTIDO DEL INDICADOR	FREC. DE MEDICIÓN	META ANUAL PROGR.	ACUM. SI/ NO	METAS-AVANACE				AVANCE DE LA META PROGRAMADA	
						PROGRAMADO Y REALIZADO EN EL PERIODO				TRIM	ANUAL
						1er TRIM	2do TRIM	3er TRIM	4to TRIM		
F.-Contribuir a garantizar la paz social y la seguridad personal y de la propiedad mediante acciones para disminuir los actos delictivos y faltas administrativas.	Tasa de incidencia delictiva por cada 100 habitantes (casos por cada 100 habitantes.	Descendente	Anual	33,300.00	No	0.00	0.00	-	-	0.00%	0.00%
						0.00	0.00	0.00	33,300.00		
P.-Los hombres y mujeres entre 18 y 60 años del Municipio de Solidaridad, disminuyen el daño social.	Porcentaje de la población de 18 años y 60 que cometieron infracciones por faltas administrativas en el Municipio de Solidaridad.	Descendente	Anual	2.90	No	0.00	0.00	-	-	0.00%	0.00%
						0.00	0.00	0.00	2.90		

Las rúbricas corresponden a los titulares de la Unidad de Asuntos Jurídicos y Dirección de Planeación y Normatividad Técnica

PROGRAMA PRESUPUESTARIO:		PP18 - Solidaridad por una Cultura de la Paz y Legalidad									
NIVEL MIR CON RESUMEN NARRATIVO	NOMBRE DEL INDICADOR	SENTIDO DEL INDICADOR	FREC. DE MEDICIÓN	META ANUAL PROGR.	ACUM. SI/ NO	METAS-AVANCE				AVANCE DE LA META PROGRAMADA	
						PROGRAMADO Y REALIZADO EN EL PERIODO				TRIM	ANUAL
						1er TRIM	2do TRIM	3er TRIM	4to TRIM		
C01.- Difusión de la justicia cívica y conductas antisociales realizado.	Promedio de actividades de difusión de la justicia cívica y conductas antisociales.	Ascendente	Trimestral	2.00	No	2.00	2.00	-	-	100.00%	100.00%
						2.00	2.00	2.00	2.00		
C02.-Actividad de impulso a los procesos de impartición de la justicia, de manera transparente realizadas	Promedio de actividades de impulso a los procesos de impartición de la justicia de manera transparente realizados.	Ascendente	Trimestral	6.00	No	6.00	6.00	-	-	100.00%	100.00%
						6.00	6.00	6.00	6.00		
C03.- Mediaciones concluidas.	Porcentaje de mediaciones concluidas.	Ascendente	Semestral	100.00	Si	0.00	77.44	-	-	129.06%	77.44%
						0.00	60.00	0.00	40.00		

Resumen de los avances en relación a las metas establecidas para el segundo trimestre:

En este Programa, el avance presentado de las metas y objetivos a nivel Fin, es del **0.00%** con respecto a la meta programada anual.

Durante este período, se reportan los siguientes avances en los componentes que integran este programa presupuestario:

- **Componente 01:** se reporta un avance del **100.00%** con respecto a la meta programada. La entidad indica que “la meta anual programada es un promedio de 2 actividades de difusión de la justicia cívica y conductas antisociales durante los 12 meses del año. para una adecuada difusión en el municipio de solidaridad durante este segundo trimestre que comprende de abril a junio, se realizaron las 2 actividades programadas por mes siendo un equivalente a 2 para este segundo trimestre, teniendo como resultado un cumplimiento del 2.67 actividades equivalente a 2 actividades realizadas durante este segundo trimestre. no se llegó a la meta establecida en esta ocasión por cuestión de agenda de las escuelas”.

- **Componente 02:** se reporta un avance del **100.00%** con respecto a la meta programada. La entidad señala que “la meta anual programada es un promedio de 18 actividades por trimestre siendo equivalente a 6 actividades por mes, estas actividades de impulso a los procesos de impartición de justicia de manera transparente se realizan durante los 12 meses que comprende el año, esto con la finalidad de tener un correcto registro, recepción y verificación del informe policial homologado. por lo que es importante mencionar que en este segundo trimestre se llevaron a cabo las 7 actividades por mes dando un total de 21 actividades en el trimestre, arrojando como resultado el 100% de cumplimiento en la meta establecida. se tuvo un excedente de un 4.16% equivalente a la actividad de asesorías que se brindaron por mes, debido al acercamiento de algunas personas que requerían orientación y asesorías”.
- **Componente 03:** se reporta un avance del **129.06%** con respecto a la meta programada. La entidad menciona que “la meta anual programada es del 100% que equivale a 195 mediaciones proyectadas a realizar, para este primer semestre se programaron 117 mediaciones que corresponde a un 60% de la meta anual y se realizaron 151 mediaciones, lo que representa para este primer semestre un cumplimiento del 77.44% siendo que se superó la meta programada, cabe mencionar que los resultados son derivados a los servicios que presta el personal mediador/facilitador neutral ayudando a los residentes del municipio de solidaridad, promoviendo la mediación como instrumento de justicia eficaz para la solución de sus conflictos, a través de la mediación y/o conciliación municipal, siendo muy importante la participación voluntaria de las y los ciudadanos que solicitan la prestación de este servicio y al seguimiento diario que se realiza de los expedientes de ingresos de queja el cual realiza el personal de la dirección del centro de mediación municipal, para llegar a una resolución de los conflictos de manera pronta y eficaz , realizando diligencias como; inspecciones, entrega de invitaciones, entre otras; con este seguimiento diario se ha notado una respuesta positiva y una demanda ascendente por parte de las y los ciudadanos que acuden a las audiencias de mediación por algún conflicto vecinal”.

Cabe aclarar que la justificación presentada, corresponde al primer trimestre

PROGRAMA PRESUPUESTARIO:		PP19 – Playa del Carmen Destino Principal									
NIVEL MIR CON RESUMEN NARRATIVO	NOMBRE DEL INDICADOR	SENTIDO DEL INDICADOR	FREC. DE MEDICIÓN	METAS-AVANCE							
				META ANUAL PROGR.	ACUM. SI/ NO	PROGRAMADO Y REALIZADO EN EL PERIODO				AVANCE DE LA META PROGRAMADA	
						1er TRIM	2do TRIM	3er TRIM	4to TRIM	TRIM	ANUAL
F.- Contribuir al adecuado desarrollo del sector turístico para que solidaridad se mantenga como un destino líder en materia de turismo sustentable a nivel mundial mediante el posicionamiento turístico de la marca Playa del Carmen.	Tasa de variación de llegadas de turistas a la entidad.	Ascendente	Anual	5.00	Si	0.00	0.00	-	-	0.00%	0.00%
						0.00	0.00	0.00	5.00		
P.- La marca Playa del Carmen tiene un posicionamiento turístico a nivel nacional e internacional.	Porcentaje de actividades para el posicionamiento de la marca Playa del Carmen realizadas satisfactoriamente	Ascendente	Anual	100.00	Si	0.00	0.00	-	-	0.00%	0.00%
						0.00	0.00	0.00	100.00		
C01.- Promoción turística realizada.	Porcentaje de actividades realizadas para la promoción turística.	Ascendente	Trimestral	100.00	Si	28.57	28.57	-	-	100.00%	57.14%
						28.57	28.57	14.29	28.57		
C02.- Centro de Atención y Protección al Turista (CAPTA) fortalecido.	Porcentaje de turistas atendidos en el Centro de Atención y Protección al Turista (CAPTA)	Ascendente	Trimestral	100.00	Si	32.14	18.74	-	-	81.98%	50.88%
						28.57	22.86	20.00	28.57		
C03.- Eventos turísticos para el aprovechamiento de la multiculturalidad del destino organizados.	Porcentaje de eventos organizados para la multiculturalidad del destino.	Ascendente	Trimestral	100.00	Si	33.33	16.67	-	-	100.00%	50.00%
						33.33	16.67	33.33	16.67		

Resumen de los avances en relación a las metas establecidas para el segundo trimestre:

En este Programa, el avance presentado de las metas y objetivos a nivel Fin, es del **0.00%** con respecto a la meta programada anual.

Durante este período, se reportan los siguientes avances en los componentes que integran este programa presupuestario:

- **Componente 01:** se reporta un avance del **100.00%** con respecto a la meta programada. La entidad indica que “la meta anual de este indicador es de 7

Las rúbricas corresponden a los titulares de la Unidad de Asuntos Jurídicos y Dirección de Planeación y Normatividad Técnica

actividades. Para este trimestre se programa realizar 2 actividades y se reporta el avance de 2 actividades, cumpliendo satisfactoriamente con lo programado”.

- **Componente 02:** se reporta un avance del **81.98%** con respecto a la meta programada. La entidad señala que “la meta anual de este indicador es de 3500 turistas atendidos, para este trimestre se programan atender a 800 turistas y se reporta un avance de 656 turistas. No se alcanzó la meta programada debido a que hubo un decremento en la llegada de turistas extranjeros por la temporalidad de las vacaciones”.
- **Componente 03:** se reporta un avance del **100.00%** con respecto a la meta programada. La entidad indica que “la meta anual para este indicador es de 6 eventos organizados, para este trimestre se programa realizar 1 evento y se reporta un cumplimiento de 1 evento, cumpliendo satisfactoriamente con lo programado debido a la participación activa del sector turístico y del interés de los turistas”.

PROGRAMA PRESUPUESTARIO:	PP20 – Infraestructura Públicas										
NIVEL MIR CON RESUMEN NARRATIVO	NOMBRE DEL INDICADOR	SENTIDO DEL INDICADOR	FREC. DE MEDICIÓN	META ANUAL PROGR.	ACUM. SI/ NO	METAS-AVANACE				AVANCE DE LA META PROGRAMADA	
						PROGRAMADO Y REALIZADO EN EL PERIODO				TRIM	ANUAL
						1er TRIM	2do TRIM	3er TRIM	4to TRIM		
F.- Contribuir a una moderna infraestructura en el Municipio, funcional que satisfice las necesidades de la población y de quienes lo visitan mediante una eficiente infraestructura.	Porcentaje de población de 18 años y más estatal que refirió, en relación con las calles y avenidas de su ciudad, que estas se encuentran en buen estado (libres de baches, coladeras hundidas o abiertas).	Ascendente	Bienal	22.00	Si	0.00	0.00	-	-	0.00%	0.00%
						0.00	0.00	0.00	22.00		
P.- Los habitantes del Municipio de Solidaridad reciben una eficiente infraestructura.	Porcentaje de obra pública entregada.	Ascendente	Anual	100.00	Si	0.00	0.00	-	-	0.00%	0.00%
						0.00	0.00	0.00	100.00		
C01.- Acciones para preservar en buenas condiciones la infraestructura urbana del Municipio de Solidaridad realizadas.	Porcentaje de acciones para preservar en buenas condiciones la infraestructura urbana realizadas.	Ascendente	Trimestral	100.00	Si	20.45	17.42	-	-	65.70%	37.87%
						20.45	26.52	26.52	26.52		

PROGRAMA PRESUPUESTARIO:		PP20 – Infraestructura Públicas									
NIVEL MIR CON RESUMEN NARRATIVO	NOMBRE DEL INDICADOR	SENTIDO DEL INDICADOR	FREC. DE MEDICIÓN	META ANUAL PROGR.	ACUM. SI/ NO	METAS-AVANCE					
						PROGRAMADO Y REALIZADO EN EL PERIODO				AVANCE DE LA META PROGRAMADA	
						1er TRIM	2do TRIM	3er TRIM	4to TRIM	TRIM	ANUAL
C02.-Ingresos por concepto de permisos, sanciones y derechos en materia de regulación normativa para la conservación de la vía pública recaudados.	Porcentaje de ingresos por regulación normativa para la conservación de la vía pública recaudado.	Ascendente	Trimestral	100.00	No	70.19	68.17	-	-	68.17%	138.36%
						100.00	100.00	100.00	100.00		
C03.-Obras públicas y servicios relacionados con las mismas contratados.	Porcentaje de obras públicas y servicios relacionados con las mismas contratados.	Ascendente	Trimestral	100.00	Si	0.00	28.00	-	-	140.00%	28.00%
						0.00	20.00	40.00	40.00		
C04.-Obra pública y servicios relacionados con las mismas en el Municipio de Solidaridad ejecutadas.	Porcentaje de obras públicas y servicios relacionados con la misma ejecutados.	Ascendente	Trimestral	100.00	Si	0.00	0.00	-	-	0.00%	0.00%
						0.00	20.00	40.00	40.00		
C05.-Acciones de control y seguimiento de la obra pública y servicios relacionados con las mismas realizadas.	Porcentaje de acciones realizadas de control y seguimiento.	Ascendente	Trimestral	100.00	Si	0.00	8.80	-	-	44.00%	8.80%
						0.00	20.00	40.00	40.00		

Resumen de los avances en relación a las metas establecidas para el segundo trimestre:

En este Programa, el avance presentado de las metas y objetivos a nivel Fin, es del **0.00%** con respecto a la meta programada anual.

Durante este período, se reportan los siguientes avances en los componentes que integran este programa presupuestario:

- **Componente 01:** se reporta un avance del **65.70%** con respecto a la meta programada. La entidad indica que “la meta anual programada para el 2024 de este indicador es realizar 264 acciones para preservar en buenas condiciones la infraestructura urbana que equivale al 100%. En este trimestre se programaron realizar 70 acciones equivalentes al 26.52%, de los cuales se realizaron 46 acciones para preservar en buenas condiciones la infraestructura urbana que

equivale al 17.42%; no se alcanza la meta programada en el trimestre, faltando el 9.10% de lo programado, debido a que los ciudadanos no ingresaron las solicitudes esperadas”.

- **Componente 02:** se reporta un avance del **68.17%** con respecto a la meta programada. La entidad señala que “la meta anual para el 2024 es del 100% que equivale a recaudar \$44,771,182.00. Para este trimestre la meta programada era de \$12,629,924.00, es decir, el 100% y se tuvieron ingresos por \$8,609,510.35, representando el 68.17% de lo programado en el trimestre, no se cumple con la meta trimestral faltando el 31.83% de la meta programada, debido a la baja recaudación por los citatorios entregados”.
- **Componente 03:** se reporta un avance del **140.00%** con respecto a la meta programada. La entidad comenta que “la meta anual programada para el 2024 es de 100% que equivalen a contratar 50 obras públicas y servicios relacionados con las mismas. Para este trimestre se programó contratar 10 obras públicas y servicios relacionados con las mismas que equivalen al 20%, en este trimestre se contrató 14 obras públicas y servicios relacionados con las mismas que equivalen al 28%, quedando arriba de la meta establecida en un 8%, debido a que se dio prioridad a la atención en la contratación de obras públicas de pavimentación, de construcción de pozos de absorción y de desazolves de pozos pluviales derivado de las condiciones climatológicas que se presentaron en este trimestre”.
- **Componente 04:** se reportan metas programadas, sin embargo, no se presentan avances. La entidad justifica que “la meta anual programada para el 2024 es del 100% que equivale a 50 ejecuciones de obras públicas y servicios relacionados con las mismas. Para este trimestre se programaron 10 obras públicas y servicios relacionados con las mismas ejecutados representando un 20% de avance, sin embargo, no se concluyen los trabajos por lo que las metas se realizaran para el siguiente trimestre, quedando con 0% de avance”.
- **Componente 05:** se reporta un avance del **44.00%** con respecto a la meta programada. La entidad indica que “la meta anual programada para este indicador es de 250 acciones de control y seguimiento. En este trimestre se tienen 50 acciones es decir el 20% programadas de los cuales se realizaron 22

representando el 8.80 % de avance; la meta no se cumplió, quedando 11.20% abajo de lo programado debido a que las fechas para el inicio de las obras se programaron en su mayoría para la primera semana de mayo del presente año, además que hubieron condiciones climáticas adversas que atrasaron los trabajos a los contratistas de obra, por lo que se tienen reprogramadas para el tercer trimestre las actividades que quedaron pendientes en este segundo trimestre”.

PROGRAMA PRESUPUESTARIO:	PP21 – Calidad en la prevención y control en la salud física, mental y social										
NIVEL MIR CON RESUMEN NARRATIVO	NOMBRE DEL INDICADOR	SENTIDO DEL INDICADOR	FREC. DE MEDICIÓN	META ANUAL PROGR.	ACUM. SI/ NO	METAS-AVANACE				AVANCE DE LA META PROGRAMADA	
						PROGRAMADO Y REALIZADO EN EL PERIODO				TRIM	ANUAL
						1er TRIM	2do TRIM	3er TRIM	4to TRIM		
F- Contribuir a mejorar la accesibilidad física, económica y optimizar la calidad de vida en el Municipio mediante estrategias de atención a la salud municipal	Porcentaje de población del Municipio de solidaridad con acceso a los servicios de salud	Ascendente	Anual	29.63	Si	0.00	0.00	-	-	0.00%	0.00%
						0.00	0.00	0.00	29.08		
P- Los habitantes del Municipio de Solidaridad reciben eficientes estrategias de atención del servicio de salud municipal.	Porcentaje de programas realizados en los centros de atención primaria y lugares de difícil acceso a la salud	Ascendente	Anual	100.00	Si	0.00	0.00	-	-	0.00%	0.00%
						0.00	0.00	0.00	100.00		
C01- Acciones para el mejoramiento de la salud realizadas	Porcentaje de acciones para el mejoramiento de la salud realizadas	Ascendente	Trimestral	100.00	No	100.00	100.00	-	-	100.00%	100.00%
						100.00	100.00	100.00	100.00		
C02- Servicios de medicina general, de especialidad y enfermería de primer nivel en los CAPS municipal realizados	Porcentaje de servicios en medicina general, especialidad y enfermería de primer nivel realizados en los CAPS municipal	Ascendente	Trimestral	100.00	No	100.00	100.00	-	-	100.00%	100.00%
						100.00	100.00	100.00	100.00		

Resumen de los avances en relación a las metas establecidas para el segundo trimestre:

En este Programa, el avance presentado de las metas y objetivos a nivel Fin, es del **0.00%** con respecto a la meta programada anual.

Durante este período, se reportan los siguientes avances en los componentes que integran este programa presupuestario:

Las rúbricas corresponden a los titulares de la Unidad de Asuntos Jurídicos y Dirección de Planeación y Normatividad Técnica

- **Componente 01:** se reporta un avance del **100.00%** con respecto a la meta programada. La entidad indica que “la meta anual programada para este indicador es del 100% equivalente a 88 acciones realizadas, en este segundo trimestre se realizaron 43 acciones, así logrando un 100 % por lo cual se cumple con la meta programada”.
- **Componente 02:** se reporta un avance del **100.00%** con respecto a la meta programada. La entidad señala que “la meta anual de 100% equivale a 270,937 servicios en medicina general otorgadas. En este segundo trimestre se otorgaron 55,956 de 55,956 servicios solicitados alcanzando la meta trimestral de 100% por lo que se llegó a la meta programada”.

PROGRAMA PRESUPUESTARIO:		PP28 – Obra Pública FAISMUN									
NIVEL MIR CON RESUMEN NARRATIVO	NOMBRE DEL INDICADOR	SENTIDO DEL INDICADOR	FREC. DE MEDICIÓN	METAS-AVANCE							
				META ANUAL PROGR.	ACUM. SI/ NO	PROGRAMADO Y REALIZADO EN EL PERIODO				AVANCE DE LA META PROGRAMADA	
						1er TRIM	2do TRIM	3er TRIM	4to TRIM	TRIM	ANUAL
F.- Contribuir a incrementar la infraestructura del Municipio sostenible, inclusiva, moderna y funcional, que priorice las necesidades de la población en rezago social y pobreza extrema mediante una infraestructura social básica.	Porcentaje de población de 18 años y más estatal que refirió, en relación con las calles y avenidas de su ciudad, que estas se encuentran en buen estado.	Ascendente	Bienal	25.10	Si	0.00	0.00	-	-	0.00%	0.00%
						0.00	0.00	0.00	25.10		
P.- La población en condiciones de alto y muy alto rezago social y en condiciones de pobreza extrema del Municipio de Solidaridad presentan una disminución en las necesidades de infraestructura social básica.	Porcentaje de obras públicas en el Municipio de Solidaridad ejecutados con recurso FAISMUN.	Ascendente	Anual	100.00	Si	0.00	0.00	-	-	0.00%	0.00%
						0.00	0.00	0.00	100.00		
C01.- Obras de infraestructura de urbanización vial ejecutada.	Porcentaje de obras públicas de urbanización vial ejecutadas.	Ascendente	Trimestral	100.00	Si	0.00	0.00	-	-	0.00%	0.00%
						0.00	66.67	33.33	0.00		
C02.- Infraestructura de urbanización peatonal ejecutada.	Porcentaje obras públicas de urbanización peatonal ejecutadas.	Ascendente	Trimestral	100.00	Si	0.00	0.00	-	-	0.00%	0.00%
						0.00	0.00	100.00	0.00		
C03.- Infraestructura de alumbrado público ejecutada.	Porcentaje de obras públicas de alumbrado público ejecutadas.	Ascendente	Trimestral	100.00	Si	0.00	0.00	-	-	0.00%	0.00%
						0.00	0.00	100.00	0.00		

Las rúbricas corresponden a los titulares de la Unidad de Asuntos Jurídicos y Dirección de Planeación y Normatividad Técnica

PROGRAMA PRESUPUESTARIO:		PP28 – Obra Pública FAISMUN									
NIVEL MIR CON RESUMEN NARRATIVO	NOMBRE DEL INDICADOR	SENTIDO DEL INDICADOR	FREC. DE MEDICIÓN	META ANUAL PROGR.	ACUM. SI/ NO	METAS-AVANACE				AVANCE DE LA META PROGRAMADA	
						PROGRAMADO Y REALIZADO EN EL PERIODO				TRIM	ANUAL
						1er TRIM	2do TRIM	3er TRIM	4to TRIM		
C04.- Infraestructura de pozos de absorción ejecutada.	Porcentaje de obras públicas para pozos de absorción ejecutadas.	Ascendente	Trimestral	100.00	Si	0.00	0.00	-	-	0.00%	0.00%
						0.00	0.00	100.00	0.00		
C05.- Infraestructura de espacios públicos para esparcimiento y atención de población vulnerable ejecutadas.	Porcentaje de obras de espacios públicos ejecutadas.	Ascendente	Trimestral	100.00	Si	0.00	0.00	-	-	0.00%	0.00%
						0.00	75.00	25.00	0.00		
C06.- Espacios de calidad en las viviendas ejecutadas.	Porcentaje de obra pública en viviendas ejecutadas.	Ascendente	Trimestral	100.00	Si	0.00	0.00	-	-	0.00%	0.00%
						0.00	0.00	100.00	0.00		
C07.- Infraestructura básica de salud ejecutada.	Porcentaje de obras en centros de salud ejecutada.	Ascendente	Trimestral	100.00	Si	0.00	0.00	-	-	0.00	0.00
						0.00	0.00	100.00	0.00		
C08.- Infraestructura básica del sector educativo ejecutadas.	Porcentaje de obras en escuelas de nivel básico ejecutada.	Ascendente	Trimestral	100.00	Si	0.00	0.00	-	-	0.00%	0.00%
						0.00	50.00	50.00	0.00		

Resumen de los avances en relación a las metas establecidas para el segundo trimestre:

En este Programa, el avance presentado de las metas y objetivos a nivel Fin, es del **0.00%** con respecto a la meta programada anual.

Durante este período, se reportan los siguientes avances en los componentes que integran este programa presupuestario:

- **Componente 01:** se reportan metas programadas, sin embargo, no se presentan avances. La entidad justifica que “la meta anual programada para este indicador equivale a 3 obras de urbanización. En este trimestre se realizaron 0 de 2 que se tenían programadas. Se presenta en ceros, debido a que los proyectos aún se encuentran en proceso de ejecución por parte de Subsecretaría de Infraestructura y Obras Públicas”.

- **Componentes 02, 03 y 04:** no se reportan metas programadas para este trimestre.
- **Componente 05:** se reportan metas programadas, sin embargo, no se presentan avances. La entidad justifica que “la meta anual para este indicador es la ejecución de 4 proyectos en edificios públicos y parques. En este trimestre se ejecutaron 0 de 3 espacios públicos programados. Se presenta en ceros, debido a que los proyectos aún se encuentran en proceso de ejecución por parte de Subsecretaría de Infraestructura y Obras Públicas”.
- **Componentes 06 y 07:** no se reportan metas programadas para este trimestre.
- **Componente 08:** se reportan metas programadas, sin embargo, no se presentan avances. La entidad justifica que “la meta anual para este indicador es de 2 proyectos en escuelas de nivel básico. En este trimestre se edificó 0 de 1 obra nivel básico programada. Se presenta en ceros, debido a que los proyectos aún se encuentran en proceso”.

PROGRAMA PRESUPUESTARIO:		PP29 – Obra Pública FORTAMUN									
NIVEL MIR CON RESUMEN NARRATIVO	NOMBRE DEL INDICADOR	SENTIDO DEL INDICADOR	FREC. DE MEDICIÓN	META ANUAL PROGR.	ACUM. SI/ NO	METAS-AVANCE				AVANCE DE LA META PROGRAMADA	
						PROGRAMADO Y REALIZADO EN EL PERIODO				TRIM	ANUAL
						1er TRIM	2do TRIM	3er TRIM	4to TRIM		
F.- Contribuir al incremento de la infraestructura del Municipio sostenible, inclusiva, moderna y funcional, que priorice las necesidades de la población en rezago social y pobreza mediante una infraestructura de urbanización.	Porcentaje de población de 18 años y más estatal que refirió, en relación con las calles y avenidas de su ciudad, que estas se encuentran en buen estado.	Ascendente	Bienal	25.10	Si	0.00	0.00	-	-	0.00%	0.00%
						0.00	0.00	0.00	25.10		
P.- La población en condiciones de rezago social y en condiciones de pobreza del Municipio de Solidaridad presentan una disminución en las necesidades de infraestructura de urbanización.	Porcentaje de obras públicas en el Municipio de Solidaridad con recursos FORTAMUN ejecutados.	Ascendente	Anual	100.00	Si	0.00	0.00	-	-	0.00%	0.00%
						0.00	0.00	0.00	100.00		
C01.- Infraestructura de espacios públicos para esparcimiento realizado.	Porcentaje de obras públicas para esparcimiento ejecutadas.	Ascendente	Trimestral	100.00	Si	0.00	14.29	-	-	25.00%	14.29%
						0.00	57.14	42.86	0.00		
C02.- Infraestructura de urbanización vial realizada	Porcentaje de obras de urbanización vial realizadas.	Ascendente	Trimestral	100.00	Si	0.00	25.00	-	-	50.00%	25.00%
						0.00	50.00	50.00	0.00		

Las rúbricas corresponden a los titulares de la Unidad de Asuntos Jurídicos y Dirección de Planeación y Normatividad Técnica

PROGRAMA PRESUPUESTARIO:		PP29 – Obra Pública FORTAMUN									
NIVEL MIR CON RESUMEN NARRATIVO	NOMBRE DEL INDICADOR	SENTIDO DEL INDICADOR	FREC. DE MEDICIÓN	META ANUAL PROGR.	ACUM. SI/ NO	METAS-AVANCE				AVANCE DE LA META PROGRAMADA	
						PROGRAMADO Y REALIZADO EN EL PERÍODO				TRIM	ANUAL
						1er TRIM	2do TRIM	3er TRIM	4to TRIM		
C03.- Infraestructura vial no motorizada realizada.	Porcentaje obras públicas de infraestructura vial no motorizada ejecutadas.	Ascendente	Trimestral	100.00	Si	0.00	0.00	-	-	0.00%	0.00%
						0.00	0.00	100.00	0.00		
C04.- Infraestructura de urbanización peatonal realizada.	Porcentaje de obras públicas de urbanización peatonal realizadas.	Ascendente	Trimestral	100.00	Si	0.00	0.00	-	-	0.00%	0.00%
						0.00	50.00	50.00	0.00		
C05.- Infraestructura de pozos de absorción para drenaje pluvial realizada.	Porcentaje de obras de drenaje pluvial ejecutado.	Ascendente	Trimestral	100.00	Si	0.00	0.00	-	-	0.00%	0.00%
						0.00	0.00	100.00	0.00		
C06.- Obras públicas de Alumbrado público en el Municipio de Solidaridad realizadas	Porcentaje de obras de alumbrado público ejecutadas.	Ascendente	Trimestral	100.00	Si	0.00	0.00	-	-	0.00%	0.00%
						0.00	0.00	100.00	0.00		

Resumen de los avances en relación a las metas establecidas para el segundo trimestre:

En este Programa, el avance presentado de las metas y objetivos a nivel Fin, es del **0.00%** con respecto a la meta programada anual.

Durante este período, se reportan los siguientes avances en los componentes que integran este programa presupuestario:

- **Componente 01:** se reporta un avance del **25.00%** con respecto a la meta programada. La entidad señala que “este trimestre se presentó 1 de 4 proyectos de obras públicas para el esparcimiento, la disminución es debido a que los 8 proyectos aprobados por el Comité de Planeación Municipal (COPLADEMUN) el trimestre pasado, 7 proyectos aún se encuentra en proceso de ejecución por parte de Subsecretaría de Infraestructura y Obras Públicas y las metas se reportan en el siguiente trimestre una vez que la obra se encuentre finalizada en su totalidad”.

- **Componente 02:** se reporta un avance del **50.00%** con respecto a la meta programada. La entidad señala que “este segundo trimestre se presenta 1 de 2 obras de urbanización programadas, la disminución es debido a que los proyectos aprobados por el Comité de Planeación Municipal (COPLADEMUN) aún se encuentra en proceso de ejecución por parte de Subsecretaría de Infraestructura y Obras Públicas y las metas se reportan en el siguiente trimestre una vez que la obra se encuentre finalizada en su totalidad”.
- **Componente 03:** no reporta metas programadas para este trimestre.
- **Componente 04:** se reportan metas programadas, sin embargo, no se presentan avances. La entidad justifica que “este segundo trimestre se presenta en 0 de 1 proyecto programado para este trimestre, la disminución es debido a que los proyectos aprobados por el Comité de Planeación Municipal (COPLADEMUN) aún se encuentra en proceso de ejecución por parte de Subsecretaría de Infraestructura y Obras Públicas y las metas se reportan en el siguiente trimestre una vez que la obra se encuentre finalizada en su totalidad”.
- **Componentes 05 y 06:** no se reportan metas programadas para este trimestre.

PROGRAMA PRESUPUESTARIO:		PP30 – Incentivos derivados de Colaboración Fiscal									
NIVEL MIR CON RESUMEN NARRATIVO	NOMBRE DEL INDICADOR	SENTIDO DEL INDICADOR	FREC. DE MEDICIÓN	META ANUAL PROGR.	ACUM. SI/ NO	METAS-AVANACE				AVANCE DE LA META PROGRAMADA	
						PROGRAMADO Y REALIZADO EN EL PERIODO				TRIM	ANUAL
						1er TRIM	2do TRIM	3er TRIM	4to TRIM		
F.- Contribuir con un Municipio competitivo y con finanzas públicas saludables mediante la aplicación correcta de sus recursos financieros.	Variación porcentual del índice de gobiernos eficientes y eficaces a nivel estatal.	Ascendente	Anual	20.00	Si	0.00	0.00	-	-	0.00%	0.00%
						0.00	0.00	0.00	20.00		
P.- El Gobierno del Municipio de Solidaridad aplica adecuadamente el recurso de los incentivos federales.	Porcentaje de recurso "incentivos derivado de la colaboración fiscal" aplicado.	Ascendente	Anual	100.00	Si	0.00	0.00	-	-	0.00%	0.00%
						0.00	0.00	0.00	100.00		
C01.- Incentivos federales a Unidades Administrativas asignados.	Porcentaje de Unidades Administrativas con presupuesto asignado.	Ascendente	Trimestral	100.00	Si	0.00	0.00	-	-	0.00%	0.00%
						0.00	20.00	40.00	40.00		

Resumen de los avances en relación a las metas establecidas para el segundo trimestre:

En este Programa, el avance presentado de las metas y objetivos a nivel Fin, es del **0.00%** con respecto a la meta programada anual.

Durante este período, el único componente que integra este programa presupuestario reporta metas programadas, sin embargo, no se presenta avances. La entidad justifica que “la meta anual programada es de 5 unidades administrativas con presupuesto, en este trimestre se programa 1 y se realiza cero, no se logra la meta programada ya que no se recibió ningún oficio de suficiencia presupuestal por parte de alguna unidad administrativa para el uso del recurso de incentivos derivados de la colaboración fiscal”.

PROGRAMA PRESUPUESTARIO:		PP31 – Acciones FORTAMUN									
NIVEL MIR CON RESUMEN NARRATIVO	NOMBRE DEL INDICADOR	SENTIDO DEL INDICADOR	FREC. DE MEDICIÓN	METAS-AVANCE							
				META ANUAL PROGR.	ACUM. SI/ NO	PROGRAMADO Y REALIZADO EN EL PERIODO				AVANCE DE LA META PROGRAMADA	
						1er TRIM	2do TRIM	3er TRIM	4to TRIM	TRIM	ANUAL
F.- Contribuir disminuir las malas prácticas de gobierno, que cuenten transparencia en las normas de procedimientos para la asignación de recursos y financiamiento disminuyendo los actos de corrupción mediante una eficacia en la implementación de las acciones de las Dependencias.	Tasa de Variación sobre la prevalencia de corrupción al realizar un trámite personal por cada cien mil habitantes a nivel estatal.	Descendente	Bienal	9.00	Si	0.00	0.00	-	-	0.00%	0.00%
						0.00	0.00	0.00	9.00		
P.- Las Dependencias de la Administración Pública Municipal presentan una eficacia en la implementación de sus acciones en beneficio de la población.	Porcentaje de acciones sociales con recursos FORTAMUN en el Municipio de Solidaridad ejecutados.	Ascendente	Anual	100.00	Si	0.00	0.00	-	-	0.00%	0.00%
						0.00	0.00	0.00	100.00		
C01.- Dependencias y Entidades municipales equipadas.	Porcentaje Dependencias y Entidades municipales equipadas con recursos FORTAMUN.	Ascendente	Trimestral	100.00	Si	0.00	0.00	-	-	0.00%	0.00%
						0.00	0.00	0.00	100.00		
C02.- Dependencias y Entidades municipales con vehículos arrendados.	Porcentaje Dependencias y Entidades con vehículos arrendados con recursos FORTAMUN.	Ascendente	Trimestral	100.00	Si	100.00	0.00	-	-	0.00%	100.00%
						100.00	0.00	0.00	0.00		

Las rúbricas corresponden a los titulares de la Unidad de Asuntos Jurídicos y Dirección de Planeación y Normatividad Técnica

PROGRAMA PRESUPUESTARIO:		PP31 – Acciones FORTAMUN									
NIVEL MIR CON RESUMEN NARRATIVO	NOMBRE DEL INDICADOR	SENTIDO DEL INDICADOR	FREC. DE MEDICIÓN	METAS-AVANACE							
				META ANUAL PROGR.	ACUM. SI/ NO	PROGRAMADO Y REALIZADO EN EL PERIODO				AVANCE DE LA META PROGRAMADA	
						1er TRIM	2do TRIM	3er TRIM	4to TRIM	TRIM	ANUAL
C03.- Monto de la Deuda Pública pagado.	Porcentaje del monto de los pagos para la deuda pública pagado con recursos FORTAMUN.	Ascendente	Trimestral	100.00	Si	0.00	0.00	-	-	0.00%	0.00%
						0.00	100.00	0.00	0.00		

Resumen de los avances en relación a las metas establecidas para el segundo trimestre:

En este Programa, el avance presentado de las metas y objetivos a nivel Fin, es del **0.00%** con respecto a la meta programada anual.

Durante este período, se reportan los siguientes avances en los componentes que integran este acto programa presupuestario:

- **Componentes 01 y 02:** no reportan metas programadas para este trimestre.
- **Componente 03:** se reporta metas programadas, sin embargo, no se presentan avances. La entidad justifica que “la meta anual para este indicador es el monto de \$28,960,359.28 que corresponde a 1 pago a la deuda pública. En este trimestre se presenta en ceros, debido a Comité de Planeación Municipal (COPLADEMUN) aun no aprueba proyectos de esta naturaleza”.

PROGRAMA PRESUPUESTARIO:		PP32 – Acciones FAISMUN									
NIVEL MIR CON RESUMEN NARRATIVO	NOMBRE DEL INDICADOR	SENTIDO DEL INDICADOR	FREC. DE MEDICIÓN	METAS-AVANACE							
				META ANUAL PROGR.	ACUM. SI/ NO	PROGRAMADO Y REALIZADO EN EL PERIODO				AVANCE DE LA META PROGRAMADA	
						1er TRIM	2do TRIM	3er TRIM	4to TRIM	TRIM	ANUAL
F.- Contribuir a disminuir las malas prácticas de gobierno, con transparencia en las normas de procedimientos para la asignación de recursos y financiamiento disminuyendo los actos de corrupción mediante un eficaz equipamiento para dar seguimiento a los trámites administrativos y proyectos de inversión.	Tasa de Variación sobre la prevalencia de corrupción al realizar un trámite personal por cada cien mil habitantes a nivel estatal.	Descendente	Bienal	9.00	Si	0.00	0.00	-	-	0.00%	0.00%
						0.00	0.00	0.00	9.00		

Las rúbricas corresponden a los titulares de la Unidad de Asuntos Jurídicos y Dirección de Planeación y Normatividad Técnica

PROGRAMA PRESUPUESTARIO:		PP32 – Acciones FAISMUN									
NIVEL MIR CON RESUMEN NARRATIVO	NOMBRE DEL INDICADOR	SENTIDO DEL INDICADOR	FREC. DE MEDICIÓN	META ANUAL PROGR.	ACUM. SI/ NO	METAS-AVANACE				AVANCE DE LA META PROGRAMADA	
						PROGRAMADO Y REALIZADO EN EL PERIODO				TRIM	ANUAL
						1er TRIM	2do TRIM	3er TRIM	4to TRIM		
P.- Las Dependencias de la Administración Pública Municipal de Solidaridad presentan un eficaz equipamiento para dar seguimiento a los trámites administrativos y proyectos de inversión.	Porcentaje de dependencias de la Administración Pública Municipal beneficiadas con las acciones del recurso FAISMUN.	Ascendente	Anual	100.00	Si	0.00	0.00	-	-	0.00%	0.00%
						0.00	0.00	0.00	100.00		
C01.- Equipamiento a las dependencias de la administración pública municipal entregados.	Porcentaje de equipos de cómputo y mobiliario de oficina ejecutados.	Ascendente	Trimestral	100.00	Si	0.00	0.00	-	-	0.00%	0.00%
						0.00	100.00	0.00	0.00		
C02.- Obras y acciones provenientes de recurso FAISMUN supervisadas.	Porcentaje de obras y acciones supervisadas.	Ascendente	Trimestral	100.00	Si	0.00	91.67	-	-	183.34%	91.67%
						0.00	50.00	50.00	0.00		

Resumen de los avances en relación a las metas establecidas para el segundo trimestre:

En este Programa, el avance presentado de las metas y objetivos a nivel Fin, es del **0.00%** con respecto a la meta programada anual.

Durante este período, se reportan los siguientes avances en los componentes que integran este programa presupuestario:

- **Componente 01:** se reportan metas programadas, sin embargo, no se presentan avances. La entidad justifica que “la meta anual para este indicador es de 38 equipos de cómputo y mobiliario de oficina. En este trimestre se realizaron 0 de 38 equipos y mobiliario de oficina programados. Se presenta en ceros, debido a que los proyectos aún se encuentran en proceso de revisión de parte de la Secretaría de Bienestar. Dirección de Matriz de Inversión para el Desarrollo Social”.
- **Componente 02:** se reporta un avance del **183.34%** con respecto a la meta programada. La entidad justifica que “la meta anual para este indicador es de 12

proyectos (obras y acciones). En este trimestre se validaron 11 proyectos (2 acciones y 9 obras) de 6 proyectos programadas en este trimestre con recursos del Fondo de Aportaciones para la Infraestructura Social Municipal (FAISMUN), el aumento se debió a que el Comité de Planeación Municipal (COPLADEMUN) aprobó más obras de las programadas, orientados a pavimentación, pozos de absorción y parques por solicitudes ciudadanas”.

PROGRAMA PRESUPUESTARIO:		PP33 – Obra Pública RF									
NIVEL MIR CON RESUMEN NARRATIVO	NOMBRE DEL INDICADOR	SENTIDO DEL INDICADOR	FREC. DE MEDICIÓN	META ANUAL PROGR.	ACUM. SI/ NO	METAS-AVANCE				AVANCE DE LA META PROGRAMADA	
						PROGRAMADO Y REALIZADO EN EL PERIODO				TRIM	ANUAL
						1er TRIM	2do TRIM	3er TRIM	4to TRIM		
F.- Contribuir a incrementar la infraestructura del Municipio sostenible, inclusiva, moderna y funcional, que priorice las necesidades de la población en rezago social y pobreza mediante suficiente infraestructura de urbanización.	Porcentaje de población de 18 años y más estatal que refirió, en relación con las calles y avenidas de su ciudad, que estas se encuentran en buen estado.	Ascendente	Bienal	25.10	Si	0.00	0.00	-	-	0.00%	0.00%
						0.00	0.00	0.00	25.10		
P.- La población en condiciones de rezago social del Municipio de Solidaridad presentan una disminución en las necesidades de infraestructura de urbanización.	Porcentaje de obras públicas ejecutadas con recursos propios.	Ascendente	Anual	100.00	Si	0.00	0.00	-	-	0.00%	0.00%
						0.00	0.00	0.00	100.00		
C01.- Obra para espacios públicos en el Municipio de Solidaridad ejecutadas.	Porcentaje de obras públicas de espacios públicos con recursos fiscales ejecutadas.	Ascendente	Trimestral	100.00	Si	0.00	0.00	-	-	0.00%	0.00%
						0.00	0.00	100.00	0.00		
C02.- Infraestructura de urbanización de vial implementadas.	Porcentaje de obras de urbanización vial con recursos fiscal implementadas.	Ascendente	Trimestral	100.00	Si	0.00	0.00	-	-	0.00%	0.00%
						0.00	0.00	100.00	0.00		
C03.- Movilidad de ciclistas mejorada.	Porcentaje obras públicas de ciclovías ejecutadas.	Ascendente	Trimestral	100.00	Si	0.00	0.00	-	-	0.00%	0.00%
						0.00	0.00	100.00	0.00		
C04.- Obras Públicas de movilidad Peatonal ejecutadas.	Porcentaje obras públicas de movilidad peatonal ejecutada.	Ascendente	Trimestral	100.00	Si	0.00	0.00	-	-	0.00%	0.00%
						0.00	50.00	50.00	0.00		

Las rúbricas corresponden a los titulares de la Unidad de Asuntos Jurídicos y Dirección de Planeación y Normatividad Técnica

PROGRAMA PRESUPUESTARIO:		PP33 – Obra Pública RF									
NIVEL MIR CON RESUMEN NARRATIVO	NOMBRE DEL INDICADOR	SENTIDO DEL INDICADOR	FREC. DE MEDICIÓN	META ANUAL PROGR.	ACUM. SI/ NO	METAS-AVANCE				AVANCE DE LA META PROGRAMADA	
						PROGRAMADO Y REALIZADO EN EL PERIODO				TRIM	ANUAL
						1er TRIM	2do TRIM	3er TRIM	4to TRIM		
C05.- Red de drenaje pluvial construida.	Porcentaje de obras públicas para la red de drenaje pluvial construida.	Ascendente	Trimestral	100.00	Si	0.00	0.00	-	-	0.00%	0.00%
						0.00	0.00	100.00	0.00		
C06.- Red de Alumbrado público ampliado.	Porcentaje de obras públicas para la red de alumbrado público realizadas.	Ascendente	Trimestral	100.00	Si	0.00	0.00	-	-	0.00%	0.00%
						0.00	0.00	100.00	0.00		

Resumen de los avances en relación a las metas establecidas para el segundo trimestre:

En este Programa, el avance presentado de las metas y objetivos a nivel Fin, es del **0.00%** con respecto a la meta programada anual.

Durante este período, se reportan los siguientes avances en los componentes que integran este programa presupuestario:

- **Componentes 01, 02 y 03:** no se reportan metas programadas para este trimestre.
- **Componente 04:** se reportan metas programadas, sin embargo, no se presentan avances. La entidad justifica que “la meta anual para este indicador es la ejecución de 2 proyecto de obras públicas peatonal. En este trimestre se realizaron 0 de 1 una obra pública programada. Se presenta en ceros, debido a comité de planeación municipal (COPLADEMUN) aun no aprueba proyectos de esta naturaleza”.
- **Componentes 05 y 06:** no se reportan metas programadas para este trimestre.

PROGRAMA PRESUPUESTARIO:	PP34 – Medio Ambiente Sustentable, Cambio Climático y Conservación de la Zona Federal Marítimo Terrestre										
NIVEL MIR CON RESUMEN NARRATIVO	NOMBRE DEL INDICADOR	SENTIDO DEL INDICADOR	FREC. DE MEDICIÓN	META ANUAL PROGR.	ACUM. SI/ NO	METAS-AVANCE				AVANCE DE LA META PROGRAMADA	
						PROGRAMADO Y REALIZADO EN EL PERIODO				TRIM	ANUAL
						1er TRIM	2do TRIM	3er TRIM	4to TRIM		
F-Contribuir a preservar el patrimonio ambiental del Municipio, para que continúe contando con un entorno natural privilegiado y sustentable, mediante una eficiente aplicación de políticas públicas ambientales.	Posición de Manejo Sustentable del Medio Ambiente.	Descendente	Anual	20.00	Si	0.00	0.00	-	-	0.00%	0.00%
						0.00	0.00	0.00	20.00		
P- El Municipio de solidaridad presenta una eficiente aplicación de políticas públicas ambientales para sus ecosistemas y habitantes.	Porcentaje de cumplimiento de proyectos aplicados en el cuidado del medio ambiente y ecosistemas del Municipio de Solidaridad.	Ascendente	Anual	100.00	Si	0.00	0.00	-	-	0.00%	0.00%
						0.00	0.00	0.00	100.00		
C01.- Mecanismos del despacho de La Secretaría de Medio Ambiente Sustentable y Cambio Climático supervisadas.	Porcentaje de mecanismos del despacho de la Secretaría de Medio Ambiente Sustentable y Cambio Climático supervisados.	Ascendente	Trimestral	100.00	Si	25.00	25.00	-	-	100.00%	50.00%
						25.00	25.00	25.00	25.00		
C02.- Gestiones ambientales y de cambio climático realizadas.	Porcentaje de gestiones ambientales y de cambio climático realizadas.	Ascendente	Trimestral	100.00	Si	30.21	30.21	-	-	120.84%	60.42%
						25.00	25.00	25.00	25.00		
C03.- Acciones de normatividad y evaluación de impacto ambiental atendidas.	Porcentaje de acciones de normatividad y evaluación de impacto ambiental atendidas.	Ascendente	Trimestral	100.00	No	100.00	100.00	-	-	100.00%	100.00%
						100.00	100.00	100.00	100.00		
C04.- Actividades de la Zona Federal Marítimo Terrestre supervisadas.	Porcentaje de actividades de la ZOFEMAT supervisadas.	Ascendente	Trimestral	100.00	Si	25.00	25.00	-	-	100.00%	50.00%
						25.00	25.00	25.00	25.00		

Resumen de los avances en relación a las metas establecidas para el segundo trimestre:

En este Programa, el avance presentado de las metas y objetivos a nivel Fin, es del **0.00%** con respecto a la meta programada anual.

Durante este período, se reportan los siguientes avances en los componentes que integran este programa presupuestario:

Las rúbricas corresponden a los titulares de la Unidad de Asuntos Jurídicos y Dirección de Planeación y Normatividad Técnica

- **Componente 01:** se reporta un avance del **100.00%** con respecto a la meta programada. La entidad señala que “este indicador tiene como meta anual del 100% equivalente a 36 mecanismos supervisados. En este segundo trimestre se supervisaron 9 mecanismos de los 9 programados. Se obtuvo un avance del 25% cumpliendo con la meta trimestral”.
- **Componente 02:** se reporta un avance del **120.84%** con respecto a la meta programada. La entidad señala que “este indicador tiene como meta anual del 100% equivalente a 96 gestiones realizadas. En este segundo trimestre se realizaron 29 gestiones de las 24 programados. Se obtuvo un avance del 30.21% se supera la meta trimestral. Lo anterior derivado de la solicitud para la realización de gestiones adicionales por parte de la ciudadanía”.
- **Componente 03:** se reporta un avance del **100.00%** con respecto a la meta programada. La entidad señala que “este indicador tiene como meta anual del 100% equivalente a 3 acciones realizadas. En este segundo trimestre se realizaron 3 acciones de las 3 programados. Se obtuvo un avance del 100% cumpliendo con la meta trimestral”.
- **Componente 04:** se reporta un avance del **100.00%** con respecto a la meta programada. La entidad señala que “este indicador tiene como meta anual del 100% equivalente a 8 actividades supervisadas. En este segundo trimestre se supervisaron 2 actividades de las 2 programados. Se obtuvo un avance del 25% cumpliendo con la meta trimestral”.

Cabe señalar, que el análisis realizado a la información programática que presentó la Entidad, se efectuó a los indicadores del nivel Fin, Propósito y Componente.

## CONCLUSIONES:

La información presentada por el **Ayuntamiento del municipio de Solidaridad**, refleja el avance financiero y cumplimiento de los programas con base en indicadores al 30 de junio de 2024. En cada uno de los apartados se emite el resultado del análisis que este Órgano Fiscalizador realiza en función a la información proporcionada.

Es importante aclarar, que los análisis realizados no constituyen una auditoría basada en los procesos sistemáticos que la caracterizan en cuanto a la planeación y la evaluación del control interno y de riesgos. La responsabilidad de la ASEQROO consistió en analizar la información presentada por la entidad fiscalizable e informar de los resultados a la Legislatura del Estado a través de la Comisión de Hacienda, Presupuesto y Cuenta, en los términos del artículo 14 de la Ley de Fiscalización y Rendición de Cuentas del Estado de Quintana Roo; reservando la opinión en este momento en cuanto a la razonabilidad de las cifras presentadas.

---

**M. EN AUD. MANUEL PALACIOS HERRERA**  
**Auditor Superior del Estado de Quintana Roo**